

DEGUST - Módulo de Treinamento Rápido

Preparamos um GUIA PRÁTICO para você utilizar como **ferramenta de treinamento operacional** em sua loja. Seja para **treinar novos funcionários** ou manter os mais experientes atualizados, faça uso constante deste recurso para **entender os processos** do DEGUST e deixar sua equipe preparada e eficiente.



- OPERAÇÕES NO FRENTE DE CAIXA:
 - Abertura de Caixa.
 - Redução e Fechamento de Caixa.
 - Criar novo usuário no PDV.
 - Arquivos de Movimento - Exportando ao DEGUST Web.
 - Transmitir Notas (NFC-e).
 - Realizar download dos arquivos XML.
- OPERAÇÕES NA RETAGUARDA WEB:
 - Nota Fiscal de Entrada.
 - Lançamento de Despesas.
 - Contagem Mensal de Estoque.
 - Configuração de Receita.
 - Importação de Nota Fiscal por Arquivo XML.

FRENTE DE CAIXA - PDV

TREINAMENTO ESSENCIAL PARA: **OPERADORES DE CAIXA**



ABRIR O CAIXA

Aprenda como realizar a abertura de caixa no DEGUST. Saiba como abrir o movimento no PDV, inserir valor de troco inicial e outras ações.

Assista [AQUI](#).

- Material disponível em: Texto e Vídeo |



REDUZIR / FECHAR O CAIXA

Saiba como realizar Redução e o processo correto de Fechamento de Caixa para evitar divergências ou problemas.

Assista [AQUI](#).



- Material disponível em: Texto e Vídeo |



REALIZAR SANGRIA

Saiba como realizar corretamente o procedimento para retirar do caixa excesso de dinheiro ou remover notas de alto valor.

Assista [AQUI](#).



- Material disponível em: Texto e Vídeo |  



REALIZAR SUPRIMENTO

Saiba como proceder para inserir no caixa dinheiro para troco ou incluir um valor de troco de abertura caso tenha esquecido ao abrir o caixa.

Assista [AQUI](#).



- Material disponível em: Texto e Vídeo |  



ABRIR O DEGUST COM A LOJA SEM INTERNET

Saiba como gerar a 'senha de emergência' para abrir o caixa quando a loja estiver sem internet.

Assista [AQUI](#).



- Material disponível em: Texto e Vídeo |  



ATUALIZAR CARDÁPIO NO DEGUST

Veja como atualizar o cardápio no DEGUST e saiba como baixar novos produtos e novas promoções diretamente no PDV.

Assista [AQUI](#).

- Material disponível em: Texto e Vídeo |  



TREINAMENTO ESSENCIAL PARA: GERENTES & ADMINISTRADORES



CADASTRAR NOVOS FUNCIONÁRIOS

Saiba como registrar novos funcionários no sistema de forma simples e descomplicada.

Assista [AQUI](#).



- Material disponível em: Texto e Vídeo |  



EXPORTAR ARQUIVOS DE MOVIMENTO

Saiba como reexportar os arquivos de movimento quando estes não forem importados pelo DEGUST Web.

Assista [AQUI](#).



- Material disponível em: Texto e Vídeo |  



RETRANSMITIR CUPONS (NFC-e) NO DEGUST

Saiba como retransmitir os cupons em contingência no sistema de forma simples e prática.

Assista [AQUI](#).



- Material disponível em: Texto e Vídeo |  



DOWNLOAD DOS ARQUIVOS XML NO DEGUST

Saiba como extrair os arquivos XML para enviar ao seu Contador. O processo é simples, porém requer atenção.

Assista [AQUI](#).

- Material disponível em: Texto e Vídeo |  



TREINAMENTO ESSENCIAL PARA: GERENTES & ADMINISTRADORES



NOTA FISCAL DE ENTRADA

Saber como lançar corretamente uma Nota Fiscal no sistema é importante para manter o estoque em dia.

Assista [AQUI](#).

- Material disponível em: Texto e Vídeo |  



LANÇAMENTO DE DESPESAS

Lançar Despesas no sistema de forma certa garante melhor controle financeiro e mantém seus processos corretos.

Veja mais [AQUI](#).



- Material disponível em: Texto | 



CONTAGEM MENSAL DE ESTOQUE

Confira aqui como realizar de forma correta a Contagem Manual de Estoque e mantenha seu estoque em dia.

Assista [AQUI](#).



- Material disponível em: Texto e Vídeo |  



CADASTRO DE USUÁRIO NA WEB (RETAGUARDA)

Assim como no PDV, confira como adicionar novos Usuários para operarem na Retaguarda Web.

Assista [AQUI](#).

- Material disponível em: Texto e Vídeo |  



CONFIGURAÇÃO DE RECEITA

Configure as receitas utilizadas pela loja e acordo com a administradora, taxa e quantidade de dias para reembolso.

Veja [AQUI](#).



- Material disponível em: Texto | 



IMPORTAÇÃO DE NOTA FISCAL POR ARQUIVO XML

Sabia que é possível importar uma Nota Fiscal através do arquivo XML? Confira todos os detalhes no link abaixo.

Assista [AQUI](#).

- Material disponível em: Texto e Vídeo |  

✔ Participe das nossas vídeo-conferências mensais sobre o DEGUST gratuitamente e ao vivo! É a sua chance de aprofundar ainda mais seus conhecimentos e tirar suas dúvidas. Não fique de fora! Confira a notificação através das 'janelas de aviso' ao se logar no DEGUST Web.

✔ Gostou do conteúdo acima? Talvez queira conhecer um pouco mais clicando [AQUI](#). Fique a vontade!