

Autorização de Uso <autxml> NFe</autxml>

Produto	Linx DMS/BRAVOS
Menu	Faturamento > Cadastros > Pessoas Autorizadas para Download de NFe
Data	29/03/2019
Autor	Rhuan Linke
Área	Suporte DMS

Finalidade

Este documento tem como finalidade, orientar clientes que utilizam o processo de emissão de nota fiscal eletrônica NF-e, a disponibilizar suas notas fiscais para Autorização de Uso de outros CNPJs /CPFs, de forma que estes consigam efetuar o download do XML da NF-e no portal nacional.

Exemplo de XML com CNPJ informado:

```
<autXML>      <CNPJ>54517628000864</CNPJ> </autXML>
```

Exemplo de XML com CPF informado:

```
<autXML>      <CPF>12345678910</CPF> </autXML>
```


Procedimentos



1. Para passar a utilizar o processo, acesse no **Linx DMS/Bravos** o caminho **Faturamento > Cadastros > Pessoas Autorizadas para Download de NFe** , e inclua o cliente que você quer definir como **Auto rizado para Uso**.











Tenha em mente que o cliente aqui informado deve estar previamente cadastrado no caminho **Faturamento > Manutenção Clientes > Cadastro de Clientes**.

Autorização para Download de NFe

Emp.	Rev.	Código	Nome / Razão Social
Pressione aqui para definir um filtro			
1	1	66392	LINX SISTEMAS E CONSULTORIA

Cliente: 
 Nome / Razão Social:

2. No caminho **Faturamento > Manutenção Clientes > Cadastro de Clientes**, aba **Pessoa Jurídica**, ou **Pessoa Física**, deve estar informado o **CNPJ/CPF** corretamente. Esta informação que será levada para o XML da nota fiscal.

Manutenção de Clientes

Consulta | Manutenção

Cód. Cliente: 66392 Nome: LINX SISTEMAS E CONSULTORIA LTDA Tipo de Pessoa: ☐ Física ☒ Jurídica ☐ Outras

Contato | Complemento | Outras Informações | Pessoa Jurídica | Dados Adicionais | Crédito (037) | Sistemática | myHonda

CNPJ (540)
54.517.628/0008-64

Inscrição estadual: 54.517.628/0008-64
Indicador de I.E.: ☐ Com I.E. ☒ ISENTO ☐ Sem I.E. Inscrição estadual: ISENTO

Data da Fundação: ____/____/____ Registro na Junta Comercial: ____

Inscrição municipal: ____ Data do Registro: ____/____/____ Nro. Empregados: ____ Nro. Filiais: ____ Nro. Alvará: ____ Inscrição SUFRAMA: ____ DN/Banco myHonda: ____

Tipo de Sede: ____ Vlr. Aluguel/Prestação: ____ Locador: ____ DDD/Telefone Locador: ____ Cód. Fornecedor DSH: ____

Valor da Instalação: ____ Valor do Imóvel: ____ Valor do Seguro: ____ Cia. Seguradora: ____

Valor do Estoque: ____ Capital Integralizado: ____ Capital Registrado: ____ Faturamento Mensal: ____ Capital de Giro: ____ Vlr. Objetivo de Venda: ____

Ramo de Atividade 1: ____ Subtipo Ramo de Atividade 1: ____ Vlr. Devoluções: ____

Ramo de Atividade 2: ____ Subtipo Ramo de Atividade 2: ____ Vlr. Impostos Pagos: ____

Frota (688)
Periodicidade de Troca: ____ Tamanho: ____

Responsável: ____

Código CNAE: ____

☐ Base de Cálculo de ICMS Reduzida ☐ Prestador cadastrado na Prefeitura de Goiânia?

Tributações
☒ PIS S.T. ☒ CSLL ☒ COFINS S.T.
Valor Base Mínimo PCC: 215,05
☐ Tributar PCC para Peças
☐ Tributar PCC para Veículos

Sócios (28)

Botões: + Incluir ▲ Alterar ✓ Gravar ✕ Cancelar Excluir Sintegra Log Alterações Atualiza Contatos

3. Agora toda e qualquer nota fiscal emitida pela revenda, levará na tag <autXML> a informação do CPF/CNPJ daquele cliente, conforme exemplo abaixo.

```
<CEP> </CEP>
<cPais>1058</cPais>
<xPais>BRASIL</xPais>
<fone>1 </fone>
</enderDest>
<indIEDest>1</indIEDest>
<IE> </IE>
<email> </email>
</dest>
- <autXML>
  <CNPJ>54517628000864</CNPJ>
</autXML>
- <det nItem="1">
  - <prod>
    <cProd>17048TX4000</cProd>
    <cEAN/>
    <xProd>FILTRO COMB CJ - Item 1</xProd>
    <NCM>84139190</NCM>
    <CEST>0103500</CEST>
    <indEscala>S</indEscala>
    <CFOP>5405</CFOP>
    <uCom>UN</uCom>
    <qCom>1.0000</qCom>
    <vUnCom>500.0000000000</vUnCom>
    <vProd>500.00</vProd>
    <cEANtrib/>
    <uTrib>UN</uTrib>
    <qTrib>1.0000</qTrib>
    <vUnTrib>500.0000000000</vUnTrib>
    <indTot>1</indTot>
  </prod>
  - <imposto>
    - <ICMS>
      - <ICMS60>
        <orig>2</orig>
        <CST>60</CST>
```

Fonte

[Nota Técnica 2014.002](#)