


Portal Fiscal Flow (Download XML, Consulta XML, Cadastro Certificado Digital)

- Como acessar o Novo Portal MID-E?
- Como gerar o arquivo XML?
- Como consultar o Agendamento de Download de XML?
- Como importar Certificado Digital?

Acessar o Novo Portal com o Endereço abaixo:

<https://www.fiscalflow.com.br/Login>

Digite o seu **Usuário** e **Senha** e clique em **Entrar** para acessar o portal.



Portal
Fiscal Flow

[Veja as novidades desta versão](#)
[Acesse o manual do Fiscal Flow](#)

© Linx - Todos direitos reservados

linx

Usuário

Usuário

Senha

Senha

ENTRAR

ESQUECI MINHA SENHA

No primeiro acesso, será preciso criar uma nova senha. Insira a senha padrão na **Senha Atual** e uma nova senha em **Nova Senha** e depois clique em **OK**

ALTERAÇÃO DE SENHA

Senha atual *

Nova senha *

Confirmação *

Ok

Gerando o arquivo XML

Em acesso ao portal selecione a opção > **Movimentações** > **Novo Download de XML**

MOVIMENTAÇÕES

Novo Download de XML

Downloads Realizados

Recorrências

Download de XML

Clique em **Período** para visualizar os campos com as datas de emissão inicial e final.

FISCAL FLOW | Cadastro de Download

Olá, thais.araujo

Página Inicial / Movimentações / Cadastro de Download

1 TIPO DE DOWNLOAD 2 DATA DE EMISSÃO 3 TIPO DE DOCUMENTO 4 EMISSORES 5 CONFIRMAÇÃO

Tipo de Download

PERÍODO RECORRENTE

< Voltar Avançar >

Informe a **Emissão Inicial** e a **Emissão Final** e clique em **Avançar**

FISCAL FLOW | Cadastro de Download

Página Inicial / Movimentações / Cadastro de Download

1 TIPO DE DOWNLOAD 2 DATA DE EMISSÃO 3 TIPO DE DOCUMENTO 4 EMISSORES 5 CONFIRMAÇÃO

Data de emissão

Emissão Inicial
dd/mm/aaaa

Emissão Final
dd/mm/aaaa

< Voltar Avançar >

Confirme se a opção **NFC-e / CF-e SAT** está marcada, em **Status da emissão** selecione **Todos** e clique em **Avançar**.

FISCAL FLOW

Cadastro de Download

Página Inicial

/

Movimentações

/

Cadastro de Download

1

TIPO DE DOWNLOAD

2

DATA DE EMISSÃO

3

TIPO DE DOCUMENTO

4

EMISSORES

5

CONFIRMAÇÃO

Tipo de Documento

☒ NFC-e / CF-e SAT

☐ NF-e

☐ NFe de Entrada

Nº Série

Número Inicial

Número Final

Status da Emissão

Todos

< Voltar

Avançar >

Informe o **Grupo Econômico** ou **CNPJ**, após aparecer a loja marque o quadrado e clique em **Avançar**

FISCAL FLOW

Cadastro de Download

SAIR

1

TIPO DE DOWNLOAD

2

DATA DE EMISSÃO

3

TIPO DE DOCUMENTO

4

EMISSORES

5

CONFIRMAÇÃO

Emissores

Grupo Econômico

CNPJ/CPF

Nome Fantasia

☒ CNPJ/CPF

Emissor

Escolha um Grupo Econômico

< Voltar

Avançar >

Informe o **Nome do responsável** que solicitou ou está gerando o arquivo XML e **Insira os e-mails que receberão os arquivos** e clique em **Avançar**.

FISCAL FLOW

Cadastro de Download

1

2

3

4

5

TIPO DE DOWNLOAD

DATA DE EMISSÃO

TIPO DE DOCUMENTO

EMISSORES

CONFIRMAÇÃO

Confirme os dados

Tipo de download

Período

Data de emissão

01/10/2022 até 31/10/2022

Tipo de documento

NFC-e / CF-e SAT

Status de emissão

Todos

Emissores

1 emissores selecionados

Nº Inicial e Nº Final

Nº Série

Nome do responsável

Insira os e-mails que receberão os arquivos

Insira até 5 e-mails...

thais.araujo@linux.com.br

X

< Voltar

Finalizar ✓

Feito todos os procedimentos acima, será exibido a tela com todos os dados da solicitação do arquivo XML, incluindo o status do agendamento, conforme a tela abaixo. Será necessário aguardar o status atingir 100% para que o envio do arquivo no(s) e-mail(s) informado(s) cheguem.

FISCAL FLOW

Detalhes do Agendamento

Olá, thais.araujo

Página Inicial / Movimentações / Agendamentos / Detalhes do Agendamento

Grupo Econômico	Status do Agendamento	Emissão Inicial	Emissão Final
	25% - Pendente	01/10/2022	31/10/2022

Status da Emissão	Envios	Download	Últ. Movimentação	Tipo
Todos		Download Indisponível		<input type="radio"/> NF-e <input checked="" type="radio"/> NFC-e / CFe SAT <input type="radio"/> NFe Entrada

E-mail	Data Solicitação	Número Inicial	Número Final	Nº Série
thais.araujo@linx.com.br	13/11/2022 19:05:11			

VER PROCESSAMENTO

Detalhes dos emissores

Nome Fantasia	CNPJ	UF
		RJ

<< < 1 > >>

Cadastro de recorrência de XML:

Em acesso ao portal selecione a opção Suporte MID-e > Movimentações > Cadastro de Download de XML (Novo).



Será exibido a nova tela de download do XML, insira o **CNPJ** ou **grupo econômico**, clique na caixa de seleção e clique em novo download ou em pesquisar para trazer todos as recorrências conforme o período na próxima tela

A imagem mostra a interface de usuário "FISCAL FLOW" com o sub-título "Recorrências". No topo, há uma barra de navegação com "Página Inicial / Movimentações / Recorrências" e um botão "SAIR". Abaixo, há uma seção de busca com campos para "Grupo Econômico" e "CNPJ", e filtros para "Produto", "Tipo" e "Status da Emissão". Os botões "NOVO DOWNLOAD" e "PESQUISAR" estão destacados com retângulos vermelhos. Abaixo, há uma tabela com as seguintes colunas: Ativo, Responsável, Grupo Econômico, Tipo, Produto, Status da Emissão, Última Execução, Última Notificação, E-mail e uma barra de paginação "1 DE 1". A primeira linha da tabela mostra um registro com o tipo "Mensal" e o produto "NFe / CFe SAT". O ícone de seleção na primeira linha da tabela também está destacado com um retângulo vermelho.

Selecione opção **Mensal** e logo em seguida Botão **Avançar**.

FISCAL FLOW Cadastro de Download

Página Inicial / Movimentações / Cadastro de Download

NOVO DOWNLOAD

1 TIPO DE DOWNLOAD 2 DATA DE EMISSÃO 3 TIPO DE DOCUMENTO 4 EMISSORES 5 CONFIRMAÇÃO

Data de emissão

* Mensal Quinzenal Semanal Diário

< Voltar Avançar >

Após aparecer imagem abaixo clique no botão **Avançar**.

FISCAL FLOW Cadastro de Download

Página Inicial / Movimentações / Cadastro de Download

NOVO DOWNLOAD

1 TIPO DE DOWNLOAD 2 DATA DE EMISSÃO 3 TIPO DE DOCUMENTO 4 EMISSORES 5 CONFIRMAÇÃO

Tipo de Documento

* NFC-e / CF-e SAT NF-e NFe de Entrada

Status da emissão:

Todos

< Voltar Avançar >

Informe o **Grupo Econômico** ou **CNPJ**, após aparecer a loja marque o quadrado e clique em **Avançar**

FISCAL FLOW Cadastro de Download SAR

1 TIPO DE DOWNLOAD 2 DATA DE EMISSÃO 3 TIPO DE DOCUMENTO 4 EMISSORES 5 CONFIRMAÇÃO

Emissores

Grupo Econômico

CNPJ/CPF Nome Fantasia

CNPJ/CPF Emissor

Escolha um Grupo Econômico

< Voltar Avançar >

Informe o **Nome do responsável** que solicitou ou está gerando o arquivo XML e **Insira os e-mails que receberão os arquivos** e clique em **Finalizar**.

FISCAL FLOW Cadastro de Download SAR

Confirme os dados

Tipo de download Período

Data de emissão 01/08/2019 até 31/08/2019

Tipo de documento NFC-e / CF-e SAT

Status de emissão Todos

Emissores 1 emissores selecionados

Nome do responsável

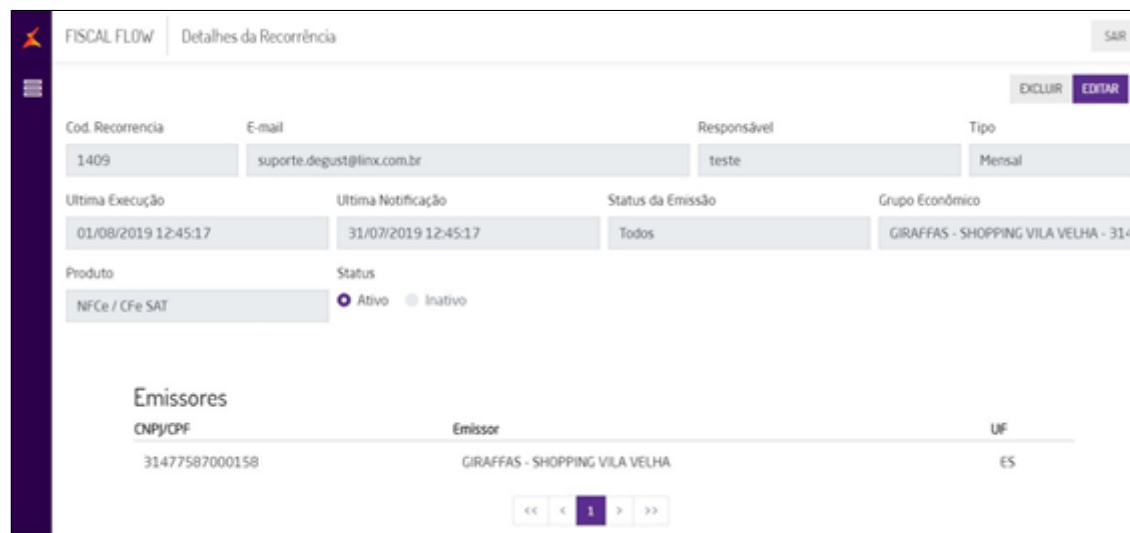
Insira os e-mails que receberão os arquivos

Insira um ou mais e-mails...

< Voltar Finalizar ✓

Após finalizar será exibido a tela com todos os dados da solicitação do arquivo XML.

Pronto agora todo começo de mês sua loja receba os arquivos XML automaticamente.



The screenshot displays the 'FISCAL FLOW' interface with the 'Detalhes da Recorrência' (Recurring Details) tab selected. The interface includes a sidebar with a menu icon and a top navigation bar with a 'SAR' button. The main content area contains several fields and a table.

Fields:

- Cod. Recorrência:** 1409
- E-mail:** suporte.degust@linux.com.br
- Responsável:** teste
- Tipo:** Mensal
- Ultima Execução:** 01/08/2019 12:45:17
- Ultima Notificação:** 31/07/2019 12:45:17
- Status da Emissão:** Todos
- Grupo Econômico:** GIRAFFAS - SHOPPING VILA VELHA - 314
- Produto:** NFce / CFe SAT
- Status:** ☒ Ativo ☐ Inativo

Emissores Table:

CNPJ/CPF	Emissor	UF
31477587000158	GIRAFFAS - SHOPPING VILA VELHA	ES

At the bottom of the table, there is a pagination control showing '<<' '<' '1' '>' '>>'.

Consultando Agendamento de Download:

Acesse a opção , clique em **Movimentações > Consulta Agendamento de Download**.



Na tela a seguir, insira o CPNJ ou grupo economico para consultar os agendamento de download disponíveis.

A screenshot of the "FISCAL FLOW" web application, specifically the "Agendamentos" (Schedules) section. The page has a purple sidebar on the left with a menu icon. The main content area has a light gray header with the breadcrumb "Página Inicial / Movimentações / Agendamentos". Below this, there is a search form with several input fields: "Grupo Econômico" and "CNPJ" (grouped by a red rectangle), "Data Solicitação" (with a calendar icon), "Emissão Inicial" (with a calendar icon), "Emissão Final" (with a calendar icon), "Status da Emissão" (a dropdown menu), "Número Inicial", "Número Final", and "Status do Agendamento" (a dropdown menu). To the right of these fields is an "E-mail" input field. At the bottom of the form, there are two buttons: "NOVO DOWNLOAD" and "PESQUISAR" (highlighted with a red rectangle). Below the form is a table with columns: "Data Solicitação", "Grupo Econômico", "Emissão Inicial", "Emissão Final", "Status da Emissão", "Status do Agendamento", "Número Inicial", "Número Final", and "Status". The first row of data shows: "14/11/2022 10:11", "HOPE - FRANQUIA - BELA VISTA - 14543045", "13/11/2022", "13/11/2022", "Todos", "Finalizado", and "30 DE 32152".

A pós selecionado a lupa, será exibido as informações dos agendamentos de download disponíveis:

FISCAL FLOW | Agendamentos Olá, thais araujo SAIR



Página Inicial / Movimentações / Agendamentos

Grupo Econômico CNPJ E-mail

Data Solicitação Emissão Inicial Emissão Final Status da Emissão

Número Inicial Número Final Status do Agendamento

NOVO DOWNLOAD + PESQUISAR

Data Solicitação	Grupo Econômico	Emissão Inicial	Emissão Final	Status da Emissão	Status do Agendamento	Número Inicial	Número Final		2 DE 2
01/11/2022 15:44		01/10/2022	31/10/2022	Todos	Finalizado				
01/11/2022 01:28		01/10/2022	31/10/2022	Todos	Finalizado				

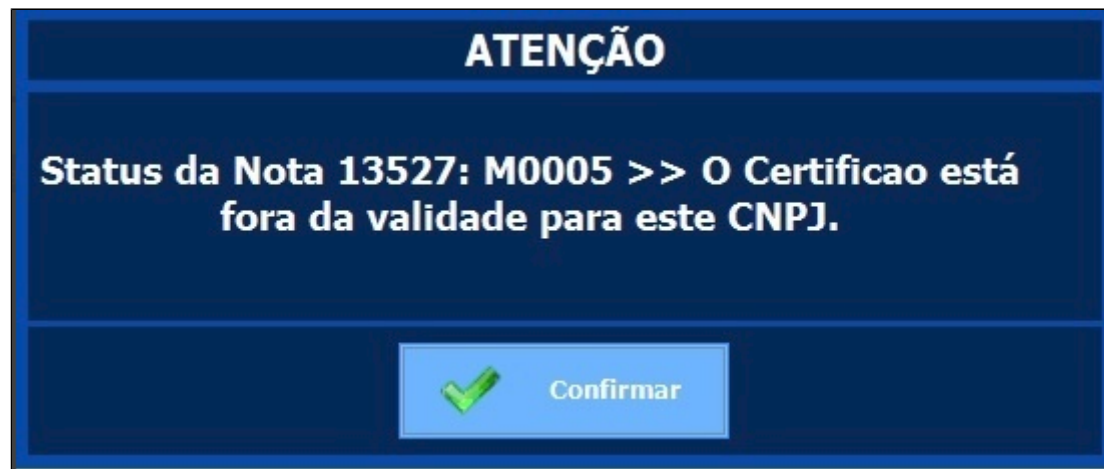
Informações:

- 1- Informações do CNPJ, grupo economico e a possibilidade de filtrar por datas inciial, final, situação (todos, pendente, gerando, com erro, etc)
- 2- Opção de reagendamento do donwload
- 3- Dowload disponibilizado do XML

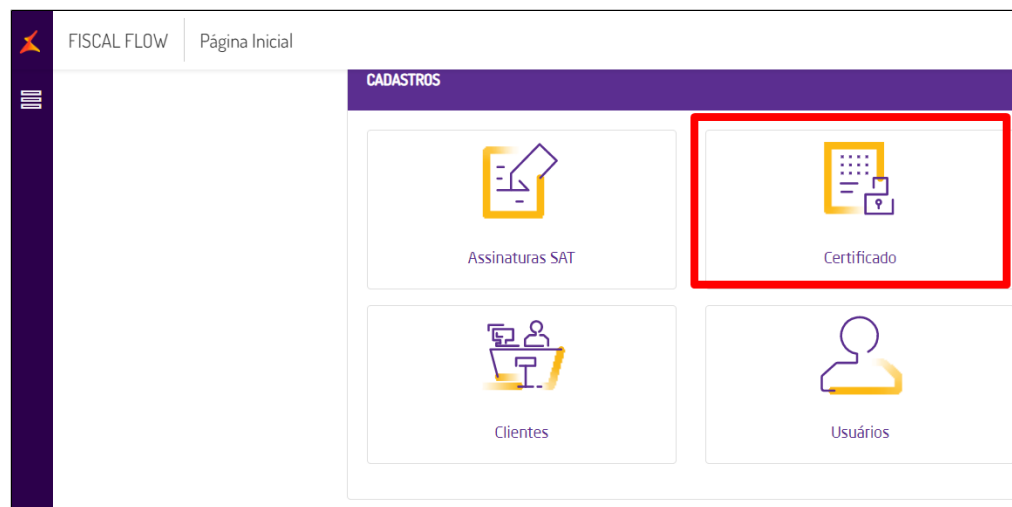
Obs: Caso não apareça nenhuma informação no "link para download", significa que todas as informações ainda não foram processadas, sendo necessário aguardar alguns minutos.

Cadastro de novo Certificado Digital:

Caso no PDV apresente a mensagem abaixo ao tentar transmitir alguma nota ou finalizar alguma venda, será necessário realizar a troca do certificado digital no Portal do Mid.:



Acesse a seguinte opção no portal do mid , clique em **Cadastro > Certificado**:



Insira o CNPJ ou grupo economico e depois clique em pesquisar

FILTRAR POR

Grupo Econômico

Número de série

CNPJ

Nome Fantasia

LIMPAR

PESQUISAR

Nesta tela será apresentado o status do certificado digital, conforme mostra a legenda abaixo

- 1 - Se está dentro da validade;
- 2 - Se está próximo a vencer;
- 3 - Se já está vencido.

se já estiver vencido ou a vencer, clique em novo para importar

CERTIFICADOS						1 CERTIFICADOS
1	2	3				Ativo Inativ
VÁLIDO	PRÓXIMO A VENCER	VENCIDO				
Validade	Grupo Econômico	CNPJ Matriz	Matriz	Número de série	1 DE 1	
✓				7CE2F	042F	+
						NOVO

Insira o CNPJ, na sequência e na sequência clique em próximo

Novo Certificado

MATRIZ

Grupo Econômico

CNPJ/CPF *

Nome Fantasia

PRÓXIMO

IMPORTAR CERTIFICADO

CONFIRMAR

CANCELAR

SALVAR

Na próxima tela, clique em procurar para importar para o sistema o arquivo do certificado digital passado pelo cliente e insira a senha também informado por ele

Lembrando que o arquivo deve estar na extensão PFX

Novo Certificado

MATRIZ

IMPORTAR CERTIFICADO

Certificado

Selecione um arquivo...

Procurar

Senha

ANTERIOR

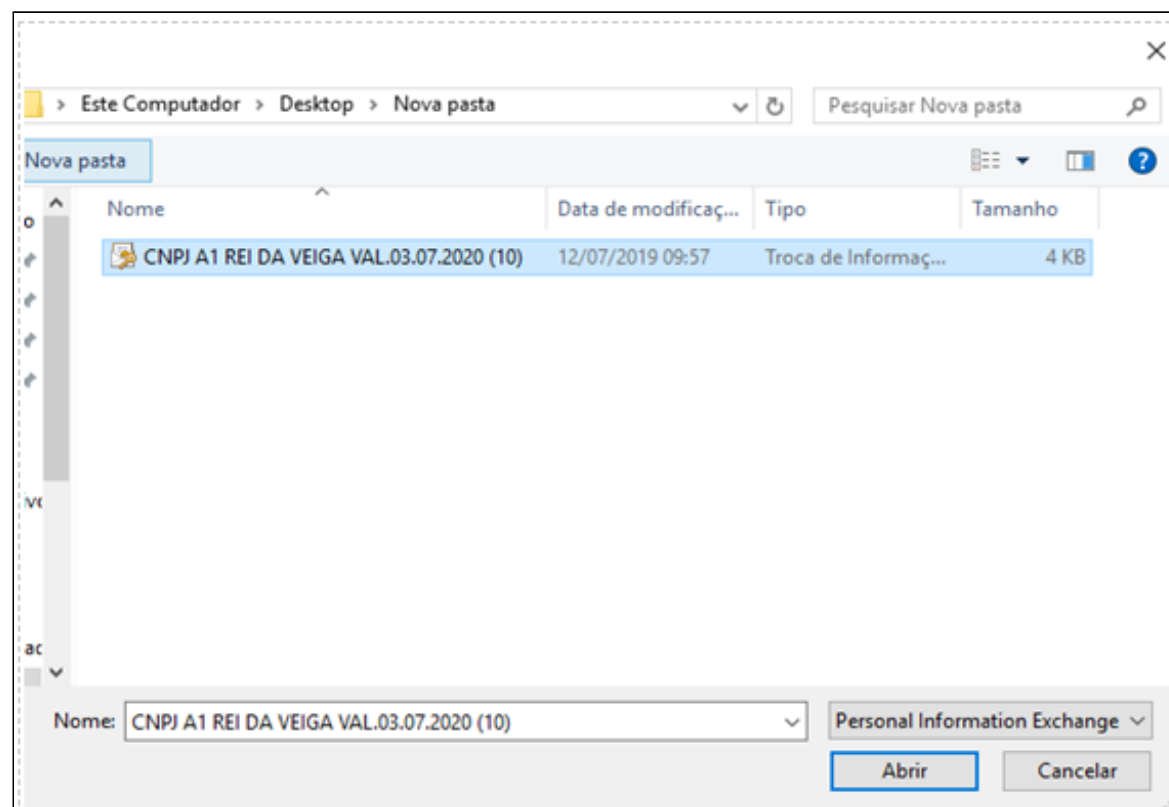
PRÓXIMO

CONFIRMAR

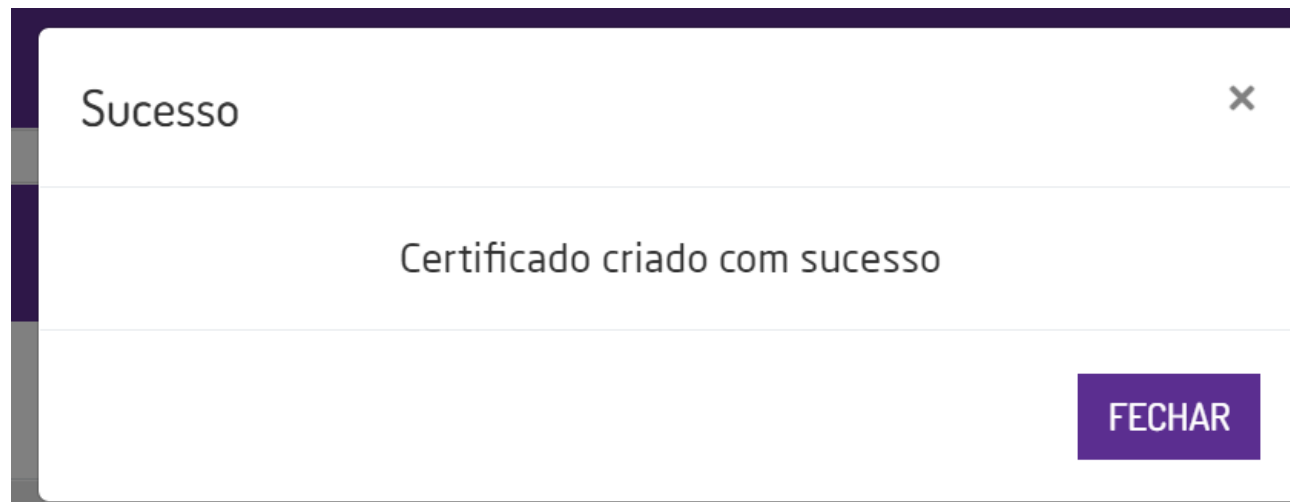
CANCELAR

SALVAR

Será exibido a tela para consultar o local onde se encontra o certificado. Selecione o certificado e clique em **abrir**:



Após clicar em **Abrir** o certificado digital será atualizado e apresentado a mensagem a seguir.



Caso apresente erro, como no exemplo abaixo, deverá solicitar ao cliente verificar pois arquivo poderá apresentar alguma divergencia



Está com alguma dúvida?

Consulte todos nossos guias na busca de nossa página principal [clikando aqui](#).