

Degust Web Franqueador - Cadastro de Produto de Venda

- Como cadastrar um novo produto no Degust ?
- Como configurar os níveis de venda ?

Cadastro de produto de venda



ATENÇÃO

O perfil de acesso ao Degust Web necessário para realizar as configurações contidas nesse guia deve ser 'Administrador de sistema', 'Geral' ou equivalente.



A inclusão de produtos é feita **exclusivamente** pela franqueadora ou proprietário de marca própria.

Para realizar a inclusão do produto no sistema, você deve ir até o menu Cadastro > Estoque > Produto de venda > Produto de venda.

The screenshot displays the Degust Web interface. On the left, a dark sidebar menu contains the following items: 'Cadastro', 'Configuração', 'Estoque', 'Fornecedor', 'Item de Estoque', 'Pedido de Compra', 'Produtos', 'Produto de Venda' (highlighted with a red box), 'Cadastro de Descontos', 'Categoria de Produtos', 'Classificação de Produto', 'Composição de Produto', 'Config. Produto / Programa Fidelidade', 'Configuração de Alíquota de Produto', 'Configuração de Regra de Desconto', 'Ficha Técnica de Produto', 'Filtro de Produto', 'Grupo de Venda', 'Linha de Produto', 'Operação de Composição', and 'Produto de Venda' (highlighted with a red box). The main area on the right shows the 'Produto de Venda' form. It includes a top bar with 'Suporte - FR - Coordenador' and 'Loja: LOJA TESTE [PR]'. The form has tabs for 'Imagens' and 'Tabela de Preço'. The 'Dados Gerais' section contains fields for 'Código', 'Produto Principal', 'Nome' (filled with 'CERVEJA HEINEKEN'), 'Unidade' (set to 'KG'), and 'Ativo' (toggle). The 'Descrição Detalhada' section has a text area. Below this, there are dropdowns for 'Grupo de Venda' (filled with 'BEBIDAS'), 'Classificação' (filled with 'Cerveja'), 'Linha de Produto' (filled with 'Cerveja'), and 'Categoria' (filled with 'Cerveja'). There are also fields for 'Data Inicial' and 'Data Final' (both with 'Selecione uma data' placeholder) and 'Valor Venda' (filled with 'R\$ 0,00'). The 'AA One' section includes a 'Descrição do Produto' field, a 'Local de Consumo' dropdown (filled with 'Ambos'), and a 'Filtro' dropdown (filled with 'Todos'). The 'Código de Barras' section has fields for 'Tipo', 'Código de Barras Principal', 'Tipo', and 'Código de Barras Auxiliar'. At the bottom, there are 'Cancelar' and 'Salvar' buttons.

Na tela aberta, clique no botão + CADASTRO e a tela de cadastro será exibida.

PRODUTO DE VENDA

+ Novo cadastro

Nome

Código

Código de Barras

Situação

Ativo Inativo

Consultar

Filtros Avançados

degust

Preencha as informações do produto, todas as abas onde tem um * amarelo são informações obrigatórias, apos preencher as informações do produto e só clicar em **SALVAR**.

DADOS GERAIS

DADOS FISCAIS

RESTRIÇÕES

CONFIGURAÇÃO

DADOS GERAIS

Copiar Dados

Produto

Código

Produto Principal

* Nome

Cerveja Skol

Unidade

10

Ativo

Descrição Detalhada

teste

5 / 250

Grupo de Venda

BEBIDAS

Classificação

BEBIDAS

Linha de Produto

BEBIDAS

Categoria

BEBIDAS

Data Inicial

Selecione uma data

Data Final

Selecione uma data

Valor Venda

R\$ 10,00

Utilizar valor do produto de nível superior

AA One

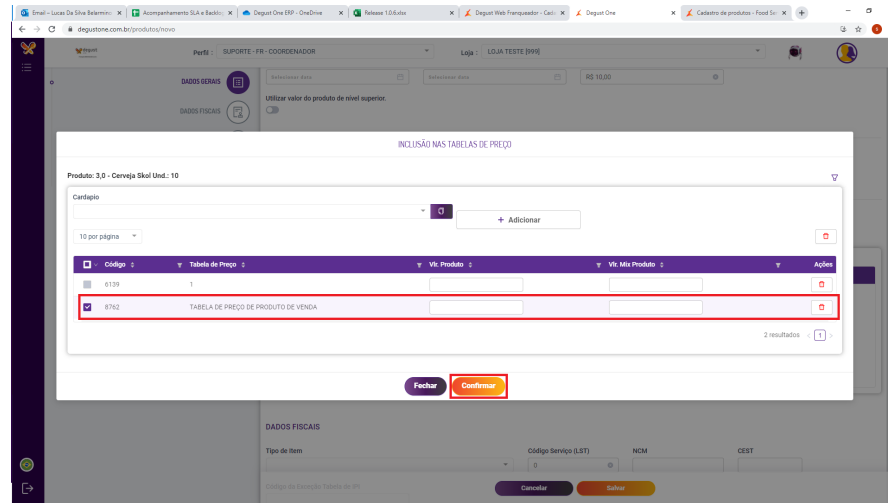
Descrição do Produto

Local de Consumo

Cancelar

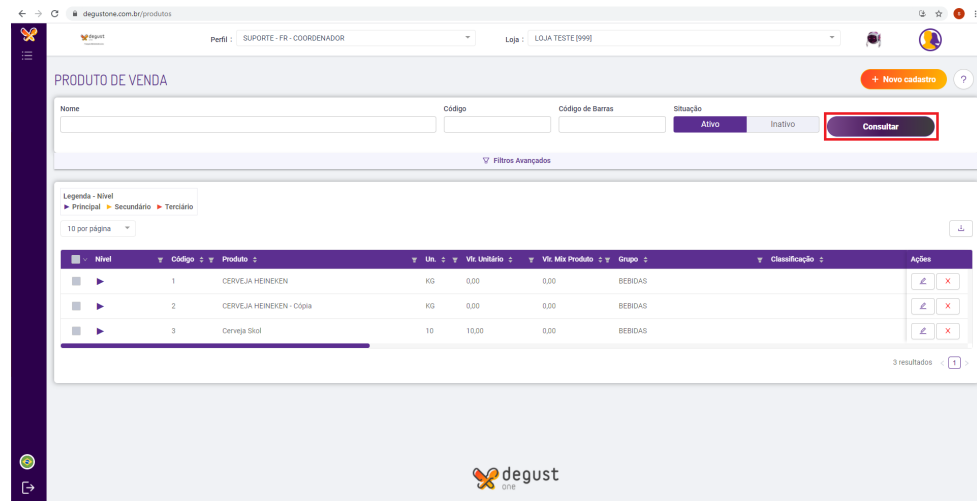
Salvar

Será solicitada a tabela de preço em que esse produto será inserido.



Selecione a tabela desejada e clique sobre as setas para mudar de coluna, confirme o valor do produto e clique em **CONFIRMAR** conforme a imagem a cima.

logo após confirmar o produto já estará cadastrado, e você poderá verificar clicando em **CONSULTAR**.



Caso seja de seu interesse adicionar uma foto do produto, basta selecionar o produto e clicar em editar.

degustone.com.br/produtos

Perfil: SUPORTE - FR - COORDENADOR Loja: LOJA TESTE [999]

PRODUTO DE VENDA

+ Novo cadastro ?

Nome: Código: Código de Barras: Situação: **Ativo** Inativo **Consultar**

Filtros Avançados

Legenda - Nível
▶ Principal ▶ Secundário ▶ Terciário

10 por página

Nível	Código	Produto	Un.	Vlr. Unitário	Vlr. Mix Produto	Grupo	Classificação	Ações
1		CERVEJA HEINEKEN	KG	0,00	0,00	BEBIDAS		
2		CERVEJA HEINEKEN - Cópia	KG	0,00	0,00	BEBIDAS		
<input checked="" type="checkbox"/>	3	Cerveja Skol	10	10,00	0,00	BEBIDAS		

3 resultados < 1 >

logo em seguida sera aberto a tela de edição do produto, basta clicar em Imagens.

degustone.com.br/produtos/3/editar

Perfil: SUPORTE - FR - COORDENADOR Loja: LOJA TESTE [999]

EDIÇÃO DE PRODUTO

Imagens Tabela de Preço ?

DADOS GERAIS

DADOS FISCAIS

RESTRIÇÕES

CONFIGURAÇÃO

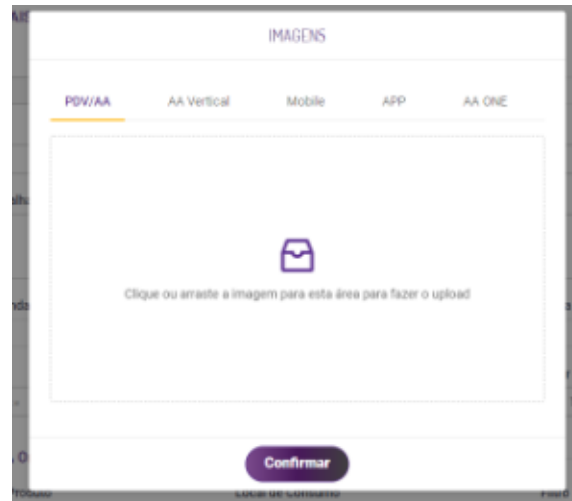
DADOS GERAIS

Código: Produto Principal:

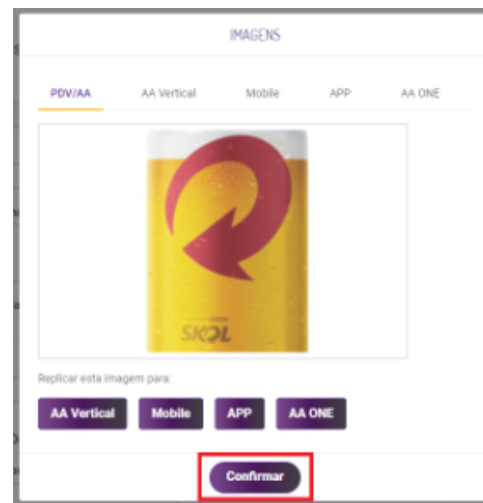
Nome: Cerveja Skol Unidade: 10 Ativo: ☒

Descrição Detalhada: teste

Vai abrir uma tela onde você pode clicar no espaço em branco para fazer o upload da foto, ou basta arrastá-la para dentro do quadrado em branco.



após selecionar a imagem é so clicar em confirmar que a imagem ira aparecer junto ao item no PDV.



Após realizar este procedimento, basta acessar Operacional - Gerar Arquivo de Produto e Atualizar Tabelas no Degust PDV.



Está com alguma dúvida?

Consulte todos nossos guias na busca de nossa página principal [clikando aqui](#).