

Produto principal não replica configurações de alíquotas no produto referência

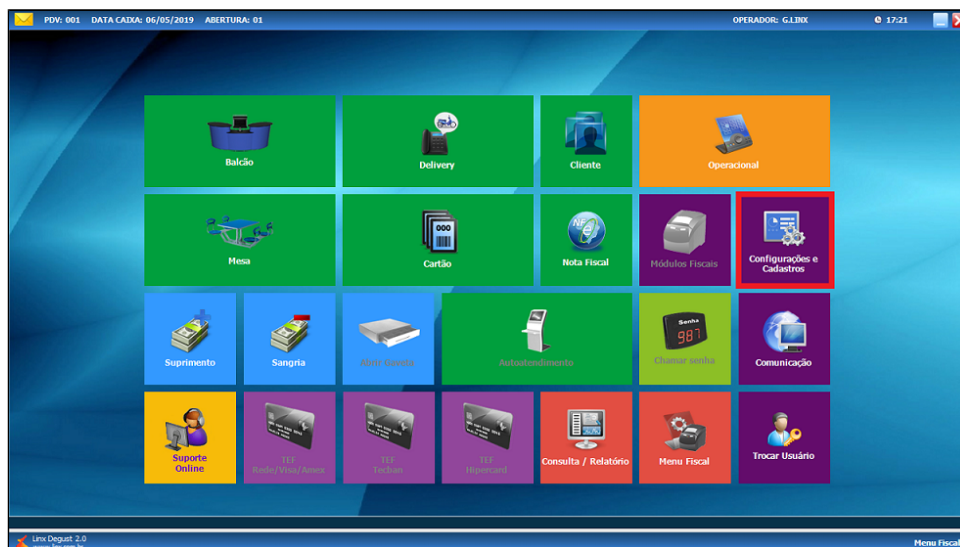
- Como espelhar as configurações de alíquota do produto referência?
- Replicar configurações de alíquota?
- Alíquotas não estão puxando configurações?

Identificando o Problema

As configurações de alíquota dos produtos principais não estão sendo espelhadas para os produtos referência, mesmo após atualizar tabelas.

Ajustando a Configuração no Degust PDV:

- Configurações e Cadastros > 1-Configuração Geral > Geral > Configuração V > Habilitar a Flag "Espelhar alíquotas no produto referência".



CONFIGURAÇÕES e CADASTROS						
LOJA		PRODUTOS		VENDA	DELIVERY	INTEGRAÇÃO
01 Configuração Geral	07 Portaria	13 Produtos	19 Assistente configuração de produto	25 Setor de venda	31 Setor Delivery	37 Glory Cash
02 Loja	08 Paineira de senha	14 Fiscal dos Produtos	20 Grupos de produtos	26 Tipo de venda	32 Taxas de entrega	DIVERSOS
03 PDV	09 Localidade	15 Configuração de valor de produto	21 Configuração de Grupos de produtos	27 Desconto	33 Região para Taxa de entrega	38 Licenciamento
04 Finalizadores	10 Clientes	16 Configuração de Produtos	22 Venda Orientada	28 Justificativas	34 Tempo da Venda Delivery	39 Exclusão de Movimento
05 Mesas / Cartões	11 Convênio	17 Observações	23 Configuração de restrição por composição	ACESSO	INTEGRAÇÃO	40 Configuração Degust
06 Intervalo de cartões válidos	12 Transportador	18 Produto indisponível por tipo de venda	IMPRESSÕES e KDS	29 Funcionários e Cargos	35 TEF Habilitado. Clique para desabilitá-lo.	
			24 Relatórios, Impressoras e KDS	30 Usuários	36 Configuração de Balança	



Menu Fiscal

Localizar pela descrição da configuração:

▼ Geral

- Configuração 1
- Configuração 2
- Configuração 3
- Configuração 4
- Configuração 5
- Configuração 6

> Caixa

> NFC-e/S@T

> NF-e

> Cabeçalho & Rodapé Cupom

> Tipos de Venda

> [Venda]-Layout

> [Venda]-Modo Touch Screen

> [Venda]-Códigos Venda Site

> KDS - Kitchen Display System

> TEF

> Carteiras Digitais

> Integração de Pedidos

> Programas de Fidelidade

> Programas de Doação

> Integrações e Exportações PDV

> Combinação

> Composição

> Consumo de Funcionário

> Conta Cliente

> Comunicador

> Segurança

> Sintegra

> PAF

> Log

Configuração 5

Identificação do Cliente

Tipo de Identificação do Cliente: **SIMPLES**

Permitir "Encerramento de dia" com venda aberta

☐ Pré-venda ☐ Venda Delivery ☐ Venda Mesa ☐ Venda Cartão

Permitir "Redução de Caixa" com venda aberta (dessa maneira a validação de venda aberta será realizada apenas no "Encerramento de dia")

☐ Cancelar Pré-Venda automaticamente ao encerrar o dia

☐ Trabalha com VFP (Validador Fiscal de Pagamentos)

☐ Restringir acesso do PDV somente aos gerentes e operador responsável

☐ Considerar promoção avulsa na venda orientada

☐ Trabalhar com restrição por dia da semana

☐ Trabalhar com alteração de quantidade de item

☒ **Espelhar alíquotas no produto referência**

Ordenação de Cupom não fiscal / Conferência de mesa




Ordenar produtos por: **ORDEM**

☒ Exibir mensagem sobre "CMS recolhido do simples nacional" na Danfe

☒ Trabalha com preço fixo no Buffet

☐ Solicitar autorização do gerente para permitir a venda de produto com restrição de dia e/ou horário

☐ Habilitar configurações de Fuso Horário

- Se a opção "Espelhar alíquotas no produto referência" estiver esmaecida, essa configuração deve ser realizada no Degust One.

⚠ A configuração no Degust One é feita apenas por usuários que possuam permissão de franqueador. Se o seu usuário não possui, você deverá solicitar à sua franqueadora ou responsável.

Ajustando a Configuração no Degust One:

- Para realizar a configuração na Web vá em Cadastro > Loja > Loja > Localizar a loja desejada e clique em **editar (LÁPIS)**.
- Clique no módulo **Configurações Fiscais**.

Reg. ES

Gastos de estoque no CRE CMV a partir de despesa

Utilizar exportação de dados completa

Lançamento obrigatório diário de MRE

Alíquotas

Tipo config de alíquota (fiscal) de produto: Pela Loja

Config de alíquota (fiscal) de produto: Alíquota - PROPRIAS [R\$]

Espelhar campos fiscais no produto referência

Tabela de cílio ao imposto

Tipo config. De Cílio No Imposto: Pelo Franqueador

Config. De Cílio No Imposto: BRUNO

Cancelar Salvar

- Clique em Salvar e gere um cardápio para a loja.

✅ Está com alguma dúvida?

Consulte todos nossos guias na busca de nossa página principal [clikando aqui](#).