

TRP por área / Pedido - Funcionalidades

- Como funciona Linx Degust TRP?
- Funcionamento do sistema TRP.
- Operacional Linx Degust TRP.

Linx TRP Degust por Área-Pedido

O sistema Linx TRP Degust - Terminal de Requisição de Produtos – é um sistema utilizado para controle de pedidos enviados para a área de produção ou montagem. Esse tipo de sistema é também KDS (Kitchen Display System).

Descritivo Funcional

O modo de visualização “Área/Pedido” do TRP permite visualizar os pedidos em uma fila onde cada área representa um pedido, como pode ser observado na imagem abaixo:

TRP - Área/Pedido		A		Baixado	Pedidos Normais	Em Espera	1/2	03/06/2014	16:54
BALCAO: 18 1-PDV 1 09:33:37	BALCAO: 32 1-PDV 1 02:59:45	BALCAO: 33 1-PDV 1 02:59:10	BALCAO: 34 1-PDV 1 02:55:57						
Esperar	Esperar	Esperar	Esperar						
Atenção: pedido para viagem									
Baixar	Baixar	Baixar	Baixar						
QTDE. PRODUTO	QTDE. PRODUTO	QTDE. PRODUTO	QTDE. PRODUTO						
3 BATATA PEQUENA	1 CHEDDAR P SANDUÍCHE	1 BATATA GRANDE	1 FANTA LARANJA ZERO LATA						
	1 COCA COLA LATA	1 FANTA LARANJA ZERO LATA	2 BATATA-GRANDE						
		1 GRAN PICAHA P							
BALCAO: 35 1-PDV 1 02:52:29	BALCAO: 36 1-PDV 1 02:51:02	BALCAO: 37 1-PDV 1 02:47:51	BALCAO: 38 1-PDV 1 02:47:30						
Esperar	Esperar	Esperar	Esperar						
QTDE. PRODUTO	QTDE. PRODUTO	QTDE. PRODUTO	QTDE. PRODUTO						
2 CHEESEBURGER G SANDUÍCHE	3 BATATA PEQUENA	2 BATATA PEQUENA	1 BACON						
2 MILK NAPOLITANO 500ML	3 CASQUINHA MISTA		1 COCA COLA LATA						
3 BATATA GRANDE	3 COCA COLA LATA		1 CHEDDAR P SANDUÍCHE						
	2 CASQUINHA MISTA								
	1 DEL VALLE UVA TRIKIDS 300ML								
	1 CASTANHA DE CAJU 1 TOP								
	2 FRALITOS 6U MOLHO BIG								
	1 CHEESEBURGER G SANDUÍCHE								
Pedidos Baixados: 32	Pedidos Normais: 9	Pedidos em Espera: 1	Pedidos Cancelados: 0	Tempo Médio: 11:24:07					


Funcionalidades

Abaixo, temos discriminadas todas as funcionalidades do sistema.

- Barra de título.

TRP - Área/Pedido	A	Baixado	Pedidos Em Aberto	Em Espera	1/2	03/06/2014	17:23
-------------------	---	---------	-------------------	-----------	-----	------------	-------

- Botão de ajuda para exibir uma tela indicando as teclas de atalho.



- Botão de tamanho de fonte para aumentar ou diminuir o tamanho da fonte dos itens dos pedidos.



- Botão que exibe os pedidos baixados.



- Informa o modo da tela atual dos pedidos (normal, em espera ou baixados).



- Botão utilizado para colocar o pedido em espera.



- Volta uma página de pedidos.



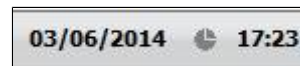
- Texto informativo indicando a página atual e o total de páginas de pedidos.



- Avança uma página de pedidos.



- Data e hora atual.



- Botão para fechar o sistema.



Área de Pedidos

BALCAO: 33
1-PDV 1

03:55:54

Esperar

Atenção: pedido para viagem

Baixar

QTDE. PRODUTO

✓ 1 BATATA GRANDE

✓ 1 FANTA LARANJA ZERO LATA

1 GRAN PICANHA P

Esperar

Baixar

: Coloca o pedido em espera

: Efetua a baixa do pedido

: Dados do pedido

: Itens dos pedidos já baixados

BALCAO: 35
1-PDV 1

03:49:13

Esperar

Baixar

QTDE. PRODUTO

✗ 2 CHEESEBURGER-G-SANDUÍCHE


2 MILK NAPOLITANO 500ML

3 BATATA GRANDE

: Item do pedido cancelado



- Cabeçalho quando na cor cinza indica que a venda está aberta, ou seja, os itens estão sendo definidos.



- Cabeçalho na cor azul indica que a venda está fechada ou finalizada.



- Quando o cabeçalho ficar na cor vermelha é porque o tempo de produção está vencido, conforme configuração no sistema Degust.



Rodapé

Exibe as estatísticas do TRP na data de movimento em questão, como:

- Quantidade de pedidos baixados;
- Quantidade de em aberto;
- Quantidade de pedidos em espera;
- Quantidade de pedidos cancelados;
- Quantidade de pedidos baixados na hora atual, ou seja, se o horário for 12h15, o sistema computa todos os pedidos baixados de 12h00 até a hora atual;
- **Tempo médio:**
 - Diário:** é o tempo médio diário de produção;*
 - Hora atual:** é o tempo médio dos pedidos baixados na hora atual.*



Está com alguma dúvida?

Consulte todos nossos guias na busca de nossa página principal [clikando aqui](#).