

ENS - Configuração de Cobrança por Boleto



Nesta rotina é realizada a consulta e configuração de cobrança por boleto.

Configurações da Rotina

Neste tópico serão descritas as configurações necessárias para a disponibilização e execução da rotina.

Ambiente

O acesso a **rotina Configuração de Cobrança de Boleto** pode ser realizado através do ambiente **Unidade**.

Permissão de Usuário

Para consultar a **rotina Configuração de Cobrança de Boleto** é necessário que o usuário esteja logado com o perfil de **Administrativo ou Gerente Financeiro**.

Para acessar esta rotina é necessário que a **permissão Configuração de Cobrança de Boleto** esteja habilitada em Menu Usuários > Consultar Usuários > Pesquisar o usuário > Link do cadastro de usuário;

- Para acessar configurar a cobrança é necessário que a **permissão Cadastrar Configuração de Cobrança de Boleto** esteja habilitada em Menu Usuários > Consultar Usuários > Pesquisar o usuário > Link do cadastro de usuário.

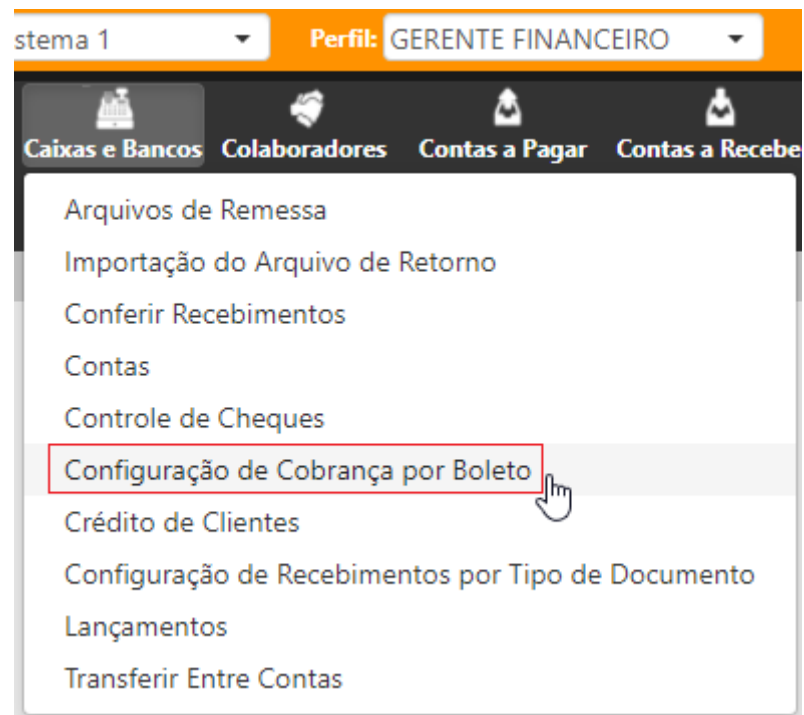


Suporte Técnico

Somente o perfil de **Administrador** possui acesso a rotina de usuários.

Executando a Rotina

Para visualizá-la acesse Menu Caixas e Bancos > Configuração de Cobrança por Boleto.



Configuração de Cobrança por Boleto

Ao acessar a rotina será exibida uma listagem contendo todas as configurações de cobrança cadastradas no sistema, a lista é separada pelas colunas;

- **Banco:** nesta coluna é informado para qual banco a cobrança foi configurada;
- **Carteira:** nesta coluna é informado para qual carteira a cobrança foi configurada.
- **Configuração de Carteira:** por meio do link desta coluna o usuário será direcionado para a configuração da carteira;
- **Situação.**

Pesquisa de Configuração de Cobrança de Boleto

Q PESQUISA

☐ Mostrar inativos

 Exportar

Existem 4 configurações de carteiras de cobrança cadastradas.

Mostrar registros

Buscar:

Banco ↕	Carteira ↕	Configuração de Carteira ↕	Situação ↕
237 - Banco Bradesco	06 - Sem Registro	06 - Sem Registro [TESTE 2]	Ativo
237 - Banco Bradesco	09 - Com Registro	09 - Com Registro - TESTE 2	Ativo
237 - Banco Bradesco	09 - Com Registro	09 - Com Registro [COBREBEM TESTE]	Ativo
341 - Banco Itaú S.A.	175 - Sem Registro Sem Emissão	175 - Sem Registro Sem Emissão	Ativo
Mostrando de 1 até 4 de 4 registros		Primeiro	Anterior 1 Seguinte Último

Lista de configurações de cobrança

Por meio do recurso **Mostrar x registros** é possível definir quantos registros serão exibidos por página e por meio do campo **Buscar** é possível realizar uma pesquisa na listagem.

Configuração de Carteira

Para consultar, alterar ou cadastrar os dados da configuração da carteira acesse o link na coluna **Configuração de Carteira**.

Existem 4 configurações de carteiras de cobrança cadastradas.

registros

Buscar:

Carteira ↕	Configuração de Carteira ↕	Situação ↕
06 - Sem Registro	06 - Sem Registro [TESTE 2]	Ativo
09 - Com Registro	09 - Com Registro - TESTE 2	Ativo
09 - Com Registro	09 - Com Registro [COBREM TESTE]	Ativo
175 - Sem Registro Sem Emissão	175 - Sem Registro Sem Emissão	Ativo

Acessar configuração de carteira

Ao acessar a rotina serão exibidos os grupos:

Conta Corrente e Carteira

Neste grupo serão informados os dados de conta corrente e carteira cadastrados para a cobrança do boleto. Para alterar estes dados é necessário solicitar a alteração para o Suporte Técnico Linx Microvix.

 **CONTA CORRENTE E CARTEIRA**

Conta Corrente

Banco Bradesco ▼


Carteira

06 - Sem Registro ▼

Conta Corrente e Carteira

Configuração de Boleto

Neste grupo é cadastrado o nome da configuração, instruções e local de pagamento.

 CONFIGURAÇÕES DO BOLETO

Nome Configuração*

06 - Sem Registro [TESTE 2]

Local de Pagamento

Instruções

*Serão consideradas apenas as três primeiras linhas das instruções

Configuração do Boleto

Configurações da Carteira

Neste grupo é realizado o cadastro da carteira, serão exibidos os campos:

- Agência;
- Conta Corrente;
- Código Cedente: *este campo deve ser preenchido com o número do convênio de cobrança;*
- Espécie do Documento;
- Tipo de Protesto;
- Dias Protesto;
- Próx. Seqüência Remessa;
- Tipo Impressão Remessa;
- Layout Arquivo Remessa;
- Layout Arquivo Retorno;
- Tipo de Devolução;
- Dias de Devolução;
- Opção Aceite:
- Opção Banco emite boleto (Relevante apenas para Arquivos de Remessa);
- Opção Banco gera nosso número (Relevante apenas para determinadas cobranças Registradas);
- Opção Não usar fator de vencimento (Não aconselhado por Febraban e Banco Central);
- Tipo de Configuração: *neste campo deve ser definido se o tipo de cobrança será por boleto ou débito em conta.*

CONFIGURAÇÕES DA CARTEIRA

Agência:

(0000-A)

Conta Corrente:

(0000000-A)

Código Cedente:

(0000000000000000)

Espécie do Documento

(Ex.: RC, DS, DM, NP, etc.)

Tipo de Protesto

(Ex.: 1)

Dias Protesto

(Ex.: 15)

Próx. Sequência Remessa

1

(Ex.: 1)

Tipo Impressão Remessa

Layout Arquivo Remessa

Layout Arquivo Retorno

CNAB400

Tipo de Devolução

Dias de Devolução

(Ex.: 15)

☐ Aceite

☐ Banco emite boleto(Relevante apenas para Arquivos de Remessa)

☐ Banco gera nosso número(Relevante apenas para determinadas cobranças Registradas)

☐ Não usar fator de vencimento(Não aconselhado por Febraban e Banco Central)

Tipo de Configuração*


☒ Boleto

☐ Débito em Conta

Configuração de Carteira

Taxa de Utilização do Boleto Bancário

Neste grupo é configurada a taxa de emissão (utilização) do boleto que é cobrada no ato do pagamento. É possível escolher entre incluir o valor da taxa no valor nominal do título ou não, ao selecionar uma das opções insira o valor da taxa no campo **Valor Taxa**. Caso nenhuma das opções atende a necessidade da carteira basta deixar o campo em branco.

 **TAXA DE UTILIZAÇÃO DO BOLETO BANCÁRIO (COBRADA NO ATO DO PAGAMENTO DO BOLETO)**

Valor da Taxa

(Ex.: 2,10)

☐ A taxa de utilização do boleto bancário não está embutida no valor nominal do título. Neste caso, a taxa de utilização será apresentada nas instruções do boleto e ao processar arquivos de retorno, o sistema considerará como valor recebido o valor efetivamente pago pelo cliente menos a taxa de utilização.


☒ A taxa de utilização do boleto bancário está embutida no valor nominal do título. Neste caso, ao processar arquivos de retorno, o sistema considerará o valor efetivamente pago pelo cliente na baixa do título, e creditará na conta bancária da franquia o valor efetivamente pago pelo cliente menos a taxa de utilização.

(Caso nenhuma das opções seja válida para esta carteira, é necessário que o campo "Valor da Taxa" não seja preenchido)

Taxa de Utilização do Boleto

Situação

Neste grupo é possível ativar e inativar a carteira e também acessar o cadastro da conta utilizada na configuração, para isso clique no link **Clique aqui para visualizar o cadastro da Conta Corrente desta Configuração.**

 **SITUAÇÃO**

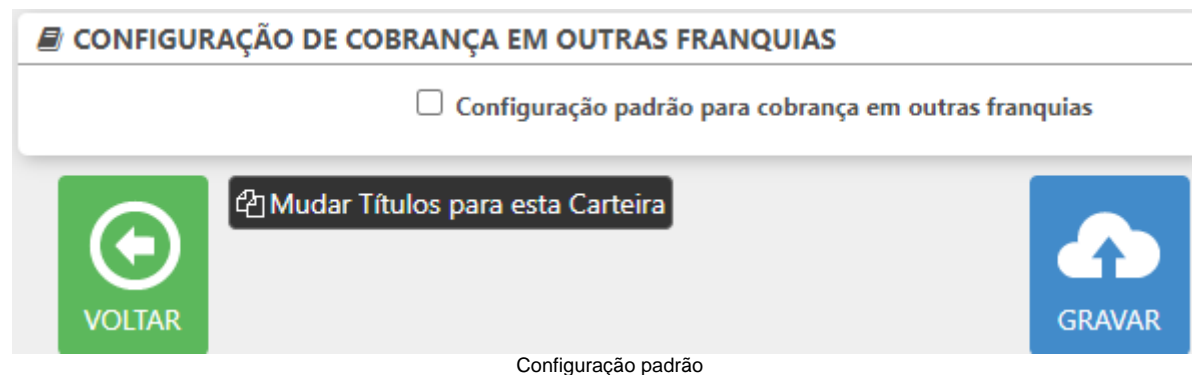
☐ Inativo

Toda conta corrente pode ter uma configuração de cobrança padrão.
[Clique aqui para visualizar o cadastro da Conta Corrente desta Configuração.](#)

Situação

Configuração de Cobrança em Outras Franquias

Ao habilitar a opção **Configuração padrão para cobrança em outras franquias** a cobrança de boleto será padrão nesta franquia.




Configuração padrão

Ao preencher todos os campos clique em **Gravar**.

Rotinas Complementares

Mudar Títulos para esta Carteira

Por meio desta opção é possível transferir todos os títulos para a carteira selecionada. Para acessar esta rotina clique no botão **Mudar Títulos para esta Carteira** ao final da tela de configuração de carteira.



Acesso a troca de títulos

Ao acessar a rotina serão exibidos os seguintes filtros para troca:

- Situação do Título;
- Dt. Cadastro;
- Dt. Vencimento;
- Tipo de documento.

Trocar Configuração de Boleto de Cobrança


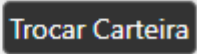
Filtros para Troca

Situação do Título: Em aberto

Dt. Cadastro: a (dd/mm/aaaa)

Dt. Vencimento: a (dd/mm/aaaa)

Tipo de documento:

Trocar Configuração de Boleto de Cobrança

Ao preencher as informações clique em **Trocar Carteira**.