

Cursos



Nesta rotina é possível realizar a consulta de cursos.

Configurações da Rotina

Neste tópico serão descritas as configurações necessárias para a disponibilização e execução da rotina.

Ambiente

O acesso a rotina **Cursos** pode ser realizado através do ambiente **Unidade**.

Permissão de Usuário

- Para consultar a rotina **Cursos** é necessário que o usuário esteja logado com o perfil de **Professor** ou **OP**.
- Para acessar esta rotina é necessário que a permissão **Cursos** esteja habilitada em Menu Usuários > Consultar Usuários > Pesquisar o usuário > Link do cadastro de usuário.



Suporte Técnico

Somente o perfil de **Administrador** possui acesso a rotina de usuários.

Executando a Rotina

Para visualizá-la acesse o menu Cursos > Cursos. Em tela serão exibidos os seguintes filtros:

- **Método de Ensino:** escolha uma das opções cadastradas, "Flex" ou "Tradicional";
- **Código:** informe o código do curso;
- **Nome:** informe o nome do curso;
- **Idioma:** escolha um dos idiomas cadastrados;
- **Inativo:** se estiver marcado irá listar cursos ativos e inativos;
- **Exportar:** através deste botão é possível exportar a listagem para Excel.

Consulta de Cursos

Q PESQUISA

Método de Ensino

(Selecione um Método de Ensino)▼

Código

Sem espaços. Ex.: 1250

Nome

Sem espaços. Ex.: 1250

Idioma

▼

Inativo

☐

Pesquisar

Exportar

Filtros

Ao preencher todos os filtros desejados clique em **Pesquisar** para que seja exibida uma listagem de cursos que se encaixaram nos filtros inseridos. A listagem será separada pelas colunas:

- **Código;**
- **Idioma:**
- **Curso:** para acessar o **Cadastro de Curso** clique no link desta coluna;
- **Método de Ensino;**
- **Situação:** mostra se o curso esta ativo ou inativado.

Mostrar registros

Buscar:

Código	Idioma	Curso	Método de Ensino	Situação
FL0818		Curso Flex	Flex	Ativo
flex1		FLEX_v1	Flex	Ativo
EP_Fund	Inglês	Ensino Fundamental	Tradicional	Ativo
EP_Med	Inglês	Ensino Médio	Tradicional	Ativo
T027	Inglês	INGLÊS - AVANÇADO	Tradicional	Ativo

Mostrando de 1 até 5 de 5 registros

Primeiro
Anterior
1
Seguinte
Último

Pesquisa por idioma



Nota

Através do recurso **Mostrar x registros** é possível definir quantos cursos serão exibidos por página e através do campo **Buscar** é possível realizar uma pesquisa na listagem.

Para visualizar detalhes do curso clique no link na coluna Curso:

Mostrar	100 ▼	registros	Buscar:	<input type="text"/>
Código ↕	Idioma ↕	Curso ↕	Método de Ensino ↕	Situação ↕
FL0818		Curso Flex	Flex	Ativo
flex1		FLEX_v1	Flex	Ativo
EP_Fund	Inglês	Ensino Fundamental	Tradicional	Ativo
EP_Med	Inglês	Ensino Médio	Tradicional	Ativo
T027	Inglês	INGLÊS - AVANÇADO	Tradicional	Ativo
Mostrando de 1 até 5 de 5 registros			Primeiro	Anterior 1 Seguinte Último

Escolher curso

Abrirá a tela Cadastro de Curso, contendo as seguintes informações:

Dados do Curso

- **Código:**
- **Nome:**
- **Descrição:**
- **Idioma:**
- **Carga Horária:**
- **Modelo de Contrato:**
- **Modelo de Boletim;**
- **Inativo:** *Se estiver marcado irá listar cursos ativos e inativos;*

 **DADOS DO CURSO**

Código*
 (Sem espaços. Ex.: 1250)

Nome*

Descrição

Idioma*

Carga Horária*
 horas (Ex.: 10:30)

Modelo de Contrato

Modelo de Boletim

☐ **Inativo**

Dados do Curso

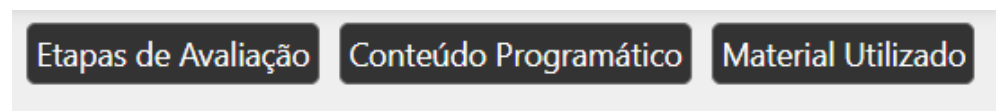
Estágios

- **Estágio:** define o tipo de estágio;
- **Ativo:** mostra se o estágio esta ativo ou inativado.

✎ ESTÁGIOS	
Estágio	Ativo
AVANÇADO 1	<input checked="" type="checkbox"/> 
AVANÇADO 2	<input checked="" type="checkbox"/> 
AVANÇADO 3	<input checked="" type="checkbox"/> 

Estágios

Na rotina Cadastro de Curso, constam as seguintes rotinas: Etapa de Avaliação, Conteúdo Programático e Material Utilizado, que serão detalhadas abaixo:




Rotinas complementares - Cadastro de Curso

Etapas de Avaliação


Ao clicar no botão Etapas de Avaliação será possível consultar e / ou cadastrar as diversas formas de Avaliação referente ao curso selecionado.

Cadastrar Etapas de Avaliação

 CURSO: INGLÊS - AVANÇADO

Curso - Estágio

(Selecione um Estágio)
(Selecione um Estágio)
AVANÇADO 1
AVANÇADO 2
AVANÇADO 3



Ao selecionar um dos Estágios cadastrados, será exibido a listagem de etapas avaliativas, contendo as seguintes colunas:

- **Etapas:** nesta coluna será informado a forma de avaliação;
- **Matéria Inicial:** nesta coluna será informado a matéria ou módulo inicial que será avaliado;
- **Matéria Final:** nesta coluna será informado a matéria ou módulo final que será avaliado;
- **Situação:** mostra se a avaliação esta ativo ou foi inativada.

Cadastrar Etapas de Avaliação

 CURSO: INGLÊS - AVANÇADO

Curso - Estágio

AVANÇADO 1

Nova Etapa

☒ Mostrar inativos

Etapas	Matéria Inicial	Matéria Final	Situação
LISTENING	Aula 2 - Conteúdo	Aula 3 - Conteúdo	Ativo
SPEAKING	Aula 2 - Conteúdo	Aula10 - Conteúdo	Ativo
WRITTING	Aula 1 - Apresentação	Aula10 - Conteúdo	Ativo
HOMEWORK	Aula 2 - Conteúdo	Aula10 - Conteúdo	Inativo

[Clique aqui para definir a ordem das etapas.](#)



VOLTAR

Etapas de avaliação, estágio Avançado 1, referente ao curso: Inglês - Avançado

Também é possível incluir uma nova etapa avaliativa, ao clicar no botão Nova Etapa:

CADASTRO DE ETAPAS

SUCESSO



Dados gravados com sucesso.

Nome

Matéria Inicial


Matéria Final

Inativo ☐



Excluir

Fechar



Incluindo nova Etapa de Avaliação

É possível ordenar as etapas de avaliação, ao clicar no link **Clique aqui para definir a ordem das etapas:**

Nova Etapa

☒ Mostrar inativos

Etapas	Matéria Inicial	Matéria Final	Situação
LISTENING	Aula 2 - Conteúdo	Aula 3 - Conteúdo	Ativo
SPEAKING	Aula 2 - Conteúdo	Aula10 - Conteúdo	Ativo
WRITTING	Aula 1 - Apresentação	Aula10 - Conteúdo	Ativo
HOMEWORK	Aula 2 - Conteúdo	Aula10 - Conteúdo	Inativo

[Clique aqui para definir a ordem das etapas.](#)

Abrirá uma tela na ordem atual das etapas, altere a ordem conforme desejado e clique em Gravar.

CADASTRO DE ETAPAS

Ordem	Etapas	Situação
* <input type="text" value="1"/>	LISTENING	Ativo
* <input type="text" value="2"/>	SPEAKING	Ativo
* <input type="text" value="3"/>	WRITTING	Ativo
* <input type="text" value="4"/>	HOMEWORK	Inativo


Fechar



GRAVAR


Conteúdo Programático

Por meio desta opção é possível visualizar a listagem de conteúdo programático do curso.

 CONTEÚDO PROGRAMÁTICO

☐ Mostrar inativos

Unidades	Situação
Aula 01	Ativo
Aula 02	Ativo
Aula 03	Ativo
Aula 04	Ativo
Aula 05	Ativo
Aula 06	Ativo
Aula 07	Ativo
Aula 08	Ativo
Aula 09	Ativo
Aula 10	Ativo


VOLTAR

Carga Horária

Listagem

Clicando sobre o link das aulas na coluna "Unidades", será exibida uma nova página com o cadastro de tópicos onde poderá definir o Grupo ao qual pertencerá a aula e o nome da aula.

CADASTRO DE TÓPICOS

Grupo

(Sem grupo definido)▼

Nome

Aula 01

☐ Inativo


Fechar


Cadastro de tópicos

Carga Horária

Clicando sobre a opção "Carga Horária", poderá definir qual será a carga horária para cada curso.

Cadastro de carga horária por curso

 CURSO - ESTÁGIO: CURSO FLEX - CURSO FLEX

 CONTEÚDO PROGRAMÁTICO

☐ Mostrar inativos

Unidades	Carga Horária (Ex.: 1:50)
Aula 01	<input type="text" value="00:00"/>
Aula 02	<input type="text" value="00:00"/>
Aula 03	<input type="text" value="00:00"/>
Aula 04	<input type="text" value="00:00"/>
Aula 05	<input type="text" value="00:00"/>
Aula 06	<input type="text" value="00:00"/>
Aula 07	<input type="text" value="00:00"/>
Aula 08	<input type="text" value="00:00"/>
Aula 09	<input type="text" value="00:00"/>
Aula 10	<input type="text" value="00:00"/>




VOLTAR

Carga horária


Material utilizado

Por meio desta opção será possível visualizar o material recomendado para o curso.

Material Recomendado

 CURSO: CURSO FLEX

Programa/Estágio: Curso Flex


 PRODUTOS

Tipo de Produto

[MD - AVANÇADO 1] ▼

Produto

[MD - AVANÇADO 1 2] ▼


VOLTAR

Selecionar material