

# Cadastrar Equipamento

Através desta rotina é possível cadastrar os equipamentos que serão utilizados na execução dos serviços.

## Configurações da Rotina

Neste tópico serão descritas as configurações necessárias para a disponibilização e execução da rotina.

### Ambiente

O acesso à rotina **Cadastrar Equipamento** pode ser realizado através dos ambientes **Unidade**.

### Permissão de Usuário

Para consultar a rotina **Cadastrar Equipamento** é necessário que o usuário esteja logado com o perfil **Administrativo**.

Para acessar esta rotina é necessário que a permissão **Cadastrar Equipamento** esteja habilitada em Menu Usuários > Consultar Usuários > Pesquisar o usuário > Link do cadastro de usuário.



#### Avisa

Somente o perfil de **Administrador** possui acesso a rotina de usuários.

### Parametrização

Para consultar a rotina **Parâmetros** é necessário que o usuário esteja logado com o perfil de **Administrador** ou **Administrativo**.

Para acessar esta rotina é necessário que a permissão **Controlar Utilização do Equipamento** esteja configurada como **Sim** em Menu Parâmetros > Gerais > grupo Agenda.

## Executando a Rotina

Para visualizá-la acesse Menu Serviços > Cadastrar Equipamento.



Cadastrar Equipamento

Ao selecionar esta opção o usuário será direcionado para a rotina Cadastro de Equipamento para o preenchimento dos seguintes campos:



- **Nome:** deve ser definido o nome do equipamento;
- **Quantidade Disponível:** deve ser inserida a quantidade disponível para uso;
- **Opção Inativo:** através desta opção é definido o status do equipamento.

## Cadastro de Equipamento

**Nome\***

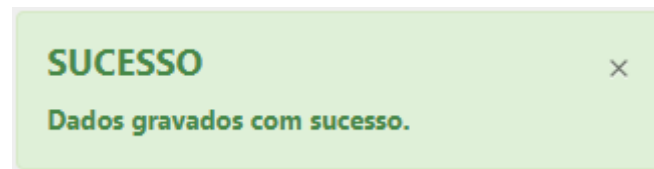
**Quantidade Disponível\***

☐ Inativo



Cadastro de Equipamento

Ao finalizar o cadastro clique em **Gravar**.



Mensagem de Sucesso