

Permissões de Usuário





Ao acessar esta opção será possível visualizar todos os usuário do sistema e gerenciar suas permissões às rotinas disponíveis. As alterações somente poderão ser realizadas por um usuário configurado como "Supervisor" (Empresa > Segurança > Configurar Usuários).


Usuários sem grupo			
Código	Login	Nome	Opções
120768	adrielle.teste910	Adrielle Campigoto	
125319	altimara.teste910	Altimara Wrobel	
120767	emiliana.teste910	Emiliana da Silva Santos	
123676	fabio.teste910	Fábio Boeing	
120766	Fernanda.teste910	Fernanda Cristina Matoso	

Usuários disponíveis para configuração

Para alterar um usuário basta clicar no ícone de cadeado () da coluna "Opções".

 **ALTERAÇÃO DE PERMISSÕES - EMILIANA DA SILVA SANTOS** 

<input checked="" type="checkbox"/> Abrir gaveta	<input checked="" type="checkbox"/> Liberar desconto
<input checked="" type="checkbox"/> Administração de TEF	<input checked="" type="checkbox"/> Liberar limite de crédito
<input checked="" type="checkbox"/> Alterar cliente	<input checked="" type="checkbox"/> Sangria
<input checked="" type="checkbox"/> Alterar vendedor	<input checked="" type="checkbox"/> Suprimento
<input checked="" type="checkbox"/> Cancelar cupom	<input checked="" type="checkbox"/> Alterar pré-venda
<input checked="" type="checkbox"/> Cancelar item	<input checked="" type="checkbox"/> Preencher informação da autorização do cartão
<input checked="" type="checkbox"/> Habilitar relatório de vendas	
<input checked="" type="checkbox"/> Habilitar relatório de vendas Espelho	
<input type="checkbox"/> Alterar vencimento das faturas de cartão	
<input type="checkbox"/> Alterar valor das faturas de cartão	

 Salvar

Alterar permissões