




# Classe Fiscal da Configuração Tributária



Na primeira parte deverá ser informada a Classe Fiscal, CFOP e Observação Padrão para a natureza de operação em questão.

- **Classe Fiscal:** refere-se à classe fiscal do cliente/fornecedor, esta informação está presente no cadastro do Cliente/Fornecedor;
- **CFOP:** é o Código Fiscal de Operação e Prestação, define o tipo de operação que está sendo realizada.
- **Operação de Receita:** campo exibido para naturezas que representam venda de mercadoria. Quando selecionada, permite que seja somado o valor das receitas auferidas pela empresa em um determinado período para a natureza de operação.

Natureza de Operação	[DS] DEVOLUÇÃO DE VENDA DE PRODUTOS (11)
<b>Classe Fiscal</b>	Selecione uma ou mais Classes Fiscais 
Operação de receita	<input type="checkbox"/> Sim, esta é uma <b>Operação de Receita</b>
CFOP	Selecione 
Observações Padrões	Selecione 

Classe Fiscal



## Nota

- O campo CFOP exibirá a listagem de acordo com a natureza de operação:
  - CFOP's de saída: iniciam em 5 (interno), 6 (interestadual) e 7 (exportação);
  - CFOP's de entrada: iniciam em 1 (interno), 2 (interestadual) e 3 (importação).