

# Caixa | Configurações no Linx POS Manager

## CONCEITO

Esta etapa permite efetuar configurações de caixa, necessárias para a realização das atividades na loja, permitindo a integração correta dos dados.

As configurações do caixa determinam a abertura automática do caixa pelo terminal de venda, o lançamento do saldo do dia anterior e abertura de caixa com vários períodos.

## IMPORTANTE

É importante ressaltar que essas informações podem ser configuradas nessa opção ou na Retaguarda, por meio do Módulo Lojas, [tela 300068](#), de acordo com a opção da empresa usuária Linx. Na sincronização entre Loja e Retaguarda pelo Datasync, os dados serão unificados.

## PASSO A PASSO

Para efetuar configurações de Caixa:

- Acesse o **Linx POS Manager**, na sequência, clique em **Configurações > Aparência**;
- Será apresentada a tela de configuração;
- Altere as marcações conforme desejar;
- Ao clicar no botão **Sair**, o sistema apresentará uma tela informando os parâmetros alterados;
- Se clicar no botão **Voltar**, as alterações **não** serão salvas;
- Caso tenha certeza das alterações, clique em **OK**.


| Campo  | Descrição  |
|--|--|
| Aceitar mais de um período                                   | Se marcado, permite abertura de caixa com vários períodos.   |
| Permitir abertura automática do caixa pelo terminal de venda | Se marcado, permite a abertura de caixa pelo Linx POS.   |
| Lançar saldo inicial na abertura do caixa                    | Se marcado, lança o saldo do caixa do dia anterior. Utilizado quando a loja trabalha com sangria e deixa fundo de caixa para o dia seguinte. |

## EXEMPLO

INXPOS

CONFIGURAÇÕES

08/02/2021 16:25, 000022 - LOJA FILIAL RS.



### Caixa de loja

Caixa de loja

☒ Aceitar mais de um período

☐ Permitir abertura automática do caixa pelo terminal de venda

☒ Exibir botão para inclusão da Qtde. de clientes atendidos na loja.

☒ Gerar captura MFD, após a redução Z.

☐ Habilitar Fechamento de Caixa Cego na Loja.

☐ Valida somente os valores inferiores ao conferido (Fechamento Caixa Cego).

Movimentações de caixa

☒ Lançar saldo inicial na abertura do caixa


Valida saldo no Lançamento:


Exibir confirmação

Não validar

Exibir confirmação

Validar

 Voltar

 Sair