

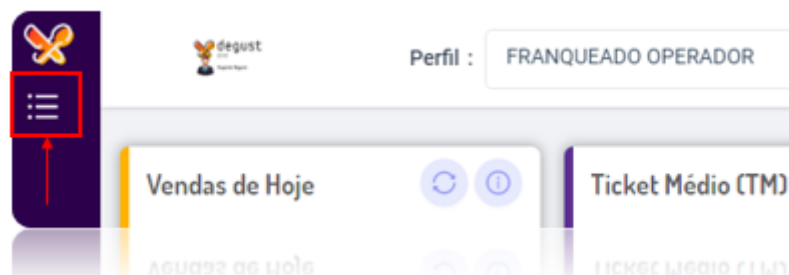
# Consumo De Funcionários

- Consumo de funcionário.
- Como lançar o consumo de funcionário no Degust.

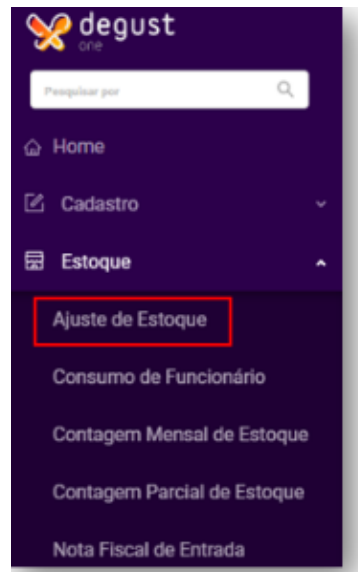
## Lançamento de Consumo de Funcionários

O Consumo de funcionário, como o nome sugere, é utilizado para realizar o controle dos produtos consumidos sem custo para os funcionários.

Para acessar, clique no menu no Degust One:



Navegue até o Menu Estoque, e depois acesse Ajuste de Estoque:



No Consumo de funcionário, temos a tela de consulta dos lançamentos já efetuados:

## CONSUMO DE FUNCIONÁRIO

[+ Novo cadastro](#)[?](#)

\* Período

23/11/2020 ~ 23/11/2020

Funcionário

Consultar

Neste caso, vamos criar um novo lançamento, portanto clique em **+ Novo Cadastro**.

[←](#)

## CADASTRO DE CONSUMO DE FUNCIONÁRIO

[?](#)

\* Controle

2

\* Data

23/11/2020

\* Departamento

Estoque Loja

\* Funcionário

☒ Exibir apenas os produtos que possuem ficha técnica

\* Produto

Código

\* Custo


0

\* Quantidade

0,0000

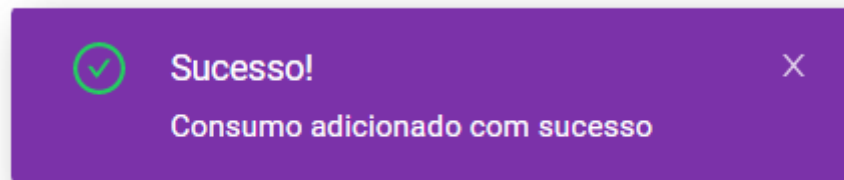
+ Adicionar

Limpar

 Nesse módulo não é possível lançar itens de estoque, apenas produtos de venda consumidos na loja. Lembrando que todo o controle de consumo de funcionário é controlado diretamente no Degust One onde é dado baixa no estoque considerando o custo dos itens da ficha técnica do produto lançado.



- Selecione a data.
- **Departamento de estoque:** Caso utilize mais de um departamento de estoque, basta selecionar de qual departamento será ajustado.
- Selecione o Funcionário (Este cadastrado previamente no sistema)
- Selecione o Produto e a quantidade e clique em **+Adicionar**,

A confirmação será exibida no canto superior da tela:



Sucesso, o consumo adicionado com sucesso, neste momento pode adicionar outros consumos ou voltar na tela de consulta dos lançamentos:

10 por página

<input type="checkbox"/>	Data	Controle	Pessoa	Total	Ações
<input type="checkbox"/>	23/11/2020	2	ERIVELTON	0,00	 

1 resultado

< 1 >

Os lançamentos também estão disponíveis em Relatórios Estoque Consumo de funcionário.



Está com alguma dúvida?

Consulte todos nossos guias na busca de nossa página principal [clikando aqui.](#)