


Inventário - Contagem de Estoque (Configurações)

 O Linx Farma Big disponibiliza o módulo de Inventário - Contagem de Estoque, que traz uma forma simples e confiável para gerir as quantidades e lotes dos produtos em estoque.

Para o perfeito funcionamento da ferramenta, é necessário uma configuração correta.

Configuração

Entre no Linx Farma Big no menu **Configurações > Filiais > Geral**.

Filial: BIG LOJA 1

Navegação Manutenção Filtro Exportar Configuração Cotação Online

Cadastro e Configurações de Filiais

Geral

Imagem de Fundo
Arquivo de Imagem de Fundo
☐ Esticar Imagem ☐ Fundo Transp. ☒ Centralizar

Plano de Contas
Máscara Plano de Contas (Ex.: 99.99.99)
9.99.999
Plano de Contas Conta padrão para Sangria-Despesas
1.01.001 ... DESPESAS - DESPESAS FIXAS - Planc

Cancelamento
Cancelamento com tolerância de: 0 Dias.
Cancelar Cheque (Sim, Não ou Perguntar): Perguntar
☐ Permitir Selecionar o N: do Caixa
☐ Permitir Busca somente pelo Núm. de Lançamento

Cadastros
☐ Perm. Sup. na edição do fechamento e Emp. (Cad. Cliente)
☐ Usar máscara para os campos de Telefone

Nota Fiscal Paulista
Usuário Senha Endereço para Comunicação com o WebService SEFAZ - SP

Drogaria Ultrapopular
☐ Participa do Programa ☐ Sincronizar automaticamente
☐ Enviar automaticamente

Cadastro Fiscal
Dividir a transmissão de produtos em blocos de: 0

Estoque reserva
Permitir saída de produto reservado: Sim (Sem aviso)

Farmácia Popular
Usuário Senha Retirar Descontos Tipo de Comunicação
31979493 Não Datasus
Cobrar o % a vista Forma de Pagto para o % a vista Ambiente
S Homologação Port. 184/2011

Estoque Compartilhado
Utilizar Estoque da Filial
BIG LOJA 1
Filial que compartilha o estoque

Geral
Imprimir Lanc. Desp.: Sim
☒ Visualizar Estoque na Contagem
☒ Visualizar Estoque no Inventário
☒ Visualizar Estoque no Lanç. Perdas
Aguardar 0 minutos para LogOff
☒ Visualizar árvore de grupos aberta

Caixa
% Dif. Tolerada na Conf. Caixa
0,00%
☒ Utilizar Sangria de Convênios

Inventário:
☒ Recontar Lotes mesmo sem divergência
☐ Permitir atualizar contagem divergente

Armazenar Preços:
Cadastro Produto

Código

Registros encontrados: 1

Pesquisar (F3)
Imprimir (F9)

Figura 01 - Configurações filiais aba geral

No destaque **1** defina se o estoque será visualizado na contagem e/ou no inventário, e no destaque **2** se os lotes dos produtos que controlam validade e/ou controlados (*psicotrópicos/antimicrobianos*) deverão ser recontados mesmo se não estiverem com divergência, e se será permitido atualizar mesmo que a contagem não bata com o informado no sistema.

Em seguida vá até o menu **Cadastros > Usuários > Grupo de Usuários** e clique na aba **Módulos**.

Grupo de Usuário: ADM

Navegação Manutenção Filtro Exportar Configuração

Grupo de Usuários

Grade (Shift+F3) Edição (F2) **Módulos** Meus Relatórios

Operacional

Módulo	Liberado?
Efetuar Contagem	S
Emissão de Notas Fiscais de Outras Operações	S
Emissão de Notas Fiscais de Referência (ECF)	S
Emissão de Notas Fiscais de Remessa para Conserto	S
Entrada / Compra	S
Histórico de Cancelamentos	S
Inutilizar Números da NFe	S
Inventário - Contagem de Estoque	S
Lançamento de Despesas, Perdas e Dev.	S
Lançamento de Faltas	S
Lançamento de itens próximos ao vencimento	S
Lançamentos de Perdas	S
Manutenção de NFe/XML de entrada	S
Manutenção de Notas Fiscais	S
Manutenção de RPS	S
Média de Vendas e Limites	S
Notas Fiscais de Transferência	S
Notas Fiscais Eletrônicas - Configuração	S

Replicar Permissões

Código Descrição

Pesquisar (F3)

Imprimir (F9)

Registros encontrados: 14

Figura 02 - Cadastro de grupo de usuários

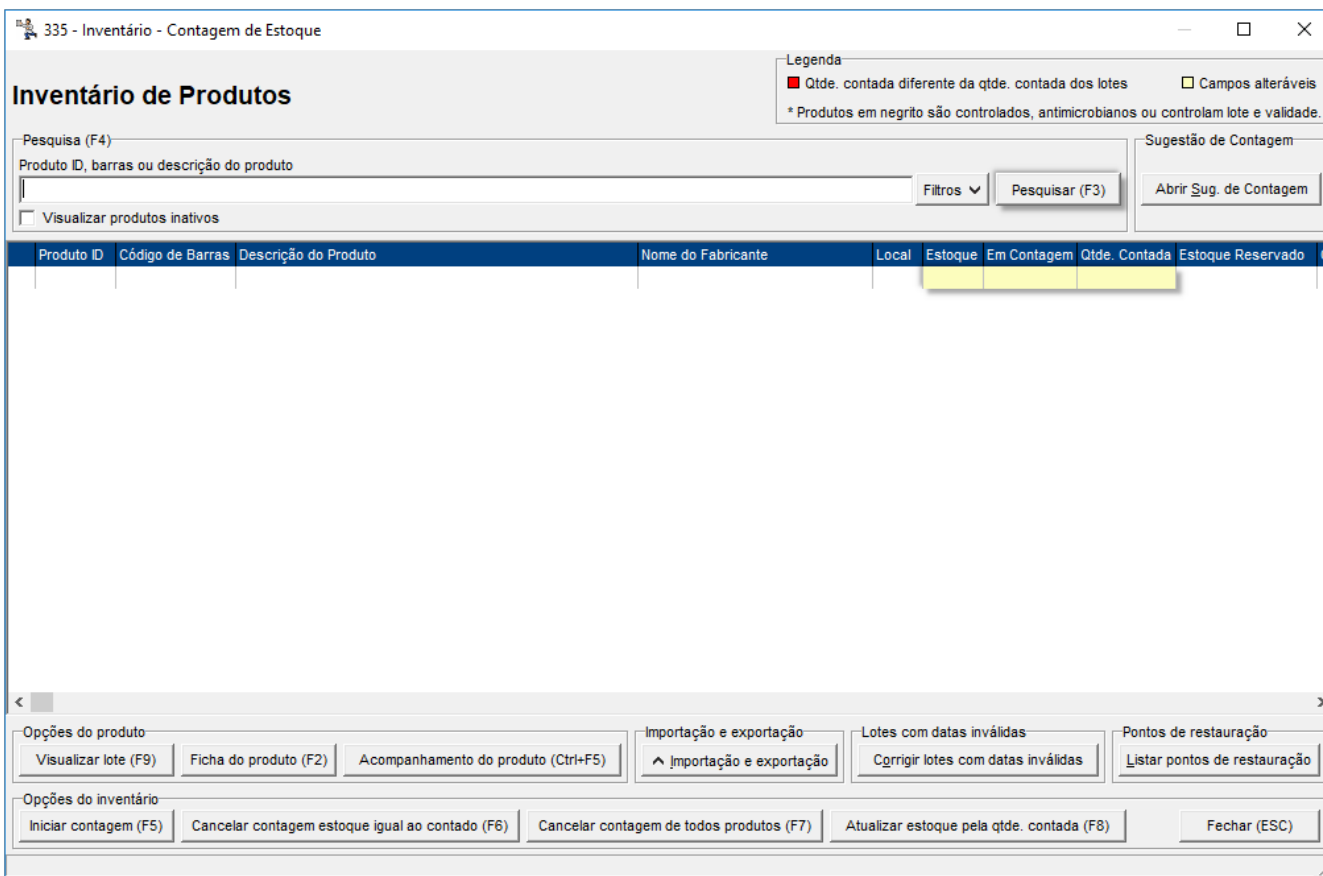
Na coluna "Liberado?" digite **S** e pressione a tecla seta para baixo para registrar a alteração do acesso ao grupo de usuários.



Todos os usuários pertencentes a esse grupo terão o mesma permissão.

Tela de Inventário

Entre no menu **Operacional > Inventário > Inventário - Contagem de Estoque**, ou então  clique no botão  na barra de menu rápido.



335 - Inventário - Contagem de Estoque

Inventário de Produtos

Legenda
■ Qtde. contada diferente da qtde. contada dos lotes □ Campos alteráveis
* Produtos em negrito são controlados, antimicrobianos ou controlam lote e validade.

Pesquisa (F4)
Produto ID, barras ou descrição do produto
Filtros ▼ Pesquisar (F3)
☐ Visualizar produtos inativos

Sugestão de Contagem
Abrir Sug. de Contagem

Produto ID	Código de Barras	Descrição do Produto	Nome do Fabricante	Local	Estoque	Em Contagem	Qtde. Contada	Estoque Reservado	C

Opções do produto
Visualizar lote (F9) Ficha do produto (F2) Acompanhamento do produto (Ctrl+F5)

Importação e exportação
Importação e exportação

Lotes com datas inválidas
Corrigir lotes com datas inválidas

Pontos de restauração
Listar pontos de restauração

Opções do inventário
Iniciar contagem (F5) Cancelar contagem estoque igual ao contado (F6) Cancelar contagem de todos produtos (F7) Atualizar estoque pela qtde. contada (F8) Fechar (ESC)

Figura 03 - Inventário - contagem de estoque

Nessa tela, todos os campos em amarelo são editáveis, ou seja, poderão ser alterados..

Existem algumas formas de pesquisa para essa tela de inventário, que poderão facilitar o processo de contagem, filtrando apenas os produtos que deverão sofrer esta intervenção.

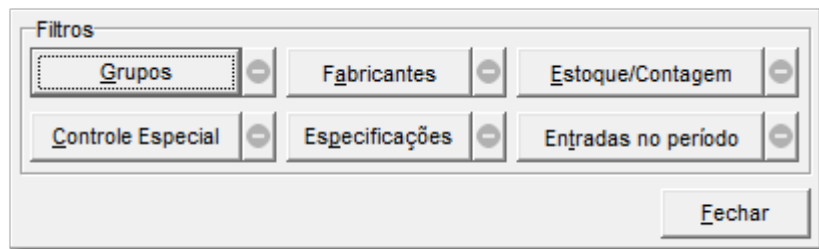
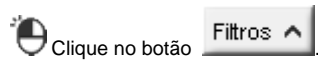
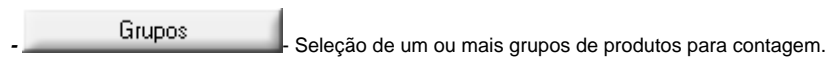


Figura 04 - Botão filtros



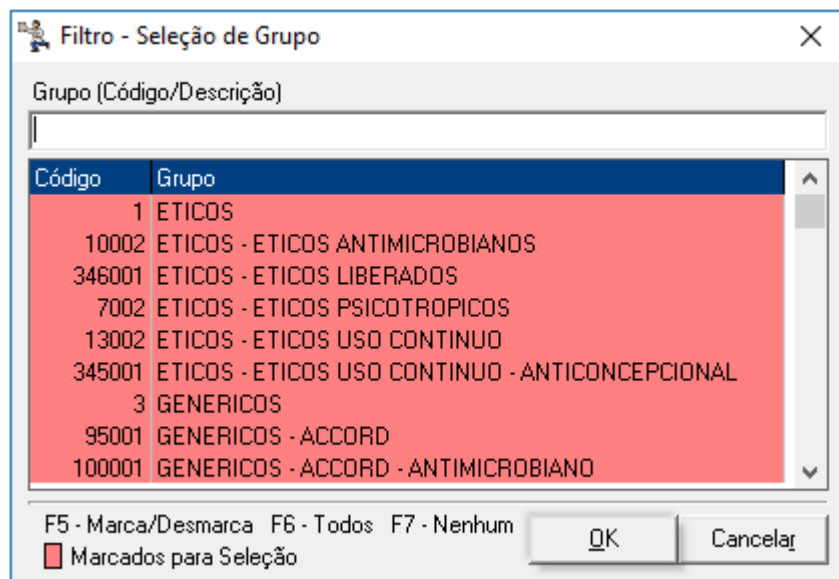


Figura 05 - Filtros - seleção de grupo

- **Fabricante** - Seleção de um ou mais fabricantes de produtos.
- **Estoque/Contagem** - Efetua o filtro dos estoques: maior (>), menor (<), igual (=) a zero (0); e Contado maior (>) ou menor (<) que o Estoque.

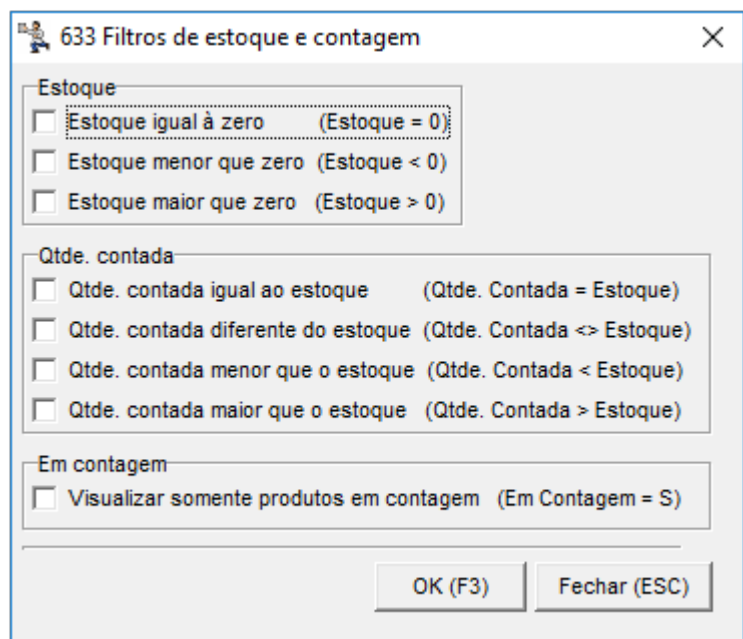
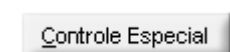


Figura 06 - Filtro de estoque e contagem



- Traz na tela somente os produtos que possuem marcação para controle especial antimicrobianos e produtos psicotrópicos ou sem controle.

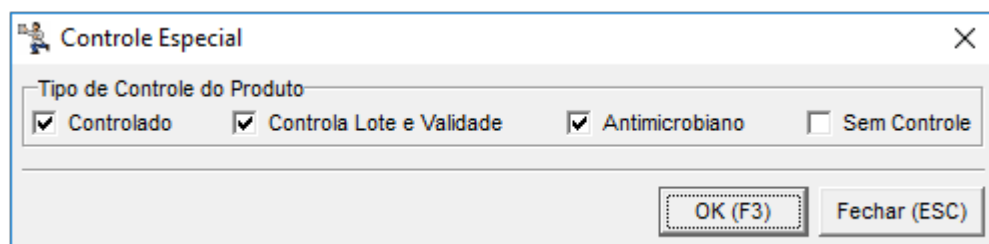




Figura 07 - Controle especial

-  - Seleção de uma ou mais especificações dos produtos.
-  - Essa opção mostra a quantidade de produtos que entraram no período selecionado.

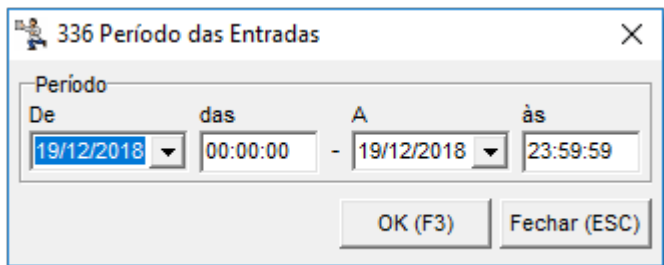



Figura 08 - Período de entrada

Opções da Tela

Seção Sugestão de Contagem

-  - Este botão abre a sugestão de contagem.

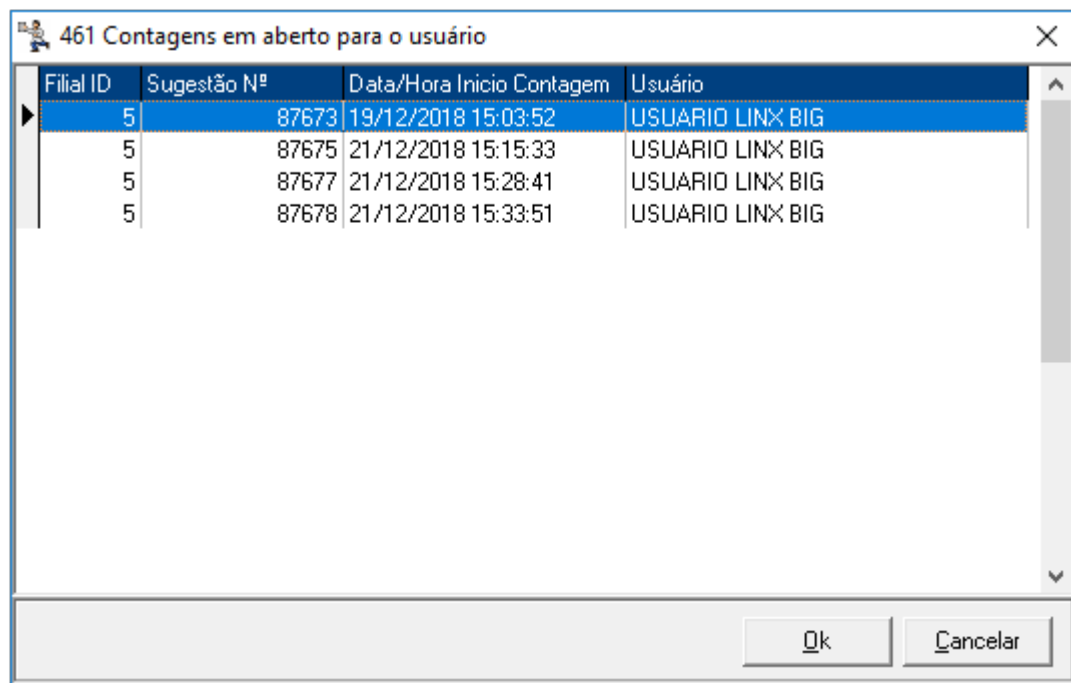


Figura 09 - Contagem em aberto para o usuário



Para saber mais, acesse o artigo [Inventário - sugestão de contagem](#)

Seção Opções do Produto

- **Visualizar lote (F9)** - Este botão será utilizado na contagem de produto com controle especial.
- **Ficha do produto (F2)** - Este botão abre o cadastro do produto selecionado.
- **Acompanhamento do produto (Ctrl+F5)** - Este botão será utilizado para acompanhamento das movimentações dos produtos selecionados.

57 Acompanhamento do Produto

Operação

Tipo de operação: Todas Operações

Período

De 19/12/2018 A 19/12/2018

das 00:00:00 às 23:59:59

Visualizar Cancelar

Figura 10 - Acompanhamento do produto

Seção Importação e Exportação

▼ Importação e exportação - Utilizado para contagem de coletor de dados.

Importação e exportação

Imprimir Relatório p/ contagem Importar contagem do coletor Exportar produtos p/ coletor

Fechar

Figura 11 - Importação e exportação



Para saber mais, acesse o artigo [Inventário - Contagem com Coletor de Dados](#).

Seção Lotes com Datas Inválidas

Corrigir lotes com datas inválidas - Utilizado para correção dos lotes com datas inválidas.

Corrigir lotes com datas inválidas

Lotes com datas inválidas

☒ Itens com divergências ☐ Campos alteráveis
*Aconselha-se alterar primeiro a data de fabricação e depois a data de validade.

Descrição do Produto	Lote	Fabricação	Validade
<input checked="" type="checkbox"/> RIVOTRIL 0,25MG 30CPR	RJ0547	01/04/2105	01/04/2018
<input checked="" type="checkbox"/> RIVOTRIL 0,25MG 30CPR	RJ0548	01/04/2105	01/04/2018

F5 - Marca/Desmarca F6 - Todos F7 - Nenhum
☒ Marcados para alteração

Qtde. lotes: 2


Corrigir fabricação (F8) Corrigir validade (F9) Salvar (F3) Cancelar (ESC)

Figura 12 -Lotes com datas inválidas

Seção Pontos de Restauração

Listar pontos de restauração

- Utilizado para restaurar a contagem de determinados produtos antes da atualização.

 Pontos de Restauração do Inventário

Pontos de Restauração

Período
De 20/12/2018 a 21/12/2018

Pnt. Res. ID	Data/Hora	Operação	Usuário
52	20/12/2018 14:41:15	Atualizou estoque pela qtde. contada.	1 - USUARIO LINUX BIG

Qtde. pontos de restauração: 1




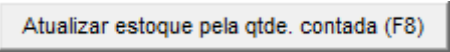

Produtos

Produto ID	Produto	Em Contagem	Qtde. Contada
11633	RIVOTRIL 0,25MG 30CPR	S	10

Qtde. produtos: 1

Figura 13 - Pontos de restauração

Seção Opções de Inventário

-  - Utilizado para iniciar a contagem dos produtos marcados para contagem.
-  - Utilizado para cancelar a contagem dos produtos onde o estoque está igual a contagem realizada, tornando o processo de atualização mais ágil.
-  - Utilizado para cancelar a contagem de todos os produtos , ou seja, anula a contagem por completo.
-  - Utilizado para encerrar ao inventário, atualizar o estoque dos produtos assumindo o que está na coluna Qtde contada como o estoque atual.
-  - Utilizada para fechar a tela.