

Cadastro e Associação de Produtos - Entrada NF-e



Caso os produtos presentes na nota não forem encontrados no Microvix o sistema apresentará a página abaixo e através dela é possível realizar a busca de produtos utilizando os campos "Campo Produto XML" e "Campo Produto ERP".

IDENTIFICAÇÃO DOS PRODUTOS DA NF-e

Sem Vínculos (10)

Identificados (0)

Identificar grade (0)

Grade identificada (0)

Campo Produto XML

Campo Produto ERP

Código de Barras (tag 'cEAN')

Código de Barras

SUGERIR PRODUTO ERP

CONFIRMAR SUGESTÃO

	Sugestão ERP	Código XML	EAN	Descrição	NCM	CFOP	Un. Medida	Qtde	Valor Unitário	Valor Total
<input type="checkbox"/>	200000170	998844	111111112601	Produto Associação Automática 1	84819010	5401	PC	10.0000	R\$ 26,70	R\$ 320,40
<input type="checkbox"/>	22100154035290	7774477	9845147845470	Produto Associação Automática 2	84819010	5401	PC	10.0000	R\$ 26,70	R\$ 320,40
<input type="checkbox"/>	22100154035291	7774478	9845147845586	Produto Associação Automática 3	84819010	5401	PC	10.0000	R\$ 26,70	R\$ 320,40
<input type="checkbox"/>	22100154035289	7774478	8954154658452	Produto Associação Automática 4	84819010	5401	PC	10.0000	R\$ 26,70	R\$ 320,40

CADASTRAR PRODUTO(S)


ASSOCIAR PRODUTO(S)

AVANÇAR

Identificação dos produtos da NF-e



Nota

- Na pesquisa de produtos, selecionando a opção **Código Auxiliar** ou **Referência** em **Campo Produto ERP**, o sistema validará somente produtos que tem vínculo com o fornecedor da empresa em questão a qual foi gerada na nota.
- Na aba de **Identificados**, serão exibidos os produtos que foram encontrados no Microvix. É possível realizar o desvinculo destes produtos clicando no ícone . Assim, o produto voltará a ser exibido na aba **Sem Vínculos**.

IDENTIFICAÇÃO DOS PRODUTOS DA NF-e

Sem Vínculos (45)

Identificados (2)

Identificar grade (0)

Grade identificada (0)

Código ERP	Código XML	EAN	Descrição	NCM	CFOP	Un. Medida	Qtde	Valor Unitário	Valor Total	
5	0917002335	7896835807050	0452.21AF.0065.00AA - BOLSA RISCO PRETO 2	42022210	6102	UN	1.0000	R\$ 81,73	R\$ 81,73	
6	0917002550	7896835807128	0452.27B6.0065.00AA - BOLSA RISCO PRETO 2	42022210	6102	UN	1.0000	R\$ 72,69	R\$ 72,69	

CADASTRAR PRODUTO(S)

ASSOCIAR PRODUTO(S)

AVANÇAR

Desvincular produtos identificados

- Na aba de **Identificar grade**, serão exibidos todos os produtos que já tinham a grade cadastrada.

IDENTIFICAÇÃO DOS PRODUTOS DA NF-e

Sem Vínculos (0)

Identificados (44)

Identificar grade (3)

Grade identificada (0)

Código ERP	Código XML	EAN	Descrição	NCM	CFOP	Un. Medida	Qtde	Valor Unitário	Valor Total	
23018000283369	0917002335	7896835807050	0452.21AF.0065.00AA - BOLSA RISCO PRETO 2	42022210	6102	UN	1.0000	R\$ 81,73	R\$ 81,73	
23018000283370	0917002395	7896835807081	0452.21AF.0065.0210 - BOLSA RISCO NUDE ROSADO 2	42022210	6102	UN	1.0000	R\$ 81,73	R\$ 81,73	
23018000283371	0917001794	7896835805674	0452.21BE.0065.00AA - BOLSA COM METAL NA ALCA, COM SUPERFICI	42022210	6102	UN	1.0000	R\$ 81,73	R\$ 81,73	

INFORMAR GRADES

CADASTRAR PRODUTO(S)

ASSOCIAR PRODUTO(S)

AVANÇAR

Identificando produtos com grade

Para informar a grade do produto, basta selecionar um por vez e acionar o botão **Informar Grades**. Na página exibida, basta selecionar os tamanhos e as cores disponíveis para o produto juntamente com a quantidade e clicar em **Cadastrar**.

REENTRADA DE GRADES DO PRODUTO

GRADES DO PRODUTO

Tamanho *

21 - 14

Cor *

237 - AMORLI

!

Preencha a grade abaixo com a quantidade de produtos para cada Tamanho x Cor.
A quantidade informada total deve ser igual ao total do item da nota fiscal.
O sistema criará automaticamente o produto necessário caso seja informada quantidade em uma combinação de Tamanho x Cor que não esteja cadastrada.

Tamanho x Cor	14
AMORLI	<div>1</div>

1 de 1 produto(s) informado(s).

CADASTRAR

Cadastro de grades

- Na aba de **Grade Identificada** serão exibidos os produtos que já foram cadastrados com grade.

IDENTIFICAÇÃO DOS PRODUTOS DA NF-e

Sem Vínculos (44)

Identificados (0)

Identificar grade (0)

Grade identificada (3)

Código ERP	Código XML	EAN	Descrição	NCM	CFOP	Un. Medida	Qtde	Valor Unitário	Valor Total
23018000283369	0917002335	7896835807050	0452.21AF.0065.00AA - BOLSA RISCO PRETO 2	42022210	6102	UN	1.0000	R\$ 81,73	R\$ 81,73
23018000283370	0917002395	7896835807081	0452.21AF.0065.0210 - BOLSA RISCO NUDE ROSADO 2	42022210	6102	UN	1.0000	R\$ 81,73	R\$ 81,73
23018000283371	0917001794	7896835805674	0452.21BE.0065.00AA - BOLSA COM METAL NA ALCA, COM SUPERFICI	42022210	6102	UN	1.0000	R\$ 81,73	R\$ 81,73

CADASTRAR PRODUTO(S)

ASSOCIAR PRODUTO(S)

AVANÇAR

Grades de produtos identificadas

Caso os códigos não forem encontrados no ERP, há duas possíveis ações.

Cadastrar Produto

É possível realizar o cadastro do produto no ERP, para isto basta selecioná-lo e acionar o botão "**CADASTRAR 1 PRODUTO (S) (1PARA CADA)**" e informar os dados abaixo. **É importante ressaltar que se mais de um produto for selecionado para o cadastro, todos possuirão as mesmas características.**

Dados Gerais

- **Descrição:** deverá informar uma descrição para o produto. Caso seja selecionado somente um produto, o campo virá preenchido e poderá renomear. Com mais produtos selecionados para o cadastro, o campo virá em branco e o usuário deverá definir uma descrição;
- **Referência:** deve ser informada a referência do produto;
- **Gerar Nova Referência:** ao marcar o sistema buscará o último número inteiro de referência cadastrado e somará mais um para gerar a referência deste produto que será exibida na página seguinte;
- **Setor:** deve ser informado o setor do produto;
- **Linha:** deve ser informada a linha;
- **Marca:** deve ser informada a marca do produto;
- **Coleção:** deve ser informada a coleção do produto;
- **Espessura:** deve ser informada a espessura do produto;
- **Cadastro em grade:** marcando esta opção será exibida a seção de grade de produtos. Esta opção deverá ser marcada caso na nota da entrada possua um item com diferentes produtos de tamanhos e/ou cores;

☐ Cadastro em grade

Utilize somente se o item da nota representar produtos diferentes dentro de uma grade.
 Para cadastrar a grade de produtos sem essa finalidade, utilize o cadastro completo de produtos.

- **Tamanho:** deve ser informado o tamanho do produto. Caso a opção **Cadastro em grade** esteja marcada, o campo **Tamanho** será exibido na seção **Grade de Produtos**;
- **Cor:** devem ser informadas as cores do produto. Caso a opção **Cadastro em grade** esteja marcada, o campo **Cor** será exibido na seção **Grade de Produtos**;
- **Unidade de compra:** deve ser selecionada o tipo de unidade de compra. Este campo será exibido para portais configurados para fator de conversão;
- **Unidade p/ venda:** deve ser informada a unidade de venda do produto;
- **Fator de conversão:** permite informar o fator de conversão da compra para venda do produto;

CADASTRO DE PRODUTOS



DADOS GERAIS

Descrição *

Taco Gato Cabra Queijo Pizza

Referência

Ex: REF-123



Gerar Nova
Referência

Setor *

Selecione

Linha *

Selecione

Marca *

Selecione


Coleção *

Selecione

Espessura *

Selecione

☐ Indisponível para venda

☐ Cadastro em grade 

Tamanho

Selecione

Cores

Selecione

Unidade p/ compra *


%

Unidade p/ venda *

%

Fator de conversão *

1,00

 Cada 1 % na compra contém 1 % para venda.

DADOS GERAIS

PREÇO DE VENDA

TRIBUTAÇÃO

CONTROLE POR SERIAL

INFORMAÇÕES ADICIONAIS

CADASTRAR

Cadastro de produtos

Grade de Produtos

Para que a seção **Grade de Produtos** possa ser cadastrada, é necessário que a opção **Cadastro em Grade** esteja marcada na seção **Dados Gerais**.

- **Tamanho:** deve ser informado o tamanho para o produto em grade;
- **Cor:** deve ser informada a cor para o produto em grade;

GRADE DE PRODUTOS

Tamanho *

Selecione ▼

Cor *

Selecione ▼

Grade de Produtos

Ao selecionar os tamanhos e cores do produto, será exibida uma mensagem informando que deve ser definida a quantidade de produto por tamanho e cor.

GRADE DE PRODUTOS

Tamanhos *

2 registros selecionados

Cores *

Selecione

! Preencha a grade abaixo com a quantidade de produtos para cada Tamanhos x Cores. A quantidade informada total deve ser igual ao total do item da nota fiscal. O sistema criará automaticamente produtos para as combinações de Tamanhos x Cores selecionadas, mesmo se não forem informadas quantidades e cadastrará automaticamente um código de barras gerencial com o código do produto, desconsiderando o código cEAN da nota fiscal.

Tamanho x Cor	11	14	10 jr
AMORLI	<input type="text" value="2"/>	<input type="text" value="2"/>	<input type="text" value="3"/>
AMARELO.E	<input type="text" value="1"/>	<input type="text" value="4"/>	<input type="text" value="6"/>

18 de 1 produto informado

Informar tamanho e cor



Nota

- O cadastro de grade deve ser efetuado caso na nota da entrada possua um item com diferentes produtos de tamanhos e/ou cores;
- Caso o campo "Gerar Nova Referência", na seção de Dados Gerais", esteja **marcado**, então no cadastro de grade dos produtos será gerada uma referência automaticamente, sendo exibida posteriormente no cadastro do produto;

Preço de Venda

- **Informar mark-up (%) e calcular preço de venda (R\$):** ao marcar este campo será possível inserir o percentual da margem de lucro. Os campos de **Preço unitário** e **Preço de venda** ficarão bloqueados e o valor dos dois será calculado automaticamente de acordo o percentual informado no campo **Mark-up**;
- **Informar preço de venda (R\$) e calcular mark-up (%):** ao marcar este campo será possível inserir o preço de venda do produto. Os campos **Preço unitário** e **Mark-up** ficarão bloqueados e o valor será calculado automaticamente de acordo com o valor informado no campo **Preço de venda**;
- **Preço unitário:** deve ser informado o preço unitário do produto;
- **Mark-up:** deve ser informado o valor do percentual da margem de lucro;
- **Preço de venda:** deve ser informado o preço de venda do produto.

PREÇO DE VENDA

☒ Informar mark-up (%) e calcular preço de venda (R\$)
 ☐ Informar preço de venda (R\$) e calcular mark-up (%)

Preço unitário

R\$ 0,05

Mark-up

100,00 %

Preço de venda

R\$ 0,00

Como é calculado o preço de venda? ▼

Seção de preço de venda

Tributação

- **Configuração Tributária:** deve ser selecionada a configuração tributária que será vinculada ao produto;
- **Tipo do item:** é possível selecionar o tipo do item a ser cadastrado;
- **Produto supérfluo (sujeito à tributação do Fundo de Combate à Pobreza);**

TRIBUTAÇÃO

Configuração Tributária *

Selecione



Tipo do item

Selecione



☐ Produto supérfluo (sujeito à tributação do Fundo de Combate à Pobreza)

Seção de tributação



NOTA

Quando for dada entrada em uma nota de compra pela rotina de Entrada XML (NFE) e tiver que cadastrar produtos da nota, o sistema irá sugerir automaticamente um ID de Configuração Tributária para esse produto, conforme o exemplo na imagem.

TRIBUTAÇÃO

Configuração tributária *

Selecione

Sugerido

ID: 637 | DESCRIÇÃO: Sugestão Prod 1 Selecionar

Outros

ID: 2 | SIGLA: SP - TI | DESCRIÇÃO: Tributado Integralmente - SP - Lucro Presumido

ID: 3 | SIGLA: ST | DESCRIÇÃO: Tributação com Substituição Tributária (CST 0.60)

ID: 4 | DESCRIÇÃO: SP - Lucro Real - Outros - Origem: 0

ID: 8 | DESCRIÇÃO: RS - Lucro Real - Outros - Origem: 0

Exemplo de sugestão de ID de Configuração Tributária

Para isso, o sistema irá buscar no XML da nota, a **Origem** e o código da **NCM** do produto que está sendo cadastrado e irá verificar se este NCM já está cadastrado no sistema se já tem uma Config Tributária atrelado a ele.

Se existir, essa mesma Config. Tributária será sugerida. Se não existir, será necessário criá-la primeiro, para que ela possa ser sugerida.

Mesmo assim, é possível escolher e utilizar um outro ID de Config. Tributária da lista.

É importante frisar que este NCM também precisa estar cadastrado no sistema antes de criar ou editar um ID de Config Tributária para fazer referencia à ele.

- Para saber mais sobre cadastro de NCM, [clique aqui](#).
- Para mais informação sobre Configuração Tributária [clique aqui](#).

Controle por Serial

- **Exige controle por serial:** caso o produto seja de serial, este campo deve ser marcado. Ao marcá-lo, serão exibidos outros campos para preenchimento;
- **Tipo:** é possível informar o tipo de serial do produto, se numérico ou alfanumérico;
- **Tamanho:** é possível a quantidade de caracteres do serial do produto;
- **Campos adicionais relacionados ao controle:** é possível selecionar um ou mais campos que serão exibidos ao informar o número do controle na rotina.
- **Exige Controle FIFO;**

CONTROLE POR SERIAL

☒ Exige controle por serial

Tipo

Selecione

Tamanho

Campos adicionais relacionados ao controle

Selecione

☐ Exige controle FIFO

Seção de controle por serial

Informações Adicionais

- **Localização:** deve ser inserida a localização do produto dentro do estoque;
- **Quantidade Mínima:** é possível inserir o número mínimo de produtos que deve ter no estoque. Este campo é utilizado para sugestão de compras;
- **Quantidade Máxima:** é possível inserir o número máximo de produtos que deve ter estoque. Este campo é utilizado para sugestão de compras;
- **Disponível na loja virtual:** é possível marcar esta opção para indicar que o produto estará disponível para loja virtual.
- **Controle de lote na compra e venda:** permite definir se há controle de lote do produto na compra e venda.

INFORMAÇÕES ADICIONAIS

Localização

Quantidade mínima

Quantidade máxima

- ☐ Disponível na loja virtual
- ☐ Controle de lote na compra e venda

Seção de informações adicionais

E-Commerce/B2C

- **Disponível na loja virtual:** marcando esta opção incluirá o produto na loja virtual do B2C;

E-COMMERCE/B2C

☐ Disponível na loja virtual

Seção de e-commerce/B2C



Nota

Para que seja possível marcar a opção **Disponível para loja virtual**, o filtro deve estar configurado no parâmetro **Campos exibidos/marcados nos filtros e relatório de manutenção de produtos**. Para realizar esta parametrização é necessário entrar em contato com o Suporte Técnico Linx Microvix, mais informações [clique aqui](#).



Suporte Técnico

Informações de Manipulação Exclusiva do Suporte Técnico/Consultores Linx Microvix

Somente será possível cadastrar os produtos que estão disponíveis para loja virtual se a opção **Disponível para loja virtual** estiver marcada em Empresa > Parâmetros Globais > Acesso Restrito > Estoque > Grupo Cadastro de Produtos > **Campos exibidos/marcados nos filtros e relatório de manutenção de produtos.**

Ao prosseguir o produto será cadastrado e o sistema redirecionará o usuário para a finalização da NF.



Nota

- Os demais dados do cadastro de produto (NCM, Custos, etc) serão considerados do XML.
- Caso o NCM e o CEST constantes no XML não estiverem configurados no sistema, eles serão automaticamente cadastrados.
- Caso o código de barras que venha no arquivo XML cadastrado seja um CEAN válido (GTIN 08, 12, 13 ou 14), será realizado um ajuste para que o tipo de código corresponda ao que está vindo no arquivo, o tornando como código principal. O código de barras principal será do tipo Gerencial somente se ele não for um GTIN válido ou o arquivo venha sem GTIN;



Suporte Técnico

Informações de Manipulação Exclusiva do Suporte Técnico/Consultores Linx Microvix

Para que o cadastro do produto fique vinculado a empresa da NF-e que está dando entrada, é necessário que o parâmetro "Escolher empresa onde o produto estará disponível" disponível em Empresa > Parâmetros Globais > Acesso Restrito > Estoque > Grupo Cadastro de Produtos esteja **marcado**. Caso o parâmetro esteja desmarcado, o produto ficará vinculado em todas as empresas do portal.

Associar Produtos

Se o produto da NF-e já estiver cadastrado no sistema será possível associá-los quando possuírem códigos diferentes no fornecedor e no Microvix, selecionando-os e clicando em "Associar". O sistema exibirá uma tela para seja pesquisado por Descrição, Código do Produto, Código de Barras e Referência, do mesmo fornecedor ou de todos. Um mesmo cadastro de produto no Microvix poderá ser associado a vários produtos da NF-e.

ASSOCIAR PRODUTOS

Pesquisar por:

2 - Código Produto

999019000335461

☒ Somente produtos deste fornecedor

PESQUISAR

Código	Descrição	Referência	Código Auxiliar	Custo	Fornecedor
999019000335461	PRODUTO A	0000	00000	R\$1,00	(1234523) FORNECEDOR

ASSOCIAR

Associar produtos



Nota

A associação poderá ser feita automática através do botão "Confirmar Sugestão". Os produtos que tiverem sugestões de código de barras de produtos já cadastrados serão automaticamente associados e retirados da listagem principal. A associação manual poderá ainda ser feita caso o usuário tenha preferência.

Após selecionar o produto desejado basta prosseguir e a associação terá sido realizada e o sistema redirecionará o usuário para a finalização da NF. É importante salientar que uma vez que a associação seja realizada não será possível reverter o processo. Caso o código de barras do produto do XML já exista em algum produto do ERP que não seja o que deseja associar, será exibida uma mensagem alertando.

ATENÇÃO

Já existem produtos cadastrados com os códigos de barras informados no XML desta nota:

CEAN	Produto já cadastrado	Item da NF-e
7898963620136	10008116 - Teste performance	LUVA PROC COM PO GRANDE UNIGLOVES CX QTD. 20.00 CX

O código de barras deve estar associado a somente um único produto.

Você pode continuar com a associação ao produto atual sem atualizar o código de barras, mas ao fazer a leitura deste código na venda será retornado o produto indicado acima.

Você também pode escolher por atualizar o código de barras no produto associado, removendo automaticamente este código do produto acima.

CANCELAR

CONTINUAR SEM PREENCHER CÓDIGO DE BARRAS

PREENCHER CÓDIGO DE BARRAS E REMOVER DOS PRODUTOS ACIMA

Aviso de código de barras existente

Se escolher a opção de continuar sem o preenchimento do código de barras, a associação será feita normalmente, mas sem a informação do código de barras. Já se optar por "Preencher código de barras e remover dos produtos acima", o código de barras será removido do produto exibido no aviso e será incluso no produto que foi pesquisado para realizar a associação.

Fator de Conversão

Para empresas que trabalham com o conceito de fator de conversão, ao realizar a entrada da nota, sempre que o produto estiver configurado o sistema consultará o fator e converterá os valores. Desta forma, o fator será considerado no cálculo do custo médio, no livro de registro de inventário e no relatório de Histórico Movimento.

Cadastro de Produtos Integrados

Para empresas que trabalham com produtos integrados, ou seja, nas quais a franqueadora é principal responsável pelo cadastro e alteração de produtos, não será possível, durante a entrada da nota, cadastrar os itens e o sistema bloqueará a ação considerando as seguintes parametrizações:

- Se em: Empresa > Parâmetros Globais > Acesso Restrito > Estoque, o parâmetro "**Bloquear cadastro/alteração de produtos não integrados**" estiver **marcado** e se no menu Configurações para Entrada NF-e, a opção "**Bloquear produtos não cadastrados**" estiver **marcada**, não será possível realizar o cadastro de novos produtos.
- Se em: Empresa > Parâmetros Globais > Acesso Restrito > Estoque, o parâmetro "**Bloquear cadastro/alteração de produtos não integrados**" estiver **marcado** e se no menu Configurações para Entrada NF-e, a opção "**Bloquear produtos não cadastrados**" estiver **desmarcada**, não será possível realizar o cadastro de novos produtos.

Nestas duas situações o sistema exibirá o seguinte alerta de bloqueio:




Bloqueio

- Se em: Empresa > Parâmetros Globais > Acesso Restrito > Estoque, o parâmetro "**Bloquear cadastro/alteração de produtos não integrados**" estiver **desmarcado** e se no menu Configurações para Entrada NF-e, a opção "**Bloquear produtos não cadastrados**" estiver **marcada**, o sistema exibirá o seguinte alerta, informando a possibilidade configuração:



Atenção

Você não possui permissão para cadastrar produtos através da rotina de NF-e. Para permitir, acesse a tela de Configurações localizado no botão 

FECHAR

Bloqueio



Suporte Técnico

Informações de Manipulação Exclusiva do Suporte Técnico/Consultores Linx Microvix

O parâmetro **Bloquear cadastro/alteração de produtos não integrados** é de manipulação exclusiva do Suporte Técnico/Consultores, para alterá-lo acesse: Empresa > Parâmetros Globais > Acesso Restrito > Estoque.