



# Integração Cote Fácil - Acompanhamento de Cotação

 Assista ao vídeo DicaLinx Cotação de Pedido Através da Integração com o Cote Fácil

Cotação de Pedido Através da Integração com o Cote Fácil

 Essa melhoria estará disponível a partir da versão 3.0.1.6.


 Essa funcionalidade é um serviço contratado, entre em contato com o Cote Fácil.

Essa nova integração realizará a comunicação do Linx Big Farma com os pedidos gerados a partir de uma cotação pelo Cote Fácil, realizando assim armazenamento dos pedidos que foram cadastrados.

Para a utilização será preciso configurar a integração no Linx Big Farma.

## Configurações no Linx Big Farma

Para ativar a configuração vá até o menu **Configurações > Filiais > Sugestão de compras** e ative a comunicação via API na seção "Cote Fácil".

 Os dados para ativar a comunicação via API, serão fornecidos pela Cote Fácil.

Filial: Linx Big

Navegação Manutenção Filtro Exportar Configuração Cotação OnLine

### Cadastro e Configurações de Filiais

Grade  
Dados da Filial  
Cartões e Convênios  
CF-e-SAT  
Contas a Pagar  
Controle de Validade  
Convênio  
Cupom Fiscal  
Devolução Fornec.  
EFD  
Entradas  
Entregas  
Fidelidade  
Financeiro  
Geral  
Integrações  
Inventário  
Limpeza de Arquivos  
NFC-e  
NF-e  
PBM  
Prem. Produtividade  
Promoções PEC  
**Sugest. de Compras**  
Transferências  
Vendas  
Vigilância Sanitária

Sugest. de Compras

**Configurações Gerais**

Limite Máximo de meses nas grades de Vendas e Entradas:

Permitir Incluir Produto Bloqueado na Sug. Compra:

Utilizar como preço padrão:

☒ Exibir Estoque nas filiais

☐ Quando alterar o preço de compra de um produto, alterar o preço em todas as filiais exibidas na grade.

☐ Não recalcular dados analíticos de vendas, entradas a cada 5 minutos.

☐ Exibir colunas de preço filial

**Configurações do SIC - Febrar**

Caminho Webservice - SIC:

TVS (Token Virtual System):

**Operação Logística**

Fornecedor padrão para Operação Logística (OL):

**Cote Fácil**

☒ Ativar comunicação via API

Endereço API:

Usuário:

Senha:

Realizar consultas a cada  minuto(s).

Código: 

Pesquisar (F3)  
Imprimir (F9)

Registros encontrados: 1

Figura 01 - Configurações Filiais - Sugestão de Compras - CoteFácil

O campo de *Endereço API* será preenchido automaticamente, já os campos *Usuário* e *Senha* devem ser passados pela Cote Fácil.

✓ O campo *Usuário* será representado pelo **TokenUsuario** e o campo *Senha* pelo **TokenSistema**.


O campo "*Realizar consultas*" faz com o que o sistema interaja com o CoteFácil no tempo estipulado, podendo ser ajustado conforme a necessidade do usuário.

Feito isso, o sistema já começará a rodar o aplicativo que funcionará em segundo plano para realizar a comunicação.



Para que esse aplicativo seja aberto automaticamente, basta fechar o sistema e abrir novamente.

Lembrando que o aplicativo funcionará em segundo plano, não terá uma interface, será gerenciado através do próprio Linx Big Farma.

Para que a opção de Integração CoteFácil seja habilitada, o usuário terá que liberar a permissão no grupo de usuários, para isso vá ao menu **Cadastros > Usuários > Grupo de Usuários** na aba "Módulos" e procure a opção "Acompanhamentos de Pedidos - CoteFácil" troque o "N" pelo "S" para habilitar a permissão e  clique em outra linha para salvar a alteração realizada.

Grupo de Usuário: ADMINISTRATIVO

Navegação Manutenção Filtro Exportar Configuração

### Grupo de Usuários

Grade (Shift+F3) Edição (F2) Módulos Meus Relatórios

VISUALIZAR TODAS AS CATEGORIAS ▾

Módulo	Liberado?
Acompanhamento da venda	S
Acompanhamento de lucratividade	S
Acompanhamento de mov. de produtos por fabricante	S
Acompanhamento de Pedidos – CoteFácil	S
Administradoras de convênio	S
Administradoras Ultracard	S
Agenda de alteração de preços	S
Agenda de contato	S
Alertas de pré-conferência	S
Alínea	S
Alíquotas padrões	S
Alteração de preço de venda	S
Alteração de preços (entrada)	S
Análise de vendas (vendedor X grupo de produto)	S
Análise demanda X vendas	S
Análítico de entrada	S
Apuração do ICMS	S
Apuração do lucro presumido	S

Replicar Permissões

Código Descrição

Pesquisar (F3)

Imprimir (F9)

Registros encontrados: 3

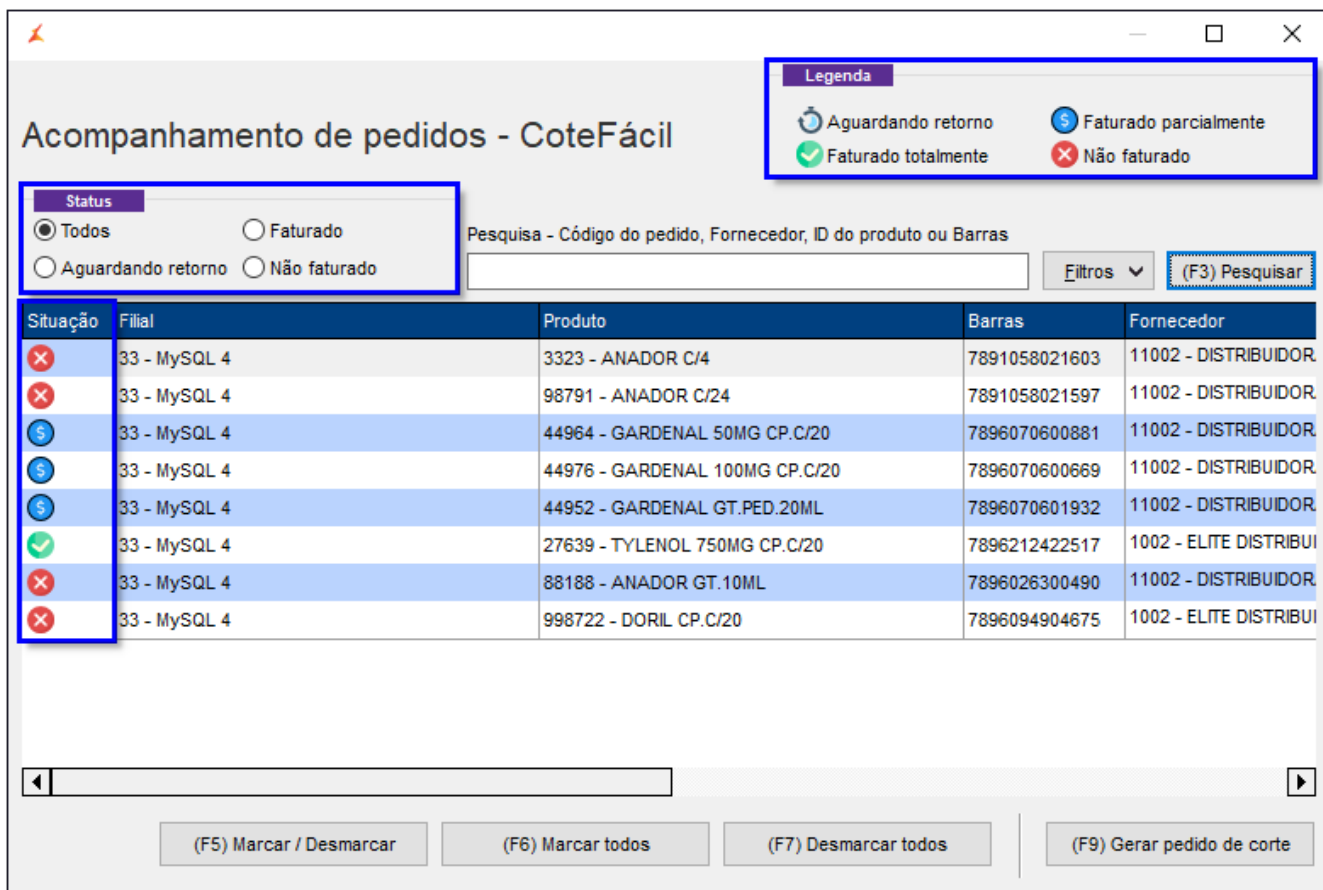
Figura 02 - Grupo de Usuários

## Utilização da Integração

Para utilização do processo de compras pela Cote Fácil o processo de montagem do pedido permanece da mesma maneira.

 Para obter maiores informações acesse o artigo [Integração Cote Fácil - Envio de Arquivo para Cotação](#).

Para visualizar os pedidos vá no menu **Gerencial > Entradas e Compras > Acompanhamento de pedidos - CoteFácil**, abrirá a tela a seguir.







**Acompanhamento de pedidos - CoteFácil**

**Status**









☒ Todos ☐ Faturado  
☐ Aguardando retorno ☐ Não faturado

**Legenda**

 Aguardando retorno  Faturado parcialmente  
 Faturado totalmente  Não faturado

Pesquisa - Código do pedido, Fornecedor, ID do produto ou Barras

**Filtros** **(F3) Pesquisar**

Situação	Filial	Produto	Barras	Fornecedor
	33 - MySQL 4	3323 - ANADOR C/4	7891058021603	11002 - DISTRIBUIDOR
	33 - MySQL 4	98791 - ANADOR C/24	7891058021597	11002 - DISTRIBUIDOR
	33 - MySQL 4	44964 - GARDENAL 50MG CP.C/20	7896070600881	11002 - DISTRIBUIDOR
	33 - MySQL 4	44976 - GARDENAL 100MG CP.C/20	7896070600669	11002 - DISTRIBUIDOR
	33 - MySQL 4	44952 - GARDENAL GT.PED.20ML	7896070601932	11002 - DISTRIBUIDOR
	33 - MySQL 4	27639 - TYLENOL 750MG CP.C/20	7896212422517	1002 - ELITE DISTRIBUI
	33 - MySQL 4	88188 - ANADOR GT.10ML	7896026300490	11002 - DISTRIBUIDOR
	33 - MySQL 4	998722 - DORIL CP.C/20	7896094904675	1002 - ELITE DISTRIBUI

**(F5) Marcar / Desmarcar** **(F6) Marcar todos** **(F7) Desmarcar todos** **(F9) Gerar pedido de corte**

Figura 03 - Acompanhamento de Pedidos - CoteFácil

Pelo campo "Status" será possível filtrar quais os tipos de pedidos para serem visualizados na tela.

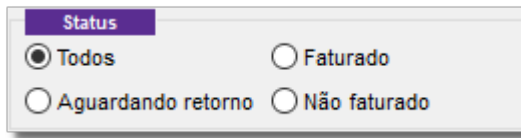




A small rectangular panel with a purple header labeled 'Status'. Below the header, there are four radio button options: 'Todos' (selected), 'Faturado', 'Aguardando retorno', and 'Não faturado'.

Figura 04 - Status do Pedido

- **Todos** - Serão exibidos todos os pedidos gerados;
- **Aguardando retorno** - Aparecerá os pedidos que foram feitos e estão esperando o fornecedor faturar;
- **Faturado** - Aparecerá os pedidos que o fornecedor já deu retorno e faturou;
- **Não Faturado** - são os pedidos que o fornecedor não faturou por algum motivo.

No campo Situação na grade, será visualizado a situação de cada pedido e na legenda é possível ver o que cada símbolo representa.

-  **Aguardando retorno** - são os pedidos que o Fornecedor ainda não deu retorno;
-  **Faturado totalmente** - são os pedidos que foram faturados integrais, ou seja a quantidade total que foi pedida;
-  **Faturado parcialmente** - são os pedidos que foram faturados apenas uma parte, ou seja não virá a quantidade total solicitada;
-  **Não faturado** - são os pedidos que o fornecedor não faturou por algum motivo.

Para visualizar a quantidade do pedido, a quantidade faturada e a quantidade de corte (quantidade que não foi atendida), arraste a barra de rolagem para direita.



Os Botões 


(F5) Marcar / Desmarcar	(F6) Marcar todos	(F7) Desmarcar todos
-------------------------	-------------------	----------------------

 tem as mesmas funcionalidades das telas já existentes.

Com o botão 

(F9) Gerar pedido de corte
----------------------------

 é possível gerar um novo pedido com as quantidades não atendidas, isso pode ser realizado por essa mesma tela de acompanhamento de pedidos - CoteFácil.

Basta marcar os itens desejados e  clicar no botão 

(F9) Gerar pedido de corte
----------------------------

 ou utilizar a tecla de atalho **F9**, será gerado o pedido e poderá ser visualizado na tela de "*Sugestão de Compras*".



Os pedidos pendentes de entrega poderão ser visualizados na tela de sugestão de compras ou também através de um atalho na tela de vendas.

Para visualizar as alterações realizadas na tela de sugestão de compras, acesse o artigo [Melhorias na Tela de Pedidos Pendentes na Sugestão de Compras](#).