

#DicaLinx Big - Integração Cote Fácil - Acompanhamento de Cotação

#DicaLinx Big - Integração Cote Fácil - Acompanhamento de Cotação

✓ Para maiores informações acesse o link abaixo:

✓ Assista ao vídeo DicaLinx Cotação de Pedido Através da Integração com o Cote Fácil

Cotação de Pedido Através da Integração com o Cote Fácil

i Essa melhoria estará disponível a partir da versão 3.0.1.6.

! Essa funcionalidade é um serviço contratado, entre em contato com o Cote Fácil.

Essa nova integração realizará a comunicação do Linx Big Farma com os pedidos gerados a partir de uma cotação pelo Cote Fácil, realizando assim armazenamento dos pedidos que foram cadastrados.

Para a utilização será preciso configurar a integração no Linx Big Farma.

Configurações no Linx Big Farma

Para ativar a configuração vá até o menu **Configurações > Filiais > Sugestão de compras** e ative a comunicação via API na seção "Cote Fácil".

! Os dados para ativar a comunicação via API, serão fornecidos pela Cote Fácil.

Filial: Linx Big

Navegação Manutenção Filtro Exportar Configuração Cotação OnLine

Cadastro e Configurações de Filiais

Sugest. de Compras

Grade

Dados da Filial

Cartões e Convênios

CF-e-SAT

Contas a Pagar

Controle de Validade

Convênio

Cupom Fiscal

Devolução Fornec.

EFD

Entradas

Entregas

Fidelidade

Financeiro

Geral

Integrações

Inventário

Limpeza de Arquivos

NFC-e

NF-e

PBM

Prem. Produtividade

Promoções PEC

Sugest. de Compras

Transferências

Vendas

Vigilância Sanitária

Configurações Gerais

Limite Máximo de meses nas grades de Vendas e Entradas:

Permitir Incluir Produto Bloqueado na Sug. Compra:

Utilizar como preço padrão:

☒ Exibir Estoque nas filiais

☐ Quando alterar o preço de compra de um produto, alterar o preço em todas as filiais exibidas na grade.

☐ Não recalcular dados analíticos de vendas, entradas a cada 5 minutos.

☐ Exibir colunas de preço filial

Configurações do SIC - Febrafar

Caminho Webservice - SIC

TVS (Token Virtual System)

Operação Logística

Fornecedor padrão para Operação Logística (OL)

Cote Fácil

☒ Ativar comunicação via API

Endereço API

Usuário

Senha

Realizar consultas a cada minuto(s).

Código

Pesquisar (F3)

Imprimir (F9)

Registros encontrados: 1

Figura 01 - Configurações Filiais - Sugestão de Compras - CoteFácil

O campo de *Endereço API* será preenchido automaticamente, já os campos *Usuário* e *Senha* devem ser passados pela Cote Fácil.

✔ O campo *Usuário* será representado pelo **TokenUsuario** e o campo *Senha* pelo **TokenSistema**.


O campo "*Realizar consultas*" faz com o que o sistema interaja com o CoteFácil no tempo estipulado, podendo ser ajustado conforme a necessidade do usuário.

Feito isso, o sistema já começará a rodar o aplicativo que funcionará em segundo plano para realizar a comunicação.



Para que esse aplicativo seja aberto automaticamente, basta fechar o sistema e abrir novamente.

Lembrando que o aplicativo funcionará em segundo plano, não terá uma interface, será gerenciado através do próprio Linx Big Farma.

Para que a opção de Integração CoteFácil seja habilitada, o usuário terá que liberar a permissão no grupo de usuários, para isso vá ao menu **Cadastros > Usuários > Grupo de Usuários** na aba "Módulos" e procure a opção "Acompanhamentos de Pedidos - CoteFácil" troque o "N" pelo "S" para habilitar a permissão e  clique em outra linha para salvar a alteração realizada.

Grupo de Usuário: ADMINISTRATIVO

Navegação Manutenção Filtro Exportar Configuração

Grupo de Usuários

Grade (Shift+F3) Edição (F2) **Módulos** Meus Relatórios

VISUALIZAR TODAS AS CATEGORIAS ▾

Módulo	Liberado?
Acompanhamento da venda	S
Acompanhamento de lucratividade	S
Acompanhamento de mov. de produtos por fabricante	S
Acompanhamento de Pedidos – CoteFácil	S
Administradoras de convênio	S
Administradoras Ultracard	S
Agenda de alteração de preços	S
Agenda de contato	S
Alertas de pré-conferência	S
Alínea	S
Alíquotas padrões	S
Alteração de preço de venda	S
Alteração de preços (entrada)	S
Análise de vendas (vendedor X grupo de produto)	S
Análise demanda X vendas	S
Análítico de entrada	S
Apuração do ICMS	S
Apuração do lucro presumido	S

Replicar Permissões

Código Descrição

Pesquisar (F3)

Imprimir (F9)

Registros encontrados: 3

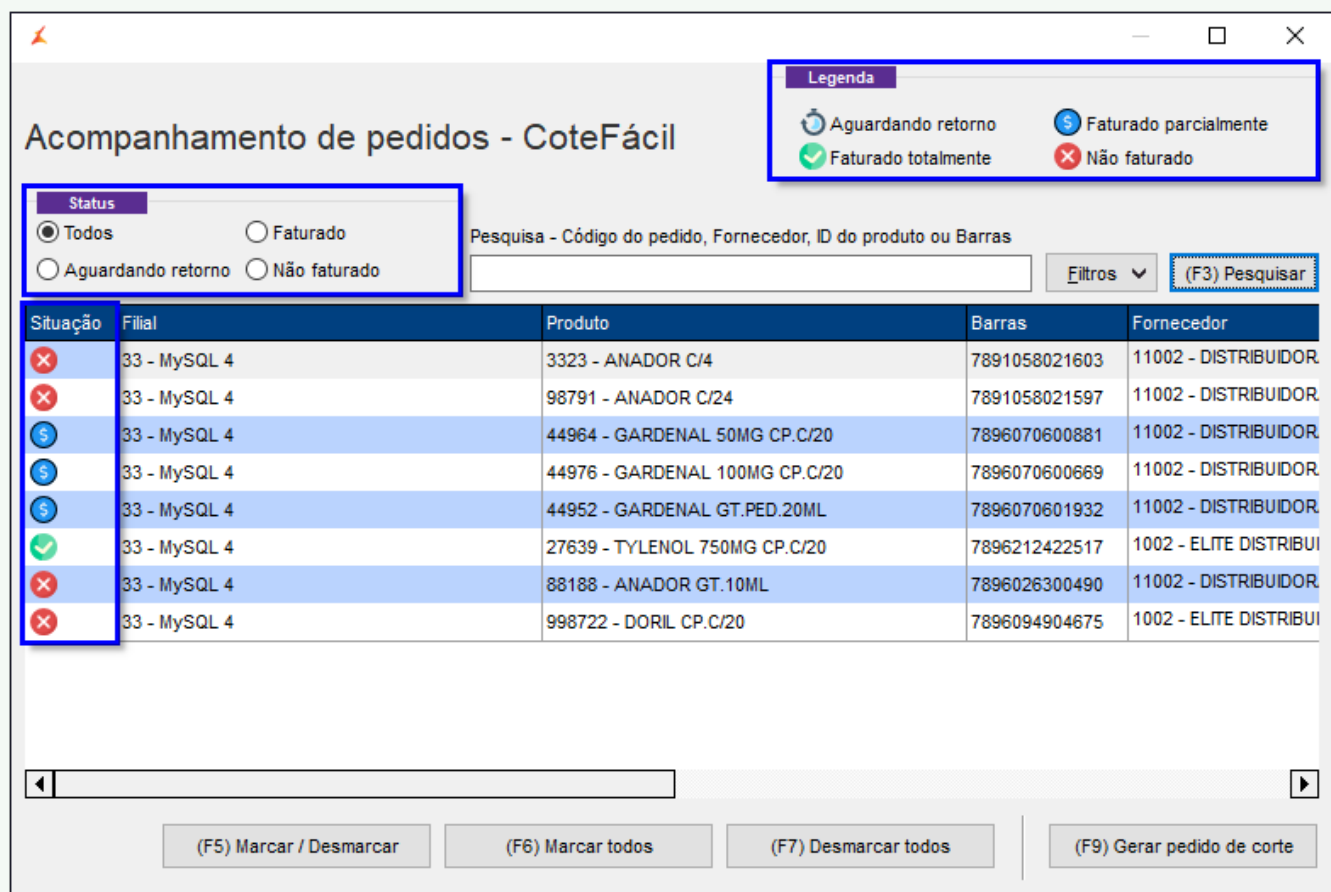
Figura 02 - Grupo de Usuários

Utilização da Integração

Para utilização do processo de compras pela Cote Fácil o processo de montagem do pedido permanece da mesma maneira.

 Para obter maiores informações acesse o artigo [Integração Cote Fácil - Envio de Arquivo para Cotação](#).

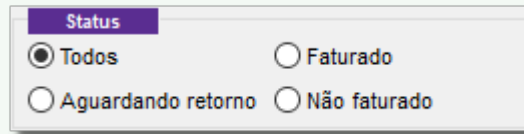
Para visualizar os pedidos vá no menu **Gerencial > Entradas e Compras > Acompanhamento de pedidos - CoteFácil**, abrirá a tela a seguir.



Situação	Filial	Produto	Barras	Fornecedor
✗	33 - MySQL 4	3323 - ANADOR C/4	7891058021603	11002 - DISTRIBUIDOR
✗	33 - MySQL 4	98791 - ANADOR C/24	7891058021597	11002 - DISTRIBUIDOR
\$	33 - MySQL 4	44964 - GARDENAL 50MG CP.C/20	7896070600881	11002 - DISTRIBUIDOR
\$	33 - MySQL 4	44976 - GARDENAL 100MG CP.C/20	7896070600669	11002 - DISTRIBUIDOR
\$	33 - MySQL 4	44952 - GARDENAL GT.PED.20ML	7896070601932	11002 - DISTRIBUIDOR
✓	33 - MySQL 4	27639 - TYLENOL 750MG CP.C/20	7896212422517	1002 - ELITE DISTRIBUI
✗	33 - MySQL 4	88188 - ANADOR GT.10ML	7896026300490	11002 - DISTRIBUIDOR
✗	33 - MySQL 4	998722 - DORIL CP.C/20	7896094904675	1002 - ELITE DISTRIBUI

Figura 03 - Acompanhamento de Pedidos - CoteFácil

Pelo campo "Status" será possível filtrar quais os tipos de pedidos para serem visualizados na tela.

A screenshot of a status filter dropdown menu. The menu is titled "Status" in a purple header. It contains four radio button options: "Todos" (selected), "Faturado", "Aguardando retorno", and "Não faturado".

Status





☒ Todos ☐ Faturado

☐ Aguardando retorno ☐ Não faturado

Figura 04 - Status do Pedido

- **Todos** - Serão exibidos todos os pedidos gerados;
- **Aguardando retorno** -Aparecerá os pedidos que foram feitos e estão esperando o fornecedor faturar;
- **Faturado** - Aparecerá os pedidos que o fornecedor já deu retorno e faturou;
- **Não Faturado** - são os pedidos que o fornecedor não faturou por algum motivo.

No campo Situação na grade, será visualizado a situação de cada pedido e na legenda é possível ver o que cada símbolo representa.

-  **Aguardando retorno** - são os pedidos que o Fornecedor ainda não deu retorno;
-  **Faturado totalmente** - são os pedidos que foram faturados integrais, ou seja a quantidade total que foi pedida;
-  **Faturado parcialmente** - são os pedidos que foram faturados apenas uma parte, ou seja não virá a quantidade total solicitada;
-  **Não faturado** - são os pedidos que o fornecedor não faturou por algum motivo.

Para visualizar a quantidade do pedido, a quantidade faturada e a quantidade de corte (quantidade que não foi atendida), arraste a barra de rolagem para direita.

Acompanhamento de pedidos - CoteFácil

Status

☒ Todos ☐ Faturado
☐ Aguardando retorno ☐ Não faturado

Pesquisa - Código do pedido, Fornecedor, ID do produto ou Barras

Filtros ▼ (F3) Pesquisar

Legenda

Aguardando retorno

Faturado parcialmente

Faturado totalmente

Não faturado

	Código Pedido	Data	Quantidade Pedido	Quantidade Faturada	Quantidade Corte	Grupo
RA DE	15149	15/02/2021	8	0	8	16001 - CARTELADO
RA DE	15149	15/02/2021	5	0	5	6003 - OTC - PRECRIAÇÃO
RA DE	15147	12/02/2021	40	0	40	43002 - PSICOTRÓPICOS
RA DE	15147	12/02/2021	80	45	35	43002 - PSICOTRÓPICOS
RA DE	15147	12/02/2021	20	20	0	43002 - PSICOTRÓPICOS
UIDORA	15148	12/02/2021	86	86	0	6003 - OTC - PRECRIAÇÃO
RA DE	15149	15/02/2021	20	0	20	6003 - OTC - PRECRIAÇÃO
UIDORA	15150	15/02/2021	10	0	10	6003 - OTC - PRECRIAÇÃO


<

>

(F5) Marcar / Desmarcar (F6) Marcar todos (F7) Desmarcar todos (F9) Gerar pedido de corte

Legenda

 Aguardando retorno

 Faturado totalmente

 \$

 Faturado parcialmente

 Não faturado

Status

© Todos

☐ Faturado

☐ Aguardando retorno

☐ Não faturado

Pesquisa - Código do pedido, Fornecedor, ID do produto ou Barras

Filtros ▾

(F3) Pesquisar

	Código Pedido	Data	Quantidade Pedido	Quantidade Faturada	Quantidade Corte	Grupo
RA DE	15149	15/02/2021	8	0	8	16001 - CARTELADO
RA DE	15149	15/02/2021	5	0	5	6003 - OTC - PRECIFICAÇÃO
RA DE	15147	12/02/2021	40	0	40	43002 - PSICOTRÓPICOS
RA DE	15147	12/02/2021	80	45	35	43002 - PSICOTRÓPICOS
RA DE	15147	12/02/2021	20	20	0	43002 - PSICOTRÓPICOS
UIDORA	15148	12/02/2021	86	86	0	6003 - OTC - PRECIFICAÇÃO
RA DE	15149	15/02/2021	20	0	20	6003 - OTC - PRECIFICAÇÃO
UIDORA	15150	15/02/2021	10	0	10	6003 - OTC - PRECIFICAÇÃO

(F5) Marcar / Desmarcar

(F6) Marcar todos

(F7) Desmarcar todos

(F9) Gerar pedido de corte

Figura 05 - Colunas Cote Fácil

Os Botões

(F5) Marcar / Desmarcar

(F6) Marcar todos

(F7) Desmarcar todos

tem as mesmas funcionalidades das telas já existentes.

Com o botão

(F9) Gerar pedido de corte

é possível gerar um novo pedido com as quantidades não atendidas, isso pode ser realizado por essa mesma tela de acompanhamento de pedidos - CoteFácil.

Basta marcar os itens desejados e



clicar no botão

(F9) Gerar pedido de corte

ou utilizar a tecla de atalho **F9**, será gerado o pedido e poderá ser visualizado na tela de "Sugestão de Compras".



Os pedidos pendentes de entrega poderão ser visualizados na tela de sugestão de compras ou também através de um atalho na tela de vendas.

Para visualizar as alterações realizadas na tela de sugestão de compras, acesse o artigo [Melhorias na Tela de Pedidos Pendentes na Sugestão de Compras](#).