

# Entrada de Bens do Ativo

Para realizar entradas em bens que são da loja, como computadores, prateleiras, etc, basta seguir o passo a passo abaixo.

## Passo 01

### Cadastro de operações fiscais

Entre no menu **Cadastros > Fiscais > Operações Fiscais** e  clique no botão .

Verifique se existe alguma opção com o nome "**Compra de Bens do Ativos**", caso não exista, faça o download do arquivo [Operações Padrão.zip](#) e descompacte na pasta de instalação padrão do Linx Farma Big (C:\Sistemabig).

Em seguida  clique em **Importar > Arquivo XML de operação fiscal**.

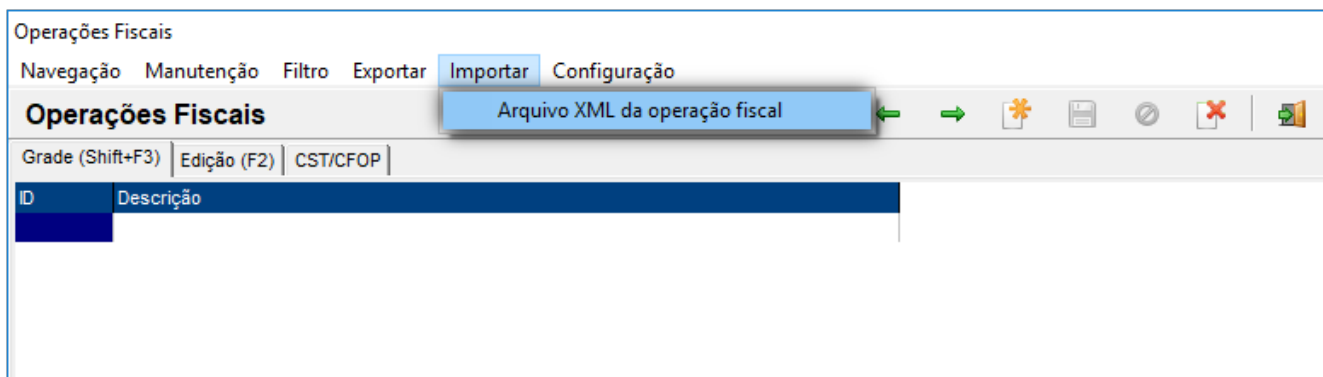


Figura 01 - Cadastro de Operações Fiscais

Selecione o arquivo XML na pasta onde foi extraído e importe, em seguida  clique em  ou tecla **F3** para que liste os cadastros importados.

Operação Fiscal: Compra de Bem do Ativo

Navegação Manutenção Filtro Exportar Importar Configuração

**Operações Fiscais**

Grade (Shift+F3) Edição (F2) CST/CFOP

ID	Descrição
1	Venda de Mercadorias
2	Transferência de Mercadoria - Remessa
3	Transferência de Mercadoria - Entrada
4	Entrada de Conserto - 1916
5	Nota Empresa - 5929
6	Baixa de estoque decorrente de perda - 5927
7	Compra de Mercadorias
8	Devolução de Venda
9	<b>Compra de Bem do Ativo</b>
10	Devolução de compra de bem do ativo
11	Venda de bem do ativo
1002	Devolução de compra
2002	Bonificação, Doação ou Brinde
3002	Venda interestadual para consumidor final
4002	Aquisição de Geladeira

Código Descrição

Pesquisar (F3)



Imprimir (F9)

Registros encontrados: 15

Figura 02 - Arquivos Importados








## Passo 02

### Cadastros de Bens do Ativo

Entre no menu **Cadastros > Fiscais > Bens Ativos** e verifique se existe o cadastro dos produtos que serão utilizados para a entrada (Figura 06), caso contrário, clique em  clique em  para cadastrar um novo.

Bem Ativo: Teste Bem Ativo

Navegação Manutenção Filtro Exportar Configuração

**Bens Ativo**       

Grade (Shift+F3) Edição (F2)

Código	Descrição
1	Teste Bem Ativo

NCM	Barras/GTIN14	Valor unitário	Origem	
02012090	...	12345678901234	400,00	0 - Nacional - Exceto as indicadas nos códigos 3, 4, ▾

CST - PIS

Entrada

99 - Outras Operações ▾ ?

Saída

99 - Outras Operações ▾ ?

CST - COFINS

Entrada

99 - Outras Operações ▾ ?

Saída

99 - Outras Operações ▾ ?

Código Descrição

Pesquisar (F3)

Imprimir (F9)

Registros encontrados: 1

Figura 03 - Cadastro de Bens do Ativo

### Passo 03

## Entrada de Bens do Ativo

Após cadastrar o(s) produto(s), vá até o menu **Operacional** > **Notas Fiscais** > **Emissão de notas fiscais de outras operações** > **Bens do Ativo**.



Clique no campo *Operação*, ou na tecla **F2** e pesquise e selecione a opção de "**Compra de Bens de Ativos**".

Notas fiscais de outras operações (Bens do ativo)

### Notas fiscais de outras operações (Bens do ativo)

Operação  (F2) Tipo

Nº Nota  Série  Subsérie  Modelo  Data Emissão  Data Sai/Ent  Hora Sai/Ent

Chave NF-e

Emitente  UF  CNPJ/CPF  IE

Destinatário  IE

Dados dos itens | Dados adicionais de

Descrição/Barras

Barras/GTIN 14  Descrição

Ratear valores nos itens (F9)

Operação fiscal

compra de bem

Pesquisar (F3)

Compra de Bem do Ativo

Devolução de compra de bem do ativo

OK Cancelar (Esc)

Saiba de onde vem os cálculos (F11)

Val. Unit.	Val. Total

Remover Item (-)

Base ICMS	Valor ICMS	Base ICMS ST	Valor ICMS ST	Valor Desconto
0,00	0,00	0,00	0,00	0,00
Base ICMS ST Ret.	Valor ICMS ST Ret.	Valor PIS	Valor COFINS	Total Produtos
0,00	0,00	0,00	0,00	0,00
Valor Frete	Valor Seguro	Valor Outras Desp.	Valor IPI	Total Nota
0,00	0,00	0,00	0,00	0,00

Limpar (F12) Salvar (F10)

Figura 04 - Notas Fiscais de Outras Operações

Preencha as informações a seguir de acordo com a nota **1** e após selecione o fornecedor **2**.

Notas fiscais de outras operações (Bens do ativo)

**Notas fiscais de outras operações (Bens do ativo)**

Operação: Compra de Bem do Ativo (F2) Tipo: Entrada

Nº Nota **1** Série Subsérie Modelo Data Emissão Data Sai/Ent Hora Sai/Ent

Chave NF-e

Emitente: FORNECEDOR TESTE (F3) UF: SP CNPJ/CPF: 45237724000515 IE: 438.290.091.110

Destinatário: FARMA TESTE UF: MG CNPJ/CPF: 06216010000145 IE: 1080121487

Dados dos itens Dados adicionais

Descrição/Barras: Barras/GTIN 14 Descrição

Ratear valores nos itens (F9)

Base ICMS: 0,00 Valor Desconto: 0,00

Base ICMS ST Ret.: 0,00 Total Produtos: 0,00

Valor Frete: 0,00 Valor Seguro: 0,00 Valor Outras Desp.: 0,00 Valor IPI: 0,00 Total Nota: 0,00

Limpar (F12) Salvar (F10)

**Pesquisa de fornecedor**

FORNECEDOR TESTE Pesquisar (F3)

Fornecedor - CPF/CNPJ

FORNECEDOR TESTE - 45237724000515

FORNECEDOR TESTE 2 - 89195192000

OK Cancelar (Esc)

Saiba de onde vem os cálculos (F11)

Val. Unit.	Val. Total

Remover Item (-)

Figura 05 - Preenchimento da Nota Fiscal

Localize os produtos no campo *Descrição/Barras* ou através do botão em destaque e informe a quantidade.

Notas fiscais de outras operações (Bens do ativo)

Operação

Compra de Bem do Ativo

(F2)

Tipo

Entrada

Nº Nota

Série

Subsérie

Modelo

Data Emissão

Data Sai/Ent

Hora Sai/Ent

Chave NF-e

Emitente

FORNECEDOR TESTE

(F3)

UF

SP

CNPJ/CPF

IE

Destinatário

FARMA TESTE

UF

MG

CNPJ/CPF

IE

Dados dos itens

Dados adicionais da NF

Descrição/Barras

(F4)

Saiba de onde vem os cálculos (F11)

Barras/GTIN 14

Descrição

Qtde

Preço unit.

Valor unit.

Valor Total

Ratear valores nos

Base ICMS

Base ICMS ST Ret.

Valor Frete

0,00

0,00

0,00

OK (F3)

Cancelar (ESC)

Pesquisar bens do ativo

Pesquisar (F4)

Descrição

Preço unit.


Qtde

OK (F3)


Cancelar (ESC)



Figura 06 - Produtos e Quantidades



Após esse procedimento você já terá dado a entrada em bens do ativo!

 A partir da versão **3.0.15.0 - 28/07/2023** foi adicionado o parâmetro "**Permitir marcação de conferência de forma automática**" que se encontra no menu **Configurações > Filiais > Entradas > Geral**, quando habilitado será considerado para as entradas de Bens do Ativo.

#### Anexos



Operação...drão.zip