

# Tabloide Próprio

O Tabloide Próprio, são listas criadas pela loja e na tela de **Cadastro de Tabloide** (*Preço*) são representados através da imagem

Tabloide próprio

## Cadastro de Tabloide

Para realizar o cadastro de um novo **Tabloide** é necessário  clicar em **criar novo** e na sequência incluir os dados para a criação do caderno de ofertas.

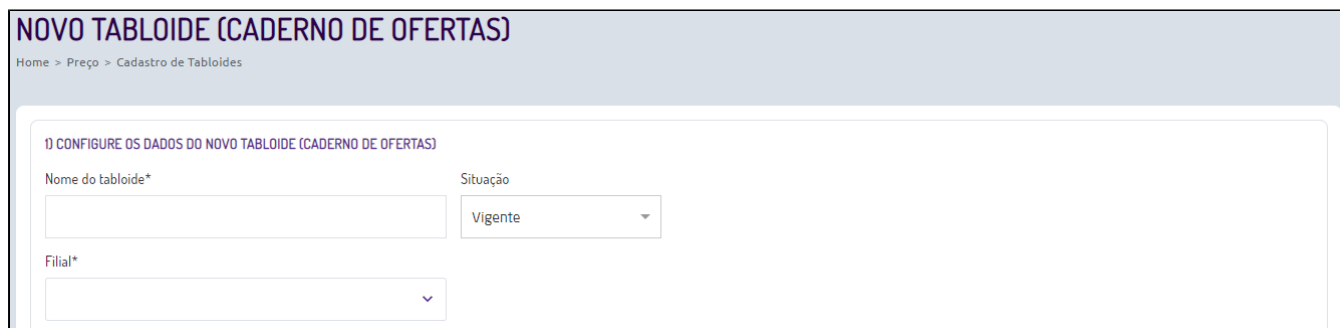


Figura 01 - Configuração dos Dados do Novo Tabloide

Ao incluir as informações o usuário terá que informar o intervalo de data de vigência do tabloide e a recorrência das promoções.




Figura 02 - Data de Vigência e Recorrência do Tabloide

No quadro **recorrência da validade das ofertas** serão disponibilizadas as opções:

- **Todo dia:** as promoções serão válidas todos os dias durante a vigência do tabloide.
- **Dias da semana:** as promoções serão válidas nos dias da semana especificados pelo usuário.
- **Dias do mês:** os cadernos de ofertas serão válidos nos dias do mês informados pelo usuário.

Em seguida informe as **formas de pagamento**.

Também há a possibilidade de definir para quais **convênios** o caderno de ofertas não será aplicado.



4) DEFINA PARA QUAIS FORMAS DE PAGAMENTO O TABLOIDE SERÁ APLICADO

Formas de pagamento



5) DEFINA PARA QUAIS CONVÊNIOS O TABLOIDE NÃO SERÁ APLICADO

Convênios

*Figura 03 - Regras de Pagamentos do Tabloide*

Ao incluir as informações de pagamento o usuário terá que informar os produtos que serão considerados na lista de descontos. É possível incluir os produtos de duas maneiras: importando arquivo com os produtos e o percentual de desconto ou incluindo itens pela tela de inclusão de produtos.

### Incluir Itens pela Tela de Inclusão de Produtos

Para incluir os produtos no tabloide  clique em  então será direcionado para tela abaixo.

ADICIONAR PRODUTOS AO TABLOIDE (CADERNO DE OFERTAS)

UTILIZE OS FILTROS PARA LOCALIZAR PRODUTOS

Produto

Fabricante

Linha

Categoria

Família

PESQUISAR

PRODUTOS DISPONÍVEIS

Pesquisar...

☐

CÓD. DE BARRAS

PRODUTO

FABRICANTE

SITUAÇÃO

PRODUTOS SELECIONADOS

Pesquisar...

☐

CÓD. DE BARRAS

PRODUTO

FABRICANTE

SITUAÇÃO

ADICIONE OS PRODUTOS QUE DESEJA INCLUIR EM SEU TABLOIDE (CADERNO DE OFERTAS).





CANCELAR

ADICIONAR PRODUTOS

Figura 04 - Tela de Inclusão de Produtos no Tabloide

Para adicionar produtos ao tabloide o sistema disponibiliza opções para serem filtradas:

- Produto;
- Fabricante;
- Linha;
- Categoria;
- Família.

Selecione os filtros desejados e  clique em  e os itens serão apresentados em **produtos disponíveis**. Para que sejam inclusos no tabloide selecione os produtos e  clique em .

ADICIONAR PRODUTOS AO TABLOIDE (CADERNO DE OFERTAS)

PRODUTOS DISPONÍVEIS

Pesquisar...

☐ CÔD. DE BARRAS
 PRODUTO
 FABRICANTE
 SITUAÇÃO

>

<

PRODUTOS SELECIONADOS

Pesquisar...

☒ CÔD. DE BARRAS
 PRODUTO
 FABRICANTE
 SITUAÇÃO



☒ 7898938236034
 PRODUTO TESTE 1
 FABRICANTE TESTE
 Ativo

☒ 7896658000071
 PRODUTO TESTE 2
 FABRICANTE TESTE
 Ativo

CANCELAR


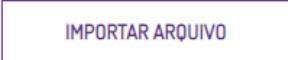


ADICIONAR PRODUTOS

Figura 05 - Lista de Produtos


Para que sejam removidos no tabloide selecione os produtos e  clique em .

Para finalizar a manutenção dos produtos no tabloide  clique em .

### Importar Arquivo com os Produtos

Outra forma de incluir produtos no tabloide é usando a função importar arquivo,  clique em  e depois  clique em .




Para finalizar a importação  clique em **IMPORTAR** e os itens serão apresentados permitindo a edição dos mesmos, caso necessário.

<input type="checkbox"/>	CÓDIGO 1F	PRODUTO 1F	FABRICANTE 1F	CÓD. DE BARRAS 1F	MÉDIA DE PREÇO DE CUSTO 1F	MÉDIA DE PREÇO DE VENDA 1F	% DESCONTO 1F	VALOR OFERTA 1F	SITUAÇÃO DO PRODUTO 1F
<input checked="" type="checkbox"/>	6	PRODUTO TESTE 1		7896658000959	R\$ 0,66	R\$ 28,09	15.00%	R\$ 23,87	Ativo
<input checked="" type="checkbox"/>	16587	PRODUTO TESTE 2		7896006230618	R\$ 9,67	R\$ 16,16	20.00%	R\$ 12,92	Ativo
<input checked="" type="checkbox"/>	55734	PRODUTO TESTE 3		7892953206942	R\$ 0,00	R\$ 135,57	25.00%	R\$ 101,68	Ativo
<input checked="" type="checkbox"/>	64457	PRODUTO TESTE 4		7898910350154	R\$ 0,00	R\$ 32,83	35.00%	R\$ 21,34	Ativo


**EXPORTAR CSV****EXPORTAR XLS****EXPORTAR TXT****EXPORTAR PDF**

Figura 08 - Produtos Importados

 Para que os arquivos sejam importados é obrigatório que os mesmos estejam no formato .XLS ou .XLSX.

Há duas formas de aplicar descontos nos produtos do tabloide: individual ou em lote.

### Por Produto (Individual)

Caso optar por aplicar descontos individualmente nos produtos é necessário que selecione o produto e  clique em **EDITAR**.

APLICAR DESCONTOS

PRODUTO TESTE

PREÇO DE CUSTO ATUAL

PREÇO DE VENDA ATUAL

R\$ 11,00

R\$ 22,56

VALOR DA OFERTA

% DESCONTO

R\$ 21,43

5,00


CANCELAR

SALVAR DESCONTO

Figura 09 - Edição de Produtos

Informe o **valor da oferta** ou o **% desconto** para aplicar o desconto no produto selecionado.

### Em Lote

Caso a opção seja em lote é necessário que selecione mais de um produto e  clique em **APLICAR DESCONTOS EM LOTE**.

APLICAR DESCONTOS EM LOTE

% DESCONTO

0,00

APLICAR

☐ Exibir apenas produtos com valor de oferta inconsistente

PRODUTOS SELECIONADOS






CÓDIGO	PRODUTO	PREÇO DE CUSTO ATUAL	PREÇO DE VENDA ATUAL	VALOR OFERTA	EDITAR
70631	PRODUTO TESTE 1	R\$ 0,00	R\$ 0,00	R\$ 0,00	
1342	PRODUTO TESTE 2	R\$ 10,00	R\$ 20,00	R\$ 19,00	

Figura 10 - Aplicação de Desconto em Lote

Os produtos com o valor de oferta menor que o preço de custo atual ou maior que o preço de venda atual serão apresentados com a cor **vermelha**.

Para que sejam apresentados somente os produtos que estão com suas informações inconsistentes  clique em **Exibir apenas produtos com valor de oferta inconsistente**.

Informe o **% desconto** que será aplicado nos produtos e caso opte por editar a oferta de um produto nessa tela terá a opção de editar o produto, para isso  clique em .



APLICAR DESCONTOS

PRODUTO TESTE 1

PREÇO DE CUSTO ATUAL

PREÇO DE VENDA ATUAL

R\$ 17,00

R\$ 25,33

VALOR DA OFERTA

% DESCONTO

R\$ 24,06



5,00


CANCELAR

SALVAR DESCONTO

Figura 11 - Ajuste de Produtos na Aplicação de Desconto em Lote

Após efetuar a inclusão das informações  clique em .

Para a conclusão do cadastro do tabloide  clique em .

Caso queira exportar os produtos da lista, selecione os itens desejados e  clique em uma das opção disponíveis na tela.

PRODUTOS DO TABLOIDE

Filtros selecionados

NENHUM X

ADICIONAR PRODUTOS +


EDITAR EXCLUIR APLICAR DESCONTOS EM LOTE

<input checked="" type="checkbox"/>	CÓDIGO 1F	PRODUTO 1F	FABRICANTE 1F	CÓD. DE BARRAS 1F	PREÇO DE CUSTO ATUAL 1F	PREÇO DE VENDA ATUAL 1F	% DESCONTO 1F	VALOR OFERTA 1F	SITUAÇÃO DO PRODUTO 1F
<input checked="" type="checkbox"/>	27351	TESTE PRODUTO 1	FABRICANTE TESTE	7896004703398	R\$ 3,00	R\$ 4,00	10.00%	R\$ 3,60	Ativo
<input checked="" type="checkbox"/>	68047	TESTE PRODUTO 2	FABRICANTE TESTE	4005900087256	R\$ 1,00	R\$ 2,00	10.00%	R\$ 1,80	Ativo

EXPORTAR CSV EXPORTAR XLS EXPORTAR TXT EXPORTAR PDF

Figura 12 - Produtos Incluídos no Tabloide

## Copiar Tabloide

Após buscar pelo tabloide desejado  clique em **COPIAR TABLOIDE**, então será gerada uma cópia com os produtos e descontos aplicados, podendo ser alterado conforme a necessidade.

CADASTRO DE TABLOIDES (CADERNO DE OFERTAS)

Home > Preço > Cadastro de Tabloides

Selecione filtros para buscar tabloides

Filial: 1 - FILIAL X Nome do tabloide: Digite o nome do tabloide Período de vigência: Informe o período  **FILTROS AVANÇADOS** **PESQUISAR**

TABLOIDES (CADERNO DE OFERTAS) REGISTRADOS

EDITAR EXCLUIR **COPIAR TABLOIDE** CRIAR NOVO

ORIGEM 1F	NOME DO TABLOIDE 1F	SITUAÇÃO 1F	DATA INÍCIO 1F	DATA FINAL 1F	DATA CRIAÇÃO 1F
<input checked="" type="checkbox"/> <b>Tabloide próprio</b>	Teste de Tabloide	<b>Pendente</b>	31/10/2021	01/11/2021	22/10/2021

Figura 13 - Tabloides

Após finalizar os ajustes  clique em **SALVAR**.