

Degust One - Cadastro de Ficha Técnica


- Como cadastrar uma ficha técnica?
- Como dar baixa de estoque através de ficha técnica?
- Como cadastrar a receita do meu produto?
- Como cadastrar uma ficha técnica de produto manufaturado que efetuo venda?


O que é ficha técnica?

Ficha técnica, ou receita de produto, nada mais é do que indicar ao sistema o que se gasta para fazer um determinado produto, como por exemplo um cachorro quente. Este cachorro quente é composto por 1 pão, 2 salsichas, 100g de tomate, 50g de cebola, sal, açúcar e molho, ou seja, quando se vende um cachorro quente, será dado baixa no seu estoque num total de 1 pão, 2 salsichas, tomate, cebola, molho...

Realizando o cadastro da ficha técnica (Franqueadora) - Produto Final

Com seu perfil de administrador de sistema, siga até **Cadastro > Estoque > Produto de Venda > Ficha técnica de Produto**.

 Home

 Cadastro



Comunicados

Configuração



Estoque



Fornecedor



Item de Estoque



Pedido de Compra



Produto de Venda



Cadastro de Descontos

Cadastro De Para Produto

Categoria de Produtos

Classificação de Produto

Composição de Produto

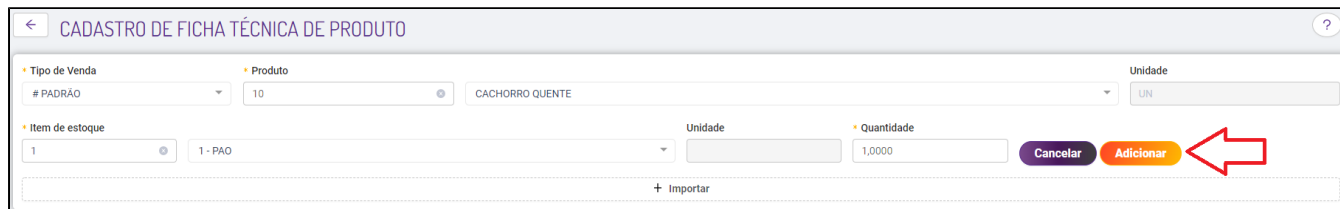


+ Novo cadastro

Na tela seguinte, clique sobre o botão e selecione o produto que deseja criar a ficha técnica.

Adicionar

Em seguida, inicie a inclusão dos itens. Selecione o Item, a quantidade usada e clique sobre o botão .

A imagem mostra a interface de usuário para o "CADASTRO DE FICHA TÉCNICA DE PRODUTO". No topo, há uma barra de navegação com um ícone de seta para trás e um ícone de ajuda. Abaixo, há campos para "Tipo de Venda" (selecionado "# PADRÃO"), "Produto" (selecionado "10" com um ícone de lupa) e "Unidade" (selecionado "CACHORRO QUENTE"). Abaixo disso, há campos para "Item de estoque" (selecionado "1" com um ícone de lupa), "Unidade" (selecionado "1 - PAO") e "Quantidade" (selecionado "1,0000"). Há dois botões: "Cancelar" e "Adicionar". Um cursor vermelho aponta para o botão "Adicionar". No rodapé, há um link "+ Importar".

Exemplo de produto com ficha técnica finalizada.

Tipo de Venda

PADRÃO

Produto

10

Unidade

CACHORRO QUENTE

Item de estoque

Código

Unidade

Quantidade

0,0001

Cancelar

Adicionar

Campo obrigatório

+ Importar

Valor Unitário: 8,00

Custo Total: 2,5783


CMV: 32,23%



Realizando o cadastro da ficha técnica (Franqueadora) - Produto Manufaturado e Venda final

Neste caso, quando possui um produto de venda no PDV (Exemplo: Bolo de Cenoura) a Ficha técnica, ou receita de produto, nada mais é do que indicar ao sistema o que se gasta para fazer um determinado produto.


Com seu perfil de administrador de sistema, siga até **Cadastro > Estoque > Item de Estoque > Ficha técnica de Item Manufaturado**.





 Home


 Cadastro 

Comunicados

Configuração 

Estoque 

Fornecedor 

Item de Estoque 

Configurações Fiscais de Item de Estoque

Conversão Unidade de Medida

Ficha Técnica de Item Manufaturado

Grupo de Item de Estoque

Item de Estoque

Unidade de Medida

+ Novo cadastro

Na tela seguinte, clique sobre o botão e selecione o produto que deseja criar a ficha técnica.

Adicionar

Em seguida, inicie a inclusão dos itens. Selecione o Item, a quantidade usada e clique sobre o botão .

FICHA TÉCNICA DE ITENS MANUFATURADOS

+ Novo cadastro

Replicar

?

Tipo de Venda

Item manufaturado

Item

PADRÃO

Consultar

Exemplo de produto com ficha técnica finalizada.

< EDITAR FICHA TÉCNICA DE ITENS MANUFATURADOS ?

* Tipo de Venda:

PADRÃO

* Ficha Técnica de Itens Manufaturados:

1346 - BOLO DE CENOURA

* Item:

* Quantidade:

1,0000

Adicionar

	Código	Item	Unidade	Valor unitário	Quantidade	Total	Ações
<input type="checkbox"/>	19	AÇÚCAR	pc	4,0000	0,1000	0,400	
<input type="checkbox"/>	213	CENOURA	KG	0,0000	0,5000	0,000	
<input type="checkbox"/>	43	FARINHA DE TRIGO DONA BENTA	KG	2,4900	0,1000	0,249	
<input type="checkbox"/>	40	OVO	UN	0,3000	4,0000	1,200	

Devemos selecionar o item que desejamos efetuar a ficha técnica de itens manufaturados, neste exemplo, o BOLO DE CENOURA. Posteriormente, iremos colocar os itens que compõe essa ficha técnica, sendo a parte de quantidade o quanto é gasto deste item para fazer o BOLO DE CENOURA, no caso, utilizamos 0,5 KG ou 500 gramas de CENOURA para efetuar UM BOLO DE CENOURA.

Posteriormente, caso esse item manufaturado for também seu item de venda no frente de caixa, precisará colocar na FICHA TÉCNICA DE PRODUTO VENDA o ITEM da FICHA TÉCNICA de ITENS MANUFATURADOS, exemplificando:

←

EDIÇÃO DE FICHA TÉCNICA DE PRODUTO

?

* Tipo de Venda

PADRÃO

* Produto

9000000

BOLO DE CENOURA

Unidade

UN

* Item de estoque

Código

Unidade

* Quantidade

1,0000

Cancelar

Adicionar

	Código	Nome	Unidade	Valor unitário	Quantidade	Total	Ações
<input type="checkbox"/>	1346	BOLO DE CENOURA	KG	0,0000	1,0000	0,0000	

Columns

Filtros

O PRODUTO DE VENDA vendido no PDV é o BOLO DE CENOURA, na demarcação em vermelho, para que não tenha duplicadas na baixa da venda do item, precisando colocar a ficha técnica do item manufaturado dentro dele, ou seja, colocamos a FICHA TÉCNICA de ITEM MANUFATURADORA 1346 - BOLO DE CENOURA demarcação em verde, para assim que for vendido o BOLO DE CENOURA dará baixa neste item.



Ficha técnica não altera estoque retroativo, ou seja, será válida após a data de criação.

Ciclo do controle de Estoque para ITENS MANUFATURADOS

Quando efetuamos a produção do ITEM MANUFATURADO, estamos colocando esse produto dentro de nosso estoque, ou seja, produzimos UM Bolo de Cenoura **NO DIA 28/06/2023**:

PRODUÇÃO DE ITENS MANUFATURADOS





+ Novo cadastro

Período:

01/01/2023 - 31/12/2023

Item manufaturado:

Consultar

	Data	Controle	Quantidade de Itens	Subtotal de Itens	Ações
<input type="checkbox"/>	02/02/2023	1	1	R\$ 5,0000	 
<input type="checkbox"/>	28/06/2023	2	1	R\$ 4,5540	 



degust

memor

MOV. DIÁRIA DE ITEM DE ESTOQUE - KARDEX



Loja	Período	Item	Custo
Reis [111]	27/06/2023 à 29/06/2023	1346 - BOLO DE CENOURA	Média Ponderada

Data	Estoque Inicial	Compras/ Produção/ Transf. Entrada	Vendas/ Produção/ Transf. Saída/ NF Saída / Fichas	Quebra Conhecida	Ajuste Estoque	Consumo Func.	Estoque Apurado	Estoque Final	Diferença Estoque	Custo Médio	Vlr. Est. Apurado	Vlr. Est. Final	Vlr. Diferença Estoque
		(+)	(-)	(-)	(+)	(-)	(=)						
27/06/2023	0,0000	0,0000	0,0000	0,0000	0,0000	0,0000	0,0000	0,0000	0,0000	4,5540	0,0000	0,0000	0,0000
28/06/2023	0,0000	1,0000	1,0000	0,0000	0,0000	0,0000	0,0000	0,0000	0,0000	4,5540	0,0000	0,0000	0,0000
29/06/2023	0,0000	0,0000	0,0000	0,0000	0,0000	0,0000	0,0000	0,0000	0,0000	4,5540	0,0000	0,0000	0,0000

Produzimos o item, com isso, ele inseriu 1 quantidade.

Ao verificarmos nossa ficha técnica de itens manufaturados, iremos verificar se os produtos que compõe o bolo de cenoura, se foram retirados do estoque, pois estamos utilizando eles para produzir este item:



degust

memor

FICHA TÉCNICA DE ITENS MANUFATURADOS



Loja	Item manufaturado	Tipo de Venda	Apenas Ativos		
Reis [111]	1346 - BOLO DE CENOURA		Nao		
Cód. Item	Item	Unidade	Qtd.	Custo Atual	Subtotal
1346 - BOLO DE CENOURA - KG					
19	AÇUCAR	pc	0,1000	31,0500	3,1050
40	OVO	UN	4,0000	0,3000	1,2000
43	FARINHA DE TRIGO DONA BENTA	KG	0,1000	2,4900	0,2490
213	CENOURA	KG	0,5000	0,0000	0,0000
					Custo Total: 4,5540


Conforme a ficha técnica, os itens e quantidades que compõe o bolo de cenoura são:

0,1 PC - AÇUCAR;

4 UN - OVO;

0,1 KG - FARINHA DE TRIGO DONA BENTA;

0,5 KG - CENOURA



degust

memor

MOVIMENTAÇÃO DE S

Loja	Período			
Reis [111]	28/06/2023 à 28/06/2023			
Cód. Item	Item	Manuf.	Unidade	Vendas/Transf/Pro NF Sai
19	AÇUCAR	Sim	pc	0,10
213	CENOURA		KG	0,50
43	FARINHA DE TRIGO DONA BENTA		KG	0,10
40	OVO		UN	4,00

Conforme visto, foi retirado do estoque as qu

Com isso, neste mesmo dia, foi vendido o produto BOLO DE CENOURA, neste caso, foi vendido somente 1 unidade e posteriormente conforme a ficha técnica deste produto de venda, foi dado baixa no item de estoque BOLO DE CENOURA:

MOVIMENTAÇÃO DE PRODUTOS - COMPARATIVO									
Loja Reis [111]		Período 28/06/2023 à 28/06/2023		Produto 9000000 - BOLO DE CENOURA					
Cód. Produto		Un.	Qtd.	Valor	Total	Venda	% Valor	MITC	
111 - Reis									
9000000 BOLO DE CENOURA		UN	1,00	10,00	10,00		100,0000	1.000,00	
		Total Loja	Reshop 0,00	Desconto(-) 0,00	1	10,00	10,00	100,0000	1.000,00
		Total Geral			1	10,00	10,00	100,0000	

Loja Reis [111]			
Data	Estoque Inicial	Compras/ Produção/ Transf. Entrada	Vendas/ Produção/ Transf. Saída/ NF Saída / Fichas
		(+)	(-)
27/06/2023	0,0000	0,0000	0,0000
28/06/2023	0,0000	1,0000	1,0000
29/06/2023	0,0000	0,0000	0,0000

Com este procedimento, você conseguirá controlar seu estoque vendendo um item que é produzido na loja.



Está com alguma dúvida?

Consulte todos nossos guias na busca de nossa página principal [clikando aqui](#).