


Relatório de vendas por sub categoria

- Relatório de vendas com valor de custo
- Preço médio e valor bruto.
- Visualização de lucros por categoria


Este relatório mostra as vendas por sub categoria, podendo ser emitido de forma sintética ou analítica.



Acesse o EMSys3.



Linux EMSys

Linux



Banco de Dados 

subway_  

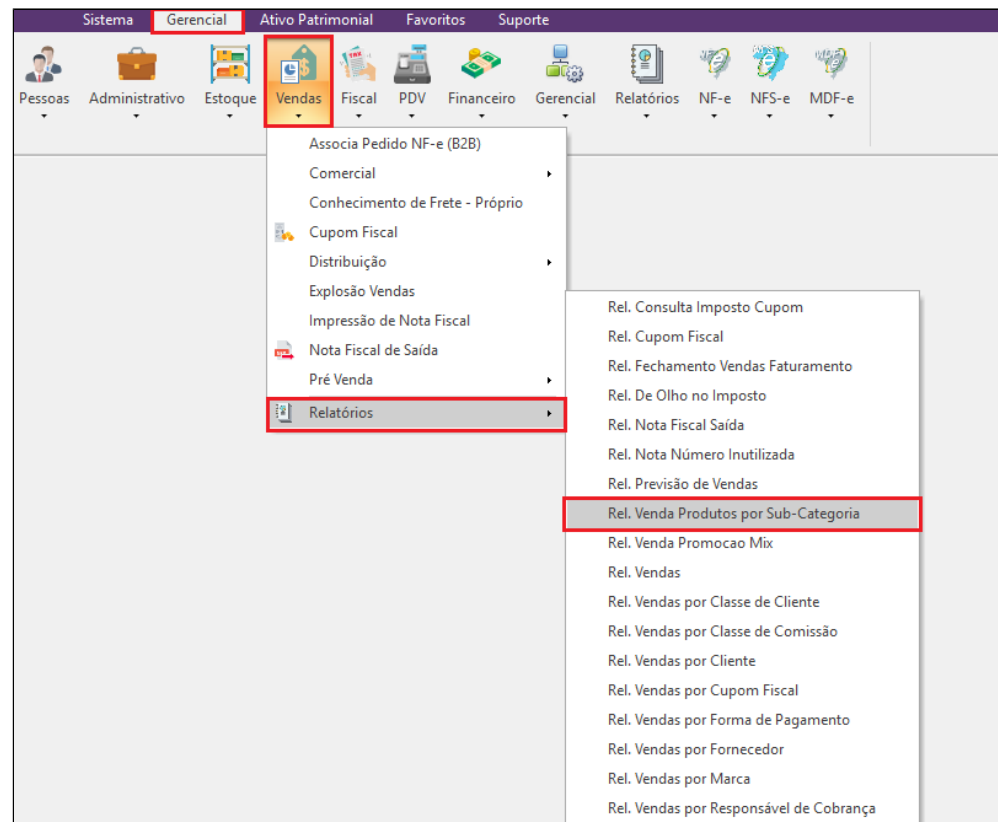
Usuário

☐ Lembrar Usuário

Senha

 Alterar Senha  Entrar

Com EMSys aberto, acesse no menu horizontal, vendas > relatórios > Rel. Venda Produtos por SubCategoria.



Abrirá a janela para definição dos filtros do relatório, conforme necessidade.

Determine os filtros do relatório, podendo ser por departamento, grupo, categoria ou sub-categoria. Caso deseje ver apenas um item, utilize o campo item para selecionar.

Determine o período de venda que deseja analisar, informando data inicial e data final.


Marque a opção sintético ou analítico.





Nota


Caso deseje apenas para visualizar o lucro por categoria, o sintético é o mais indicado, e caso necessite verificar variações de preço, o analítico supri essa necessidade.

Vendas por Sub-Categoria


Departamento: 

Grupo: 

Categoria: 

Sub-Categoria: 

☐ Selecionar Sub-Categorias

Item: 

Período Venda

Inicial: Final:

Origem das Vendas

☐ Nota Fiscal ☐ Cupom Fiscal ☒ Todos

Opções

☒ Analítico ☐ Sintético

Sumarização

☒ Total ☐ Somente Sub-Categorias

☐ Consolidar Empresas


☒ Apenas Fechamentos Confirmados



Ordenar Subgrupo por

☒ Código ☐ Descrição

Ordenar Item por

☒ Código ☐ Descrição

Gerar em: 

 **Confirma**  **Limpa**

Visualização do relatório da categoria sanduíches 15cm, período de 30 dias e opção sintético.

Nele você consegue identificar o volume de venda, valor bruto, valor líquido, valor do lucro e o preço médio por item.

Relatório Venda de Produtos por SubCategoria - Sintético						26/01/2018 08:54			
Vendas de 01/01/2016 a 31/01/2016									
Item	Quantidade	Vr.Bruto	Desconto	Acréscimo	ICMS ST	Vr.Liquido	Vr.Custo	Vr.Lucro	Preço Médio
Departamento SUBWAY									
Grupo SUBWAY PRODUTOS PARA VENDA									
Categoria SANDUICHES									
SubCategoria: 92 SANDUICHES 15CM									
11095 CLUB 15CM	76,00	1.064,00	10,12	0,00		1.053,88	336,63	717,25	13,86684
11157 FRANGO TERIAKI 15CM	669,00	8.658,03	1.348,88	0,00		7.308,15	1.190,91	6.117,24	10,92399
11165 PEITO DE PERU 15CM	319,00	3.421,08	764,89	0,00		2.656,19	1.349,18	1.307,01	8,32661
11173 BMT 15CM	130,00	1.690,00	13,91	0,00		1.676,09	238,36	1.437,73	12,89300
11177 MELT 15CM	99,00	1.287,00	10,50	0,00		1.276,50	414,84	861,66	12,89394
11185 ALMONDEGAS 15CM	111,00	1.221,00	5,12	0,00		1.215,88	235,28	980,60	10,95387
11194 ROSBIFE 15CM	63,00	882,00	3,71	0,00		878,29	193,79	684,50	13,94111
11198 CARNE 15CM	116,00	1.392,00	95,80	0,00		1.296,20	312,47	983,73	11,17414
11210 PRESUNTO 15CM	27,00	297,00	39,80	0,00		257,20	37,37	219,83	9,52593
11214 ATUM 15CM	61,00	732,00	42,97	0,00		689,03	124,99	564,04	11,29557
11259 PEITO DE FRANGO 15CM	455,00	5.412,04	1.081,97	0,00		4.330,07	723,93	3.606,14	9,51664
11395 VEGETARIANO 15CM	87,00	623,51	4,86	0,00		618,65	70,79	547,86	7,11092
11664 ITALIANO SALAM PEPPERONI 15CM	93,00	1.116,00	8,52	0,00		1.107,48	144,08	963,40	11,90839
12680 FRANGO DEF. CREAM CHEESE 15CM	452,00	6.300,02	1.144,56	0,00		5.155,46	864,86	4.290,60	11,40588
12857 STEAK CHURRASCO 15CM	1.099,00	7.967,75	185,67	0,00		7.782,08	1.738,77	6.043,31	7,08106
16278 FRANGO BACON SUBLIME 15CM	506,00	7.084,00	2.525,23	0,00		4.558,77	1.274,40	3.284,37	9,00943
16440 COSTELINHA BARBECUE 15CM	22,00	220,00	0,48	0,00		219,52	44,50	175,02	9,97818
16445 STEAK CHEDDAR CREMOSO 15CM	456,00	4.446,00	530,06	0,00		3.915,94	871,29	3.044,65	8,58759
Total SubCategoria SANDUICHES 15CM	4.841,00	53.813,43	7.818,05	0,00	0,00	45.995,38	10.166,44	35.828,94	
Total Categoria SANDUICHES	6.454,00	84.652,93	8.351,56	0,00	0,00	76.301,37	18.100,32	58.201,05	
Total Grupo SUBWAY PRODUTOS PARA VENDA	13.651,00	113.679,73	10.666,58	0,00	0,00	103.013,15	30.804,79	72.208,36	
Total Departamento SUBWAY	13.651,00	113.679,73	10.666,58	0,00	0,00	103.013,15	30.804,79	72.208,36	
Total Geral (Todos os Departamentos)	13.651,00	113.679,73	10.666,58	0,00	0,00	103.013,15	30.804,79	72.208,36	



Está com alguma dúvida?

Consulte todos nossos guias na busca de nossa página principal [clcando aqui.](#)