


Cadastro tributação de item

- Erro ao tentar dar entrada em nota, item sem tributação.
- Como cadastrar uma nova tributação?
- Ajuste de tributação dos itens.

Cadastro de tributação de itens, para notas fiscais de entrada ou saída.


A tela cadastro de tributação faz a inserção das tributações fiscais que serão aplicadas aos itens.



Acesse o EMSys3.



Linux EMSys

Linux



Banco de Dados 

subway_  

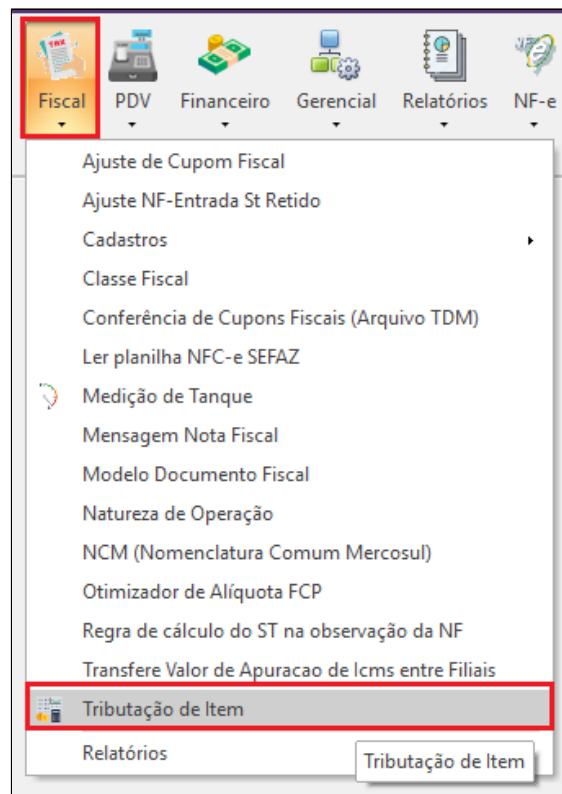
Usuário

☐ Lembrar Usuário

Senha

 Alterar Senha  Entrar

Acesse no menu horizontal, fiscal > tributação de item.



Janela aberta, preencha os campos como segue.

Cadastro de Tributação

Principal

Código: 0

Descrição: 1

Alíquota: 2 0,0000 Redução da Base: 3 0,0000 % Majorada: 0,0000 Registrador ECF: 4

% Desoneração: 0,0000

Tipo: 5 ICMS ☐ PE Coluna Livro IPI/ICMS: Tributado 7

CST: 6

Obs. : 8

Cód. Tipo Créd:

Cód. Contr. Social Apurado:

CSOSN: 9

Cód. Enq. IPI:

10 Substituição Tributária ☐ IPI Integra a Base de Cálculo do ICMS ☐

Cálculo Automático ☒ Gera Desconto Financeiro do Imposto Reduzido ☐

Tributação inativa ☐

1. Informe a descrição do tipo e nome da tributação. Ex: ICMS TRIBUTADO 15%
2. Alíquota em % da tributação;
3. Preencher o % da redução da base conforme, o item;
4. Preencher com o registrador equivalente ao % da alíquota da Leitura X, emitida pela ECF;

4.1 Para Cancelamentos ICMS E ISSQN = "CA"

4.2 Para Descontos ICMS E ISSQN = "DE"

4.3 Para Isentos ICMS = "II"

4.4 Para Não Incidentes ou Não Tributados ICMS = "NN"

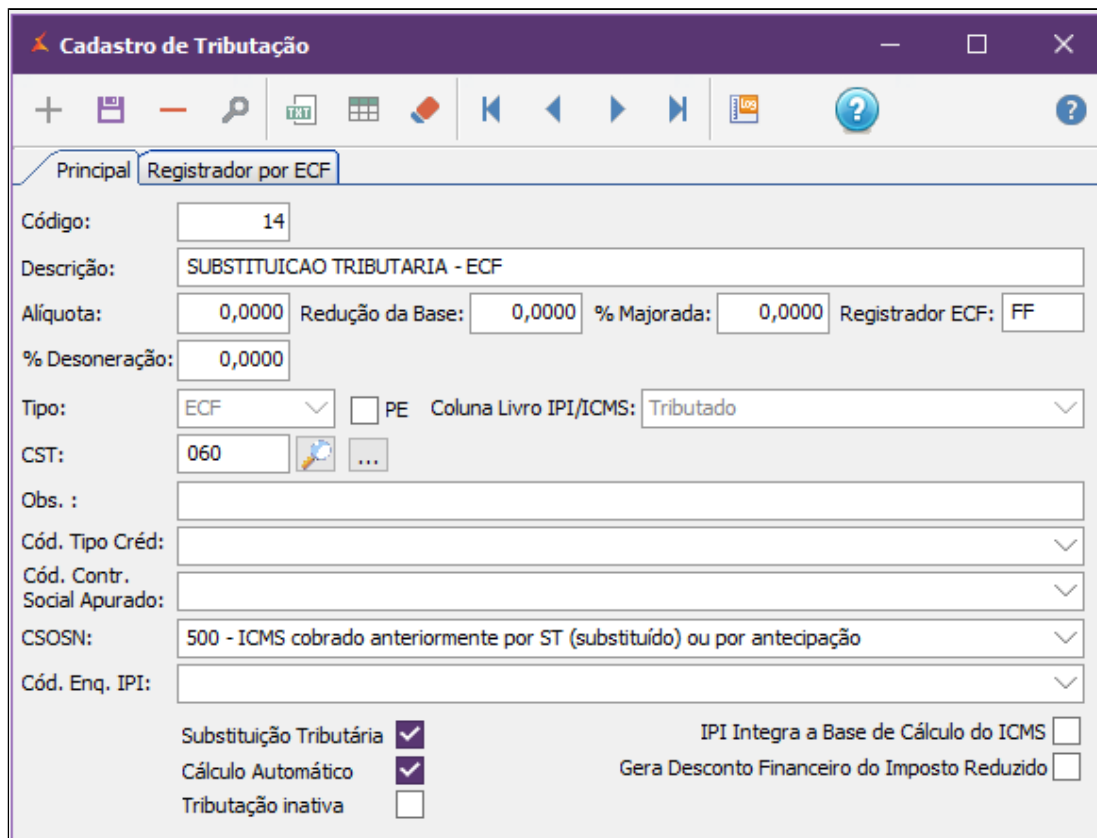
4.5 Para Substituição Tributária ICMS = "FF"

5. Escolher o tipo de tributação: ICMS, IPI, ECF, ISS, PIS COFINS.. etc;
6. Código da situação Tributária específicas para cada tipo de tributação, para os itens que serão tributados, informação verificada com a contabilidade ou com a nota fiscal de entrada;
7. Selecionar o tipo de coluna do livro que melhor se aplica a tributação;
8. O campo de Observação, pode ser preenchido com observações que julgar importante;
9. Informe o CSOSN conforme regime tributário da empresa;

10. As caixas de seleção, serão marcadas conforme cada cada cadastro de tributação.

Exemplo de cadastro para "Substituição tributária".

 A opção substituição tributária esta marcada.



Cadastro de Tributação

Principal Registrador por ECF

Código: 14

Descrição: SUBSTITUICAO TRIBUTARIA - ECF

Alíquota: 0,0000 Redução da Base: 0,0000 % Majorada: 0,0000 Registrador ECF: FF

% Desoneração: 0,0000

Tipo: ECF ☐ PE Coluna Livro IPI/ICMS: Tributado

CST: 060

Obs. :

Cód. Tipo Créd:

Cód. Contr. Social Apurado:

CSOSN: 500 - ICMS cobrado anteriormente por ST (substituído) ou por antecipação

Cód. Enq. IPI:

Substituição Tributária ☒

Cálculo Automático ☒

Tributação inativa ☐

IPI Integra a Base de Cálculo do ICMS ☐

Gera Desconto Financeiro do Imposto Reduzido ☐



Dica

Caso seja mudança de tributação de todos os itens da loja, utilize o otimizador de cadastro de item para associar a tributação dos itens ao mesmo tempo.

Para mais informações acesse a pagina "[Otimizador de cadastro de item](#)".



Está com alguma dúvida?

Consulte todos nossos guias na busca de nossa página principal [clikando aqui](#).