

Gerenciador LinkedFarma / Gruppy no Linx Softpharma (IMP540)



Essa funcionalidade está disponível a partir da versão **214.000 - 05/12/2023**.



LinkedFarma/Gruppy é uma ferramenta que a ABRAFAD (Associação Brasileira das Redes Associativas de Farmácias e Drogarias) usa como plataforma de gestão de lojas.

"A ABRAFAD é uma Entidade Federativa criada exclusivamente para abrigar e apoiar as redes associativistas de farmácias e drogarias de todo o território nacional".

Para saber mais,  [clique aqui](#)

O Gerenciador Gruppy é utilizado para configurar e monitorar as informações de integração com o Gruppy para envio de notas de entrada e saída.

Dessa forma, é sugerido que este programa seja liberado somente para usuários com perfil de administradores e/ou supervisores do Linx Softpharma.

Para liberar o serviço, entre em contato com o nosso departamento comercial.

Permissão

Para iniciar a utilização da ferramenta Gruppy, primeiro deve ser liberada a permissão no Cadastro de Usuários.

Para isso vá até o menu **Parâmetros > Usuários**, na aba "*Módulos*", selecione a categoria "*007 Import/Export*" e localize a opção "**Gruppy**".

Cadastro de Usuários

Usuários Novo Gravar Excluir Imprimir Duplicar Fechar

Tipo Cadastro
 Usuário

Módulos
 007 Import/Export

Programas Cadastrados no Sistema

Descrição do Programa	Programa	Módulo
Exporta TopTrade	IMP410	
Exportador (Rede Associadas)	IMP253	
Exportar QlickView	imp325	
Exportar Títulos	imp404	
Fundação COPEL	imp200	
Genexis	imp166	
Gerador Lista SoftPharma	UPD164	
Gerenciador Arq. Estoque	exp145	
Gerenciador Arq. Redução Z	exp140	
GERENCIADOR DE GTIN	imp500	
Gerenciador DermaClub	imp485	
Gerenciador E-Commerce	imp340	
Gerenciador E-Commerce LINX	imp342	
Gerenciador WMS Corpem	est400	
GIPE	imp530	
Gruppy	imp540	

>> <<

Usuário Senha Nome do Usuário Filial Acesso

Perfil Senha Expira em

< Nenhum > Nunca

Listagem de Programas que o usuário terá acesso

Descrição do Programa	Programa	Módulo	TB1
Gruppy	imp540	7	1

Outras Opções

☐ Acesso Supervisor
☐ Bloquear Imprimir Relatórios
☐ Bloquear Salvar Relatórios
☐ Tele-Entregas Padrão?
☐ Acesso Controle Imobilizado?

PAR120 F3-Novo F4-Gravar F5-Imprimir F7-Manutenção de Perfil F9-Excluir Programas

Figura 01 - Permissão de Usuário

Informe o usuário que deverá ter o acesso à funcionalidade.

Selecione a opção "Gruppy" e clique em >> para que o usuário informado tenha acesso ao programa.

Após realizar esses passos, clique em Gravar.

Gerenciador

Após a liberação do serviço e da permissão no grupo de usuários, é possível acessar o Gerenciador através do menu **Importação/Exportação > Gruppy**.

The screenshot displays the 'GERENCIADOR GRUPPY' application window. At the top, there's a header bar with the title 'GERENCIADOR GRUPPY'. Below it, a tab labeled 'Envios' is active. The main area contains a search filter section with dropdowns for 'Tipo' (set to 'TODAS'), 'Situação' (set to 'A ENVIAR'), and 'Tipo de Nota' (set to 'TODAS'). There are also input fields for 'Data de Emissão' and a 'PESQUISAR' button. Below the filters is a table with the following data:

Situação	Tipo	Tipo de Nota	Data de Emissão	Data de Envio	Nota	Informa
A Enviar	Saída	Venda NFC-e	23/11/2023 09:41:25	14/12/2023 10:58:55	160	404
A Enviar	Saída	Venda NFC-e	23/11/2023 09:43:24		161	

At the bottom of the table area, it says 'Listando 2 registros'. To the right of the table, there's a status bar indicating 'Último envio realizado em 14/12/2023 10:58:55'. On the right side of the window, there are buttons for 'CONFIGURAÇÃO', 'COMUNICAR AGORA', and 'FECHAR'. At the very bottom right, the code 'IMP540' is visible.


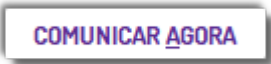
Figura 02 - Gerenciador Gruppy

Na tela do Gerenciador é possível visualizar o envio das notas através dos filtros:

- **Tipo** - Tipo da nota a ser filtrada, conta com as opções: *Todas, Saída e Entradas*;
- **Situação** - Situação da nota quanto ao envio para o Gruppy, conta com as opções: *Todas, Enviadas (Notas já enviadas para o Gruppy) e A enviar (Notas que estão para serem enviadas para o Gruppy)*;
- **Tipo de nota** - Tipo de nota a ser filtrada, conta com as opções: *Todas, NF-e, NFC-e, SAT e MFE*;
- **Data de emissão** - Intervalo de emissão de nota no Linx Softpharma. No caso de nota de entrada, será a data de lançamento da nota no Softpharma;


Na grade serão listadas somente as notas da filial física. As informações serão mostradas de acordo com as colunas:

- **Situação** - Situação do envio da nota;
- **Tipo** - Tipo da nota (entrada / saída);
- **Tipo de nota** - NF-e, NFC-e, SAT e MFE;
- **Data de emissão** - Data e hora em que a nota foi emitida;
- **Data de envio** - Somente virá preenchido quando situação da nota for "Enviada";
- **Nota** - Número da nota;

Ao  clicar no botão , será realizada a comunicação imediata com o Gruppy para o envio de notas.

Configuração

A configuração da integração é feita por filial, sendo realizada somente na filial física através do Gerenciador.



Envios

Tipo

TODAS

Situação

ENVIADAS

Tipo de Nota

NFC-e

Data de Emissão

PESQUISAR

Situação	Tipo	Tipo de Nota	Data de Emissão	Data de Envio	Nota	Informação

<

>

Listando 2 registros

Último envio realizado em 14/12/2023 11:52:13

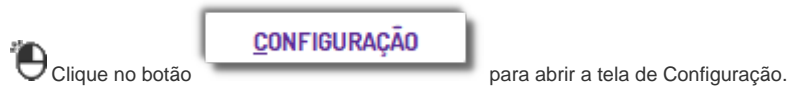
CONFIGURAÇÃO


COMUNICAR AGORA


FECHAR

IMP540

Figura 03 - Tela Gerenciador - Configuração



 CONFIGURAÇÃO GRUPPY

Configuração para a filial física (1) 

URL de acesso

Grupo ID


Usuário

Senha

Tempo de envio de notas de entrada (minutos)

Tempo de envio de notas de saída (minutos)

Terminal de comunicação com o Gruppy



Token gerado em: sem informação

GRAVAR

FECHAR

IMP540A

Figura 04 - Configuração Gruppy

Nessa tela existem os campos:

- **URL de conexão** - URL de comunicação com a Gruppy, virá preenchido automaticamente.



URL de acesso

Caso haja erro de comunicação, verifique com seu técnico de rede se a URL de conexão está liberada para acesso.

- **Grupo ID** - Grupo da farmácia fornecido pela Gruppy;
- **Usuário** - Usuário de acesso fornecido pela Gruppy;
- **Senha** - Senha de acesso fornecido pela Gruppy;
- **Tempo de envio de notas de entrada (minutos)** - Tempo (em minutos) que o processo automático enviará as notas de entrada. Por padrão virá 60 minutos;
- **Tempo de envio de notas de saída (minutos)** - Tempo (em minutos) que o processo automático enviará as notas de saída. Por padrão virá 5 minutos;
- **Terminal de comunicação** - Opção para adicionar o terminal que fará essa comunicação. Se não informado, qualquer terminal fará esse processo;