

Janela 2 - 2018 / Beef Cheddar Melt / Novos combos

- Como ajustar a nova janela?
- O que é janela 2?
- Qual o procedimento para realizar nova configuração do combo?

Nova metodologia para combos

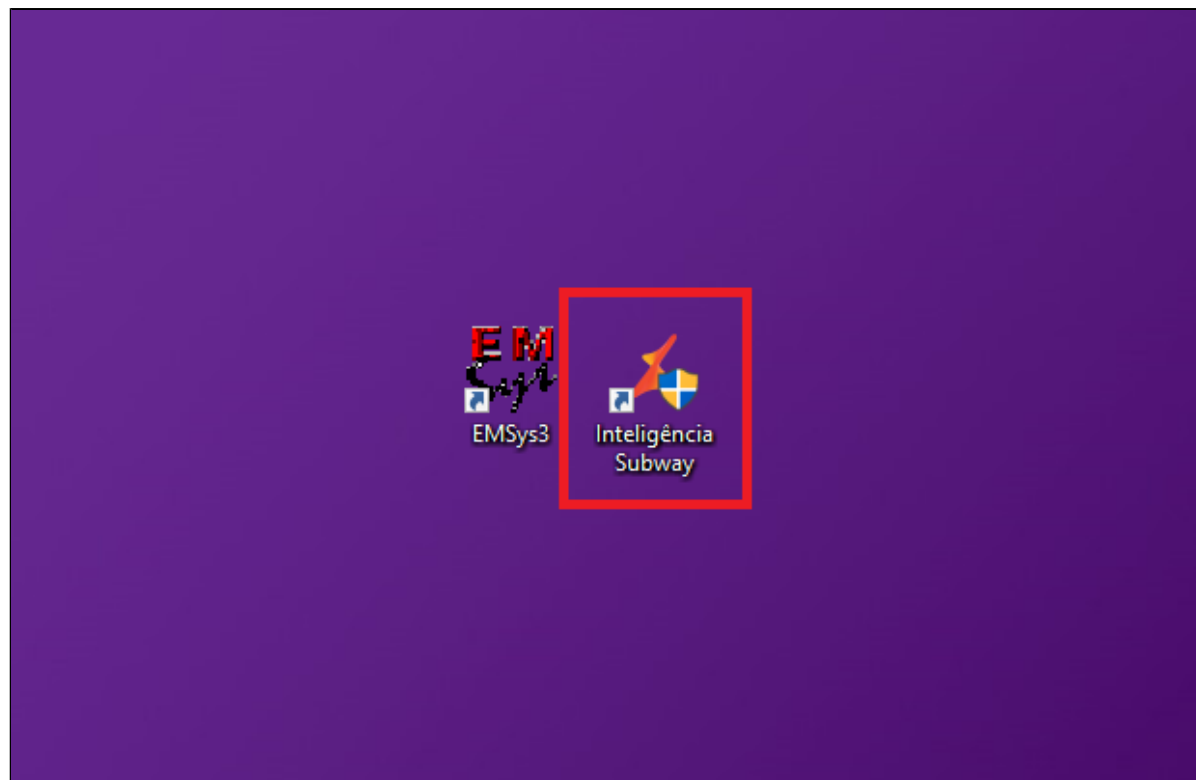
Devido a nova metodologia de formação de combos solicitada pela rede Subway, houve a necessidade de se fazer alterações para a janela 2-2018.

A Linx alterou a forma que o EMSys e o TACRetail trabalha com o desconto dos combos.

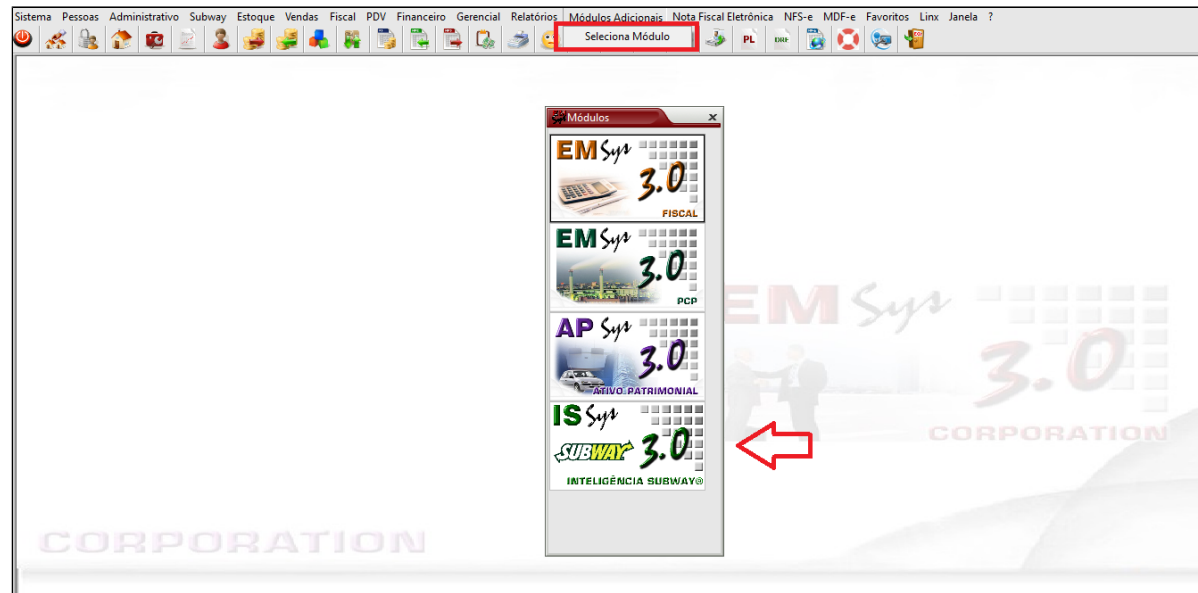
Para facilitar o processo de combo com uma sobremesa e com duas sobremesas, foram criados dois atalhos distintos com essas opções.

Para ativar esse novo modelo, siga o passo-a-passo abaixo.

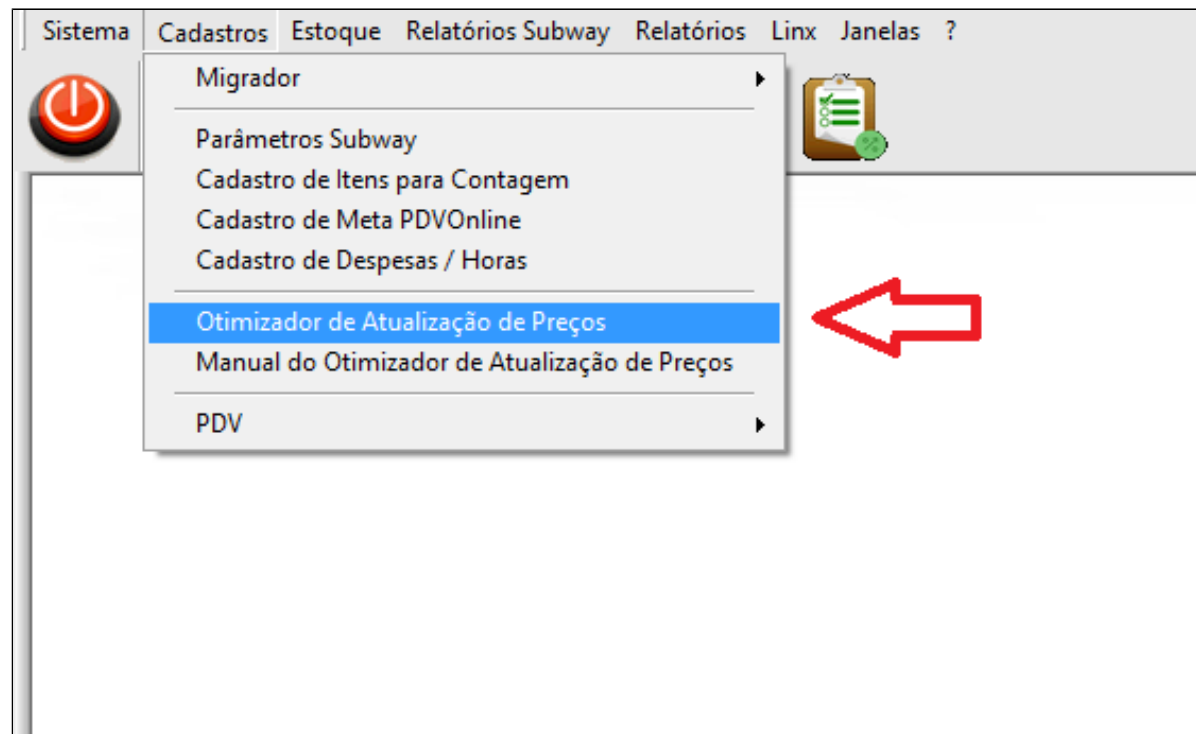
Acesse o "**Inteligência Subway**" diretamente pelo atalho em sua área de trabalho.



Ou diretamente pelo EMSys no menu superior Módulos adicionais. Em seguida, "Inteligência Subway".



Primeiro passo, é confirmar os preços dos sanduíches. Para isso, acesse no menu superior, " **Cadastro < Otimizador de atualização de preços** ".



Janela aberta, confirme os valores e se necessário, faça o ajuste dos preços conforme tabela enviada por seu consultor.



Importante

Após atualizar os preços, coloque a data de início e clique em "**Atualizar**".

Otimizador de Atualização de Preços Subway

Sanduíches | Bebidas | Chips e Cookies | Combos | Extras | Prato de Festa | Sub Gigantes | Barato do Dia | Tributação

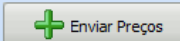
Valores para transformar:

15CM para Salada:

Categorias: Econômicos Preferidos Tradicionais Exclusivos Premium

Preço 15 CM:

* Informar o valor do Sanduíche de 15cm e enviar.
* Categorias não precificadas não terão alteração de preços.



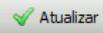
Econômicos:

Sanduíche	Preço 15CM Atual	Preço 15CM Novo	Preço 30CM Atual	Preço 30CM Novo	Preço Salada Atual	Preço Salada Novo
Churrasco	10,00	0,00	20,00	0,00	12,50	0,00
Frango Empanado	10,00	0,00	20,00	0,00	12,50	0,00
Peito de Peru	10,00	0,00	20,00	0,00	12,50	0,00
Presunto	10,00	0,00	20,00	0,00	12,50	0,00
Vegetariano	10,00	0,00	20,00	0,00	12,50	0,00

Preferidos:

Sanduíche	Preço 15CM Atual	Preço 15CM Novo	Preço 30CM Atual	Preço 30CM Novo	Preço Salada Atual	Preço Salada Novo
Atum	11,00	0,00	22,00	0,00	13,50	0,00
Carne e Queijo	11,00	0,00	22,00	0,00	13,50	0,00
Frango com Requeijão	11,00	0,00	22,00	0,00	13,50	0,00
Peito de Frango	11,00	0,00	22,00	0,00	13,50	0,00

☐ Replicar para outras empresas (☐ No mesmo Estado ☐ Na mesma Cidade) Data de Início:



Com os preços confirmados, clique sobre a aba **"Combos"**. Nesta aba, será ajustado o **"valor da bebida + uma sobremesa"** e **"bebida + duas sobremesas"**.

Otimizador de Atualização de Preços Subway

Sanduíches | Bebidas | Chips e Cookies | **Combos** | Extras | Prato de Festa | Sub Gigantes | Barato do Dia | Tributação

Data da Ativação do Preço do Combo: / / 19

POSTMIX:


☐ COMBO 1 SOBREMESA Valor do Combo: 0,00


Bebida + 1 Sobremesa à escolha do cliente

☐ COMBO 2 SOBREMESAS Valor do Combo: 0,00

Bebida + 2 Sobremesas à escolha do cliente

Novos Atalhos no PDV

 COMBO + 1 SOBREM.

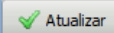
 COMBO + 2 SOBREM.

* O registro de sanduíches e saladas deve ser feito à parte do Combo

** Atenção para a seleção de uso de "PostMix".
Para uso de Postmix, a bebida considerada como base do preço será:
COMBO 1 SOBREMESA --> Refri Copo 500ml
COMBO 2 SOBREMESAS --> Refri Copo 300ml

*** Temporariamente, este novo Modelo de Precificação de Combos substituirá o Combo Automático.

☐ Replicar para outras empresas ☐ No mesmo Estado ☐ Na mesma Cidade



Inicie pela data de ativação. Normalmente é utilizada, **a data do dia que está fazendo a alteração**. Em seguida determine se a loja tem post mix (**refrigerante de copo**) ou trabalha com latas. Determine o valor de **1 bebida + 1 sobremesa** e o valor de **1 bebida + 2 sobremesas**.



Nota

Você poderá também, replicar esta promoção para as outras lojas, caso desejar. Para isso clique em "**replicar para outras empresas**" e em seguida clique em "**Atualizar**".

Ou seja, a sequência é:

1. Determine a data;
2. Informe se a loja trabalha com refrigerante copo (post mix);
3. Determine o valor dos combos, com 1 ou 2 sobremesas, conforme sua tabela de preços;
4. Clique em Atualizar.

Otimizador de Atualização de Preços Subway

Sanduíches | Bebidas | Chips e Cookies | **Combos** | Extras | Prato de Festa | Sub Gigantes | Barato do Dia | Tributação

Data da Ativação do Preço do Combo **1** 21/05/2018

POSTMIX **2** COM uso de PostMix

3 COMBO 1 SOBREMESA Valor do Combo 7,00
Bebida + 1 Sobremesa à escolha do cliente

3 COMBO 2 SOBREMESAS Valor do Combo 9,90
Bebida + 2 Sobremesas à escolha do cliente

*** O registro de sanduíches e saladas deve ser feito à parte do Combo**

**** Atenção para a seleção de uso de "PostMix".**
 Para uso de Postmix, a bebida considerada como base do preço será:
 COMBO 1 SOBREMESA --> Refri Copo 500ml
 COMBO 2 SOBREMESAS --> Refri Copo 300ml

***** Temporariamente, este novo Modelo de Precificação de Combos substituirá o Combo Automático.**

☐ Replicar para outras empresas ☐ No mesmo Estado ☐ Na mesma Cidade

4 Atualizar

Novos Atalhos no PDV

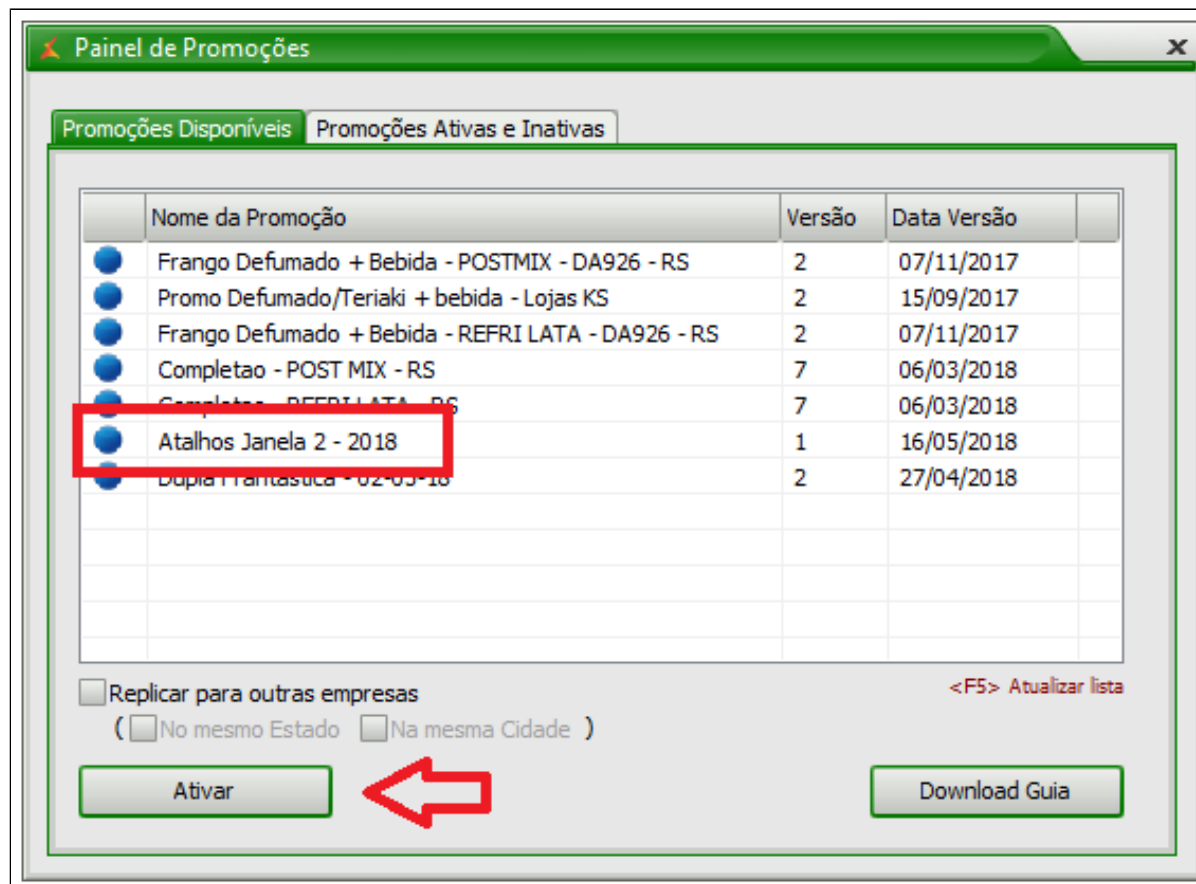
COMBO + 1 SOBREM.

COMBO + 2 SOBREM.

Para finalizar, precisa ativar o atalho do novo sanduíche " **Beef cheddar melt** ".



Acesse no menu superior o atalho " **Painel de promoções**". e abrirá a janela com os atalhos da janela 2. Clique sobre ela, e em seguida clique sobre " **Ativar** ".

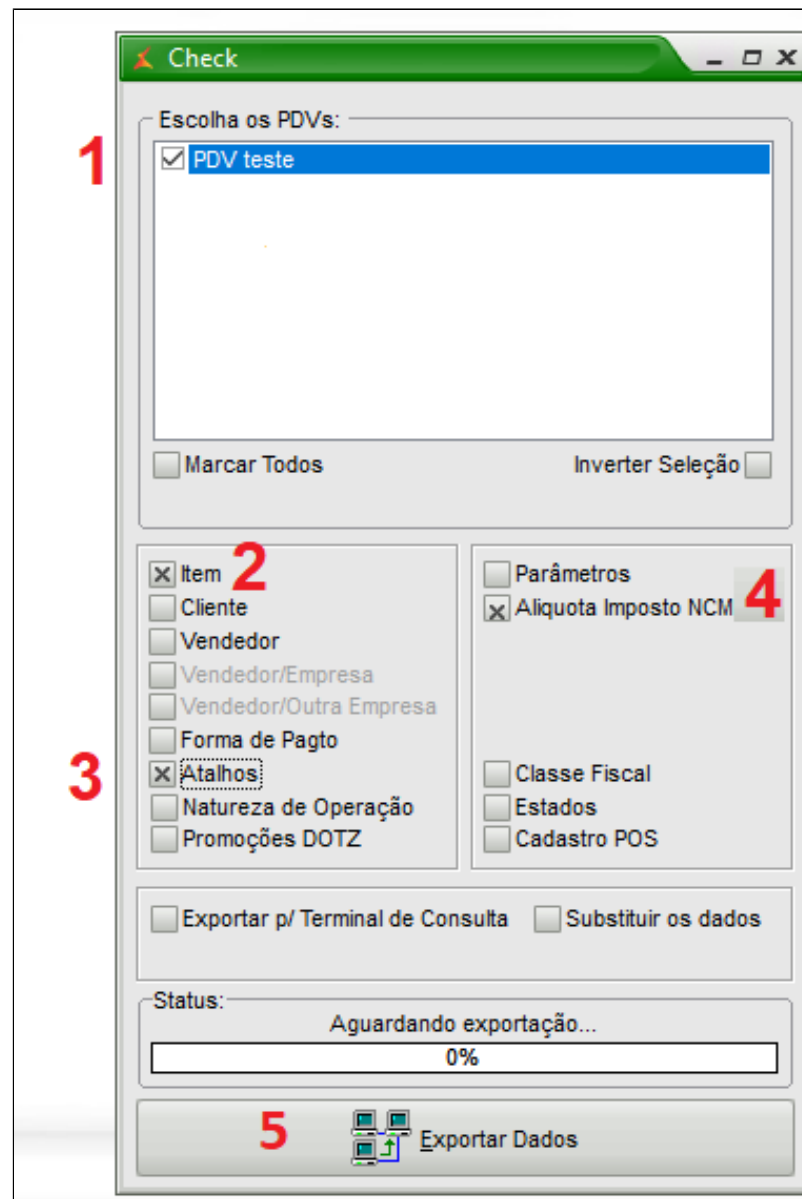


Com os atalhos ativados, agora é preciso exportar essas informações para o TACRetail. Acesse no menu superior o atalho **"Exportação de dados"**.

Com a janela de exportação aberta, marque o PDV (caixa) que deve receber as novas informações, e em seguida, marque **"item"** e **"atalhos"**, e clique sobre **"Exportar dados"**,

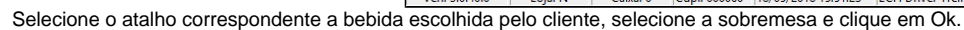
Ou seja.

1. Marque o PDV
2. Marque a opção "Item".
3. Marque a opção "Atalhos".
4. Marque a opção "Alíquota de NCM"
5. Clique sobre "Exportar dados".

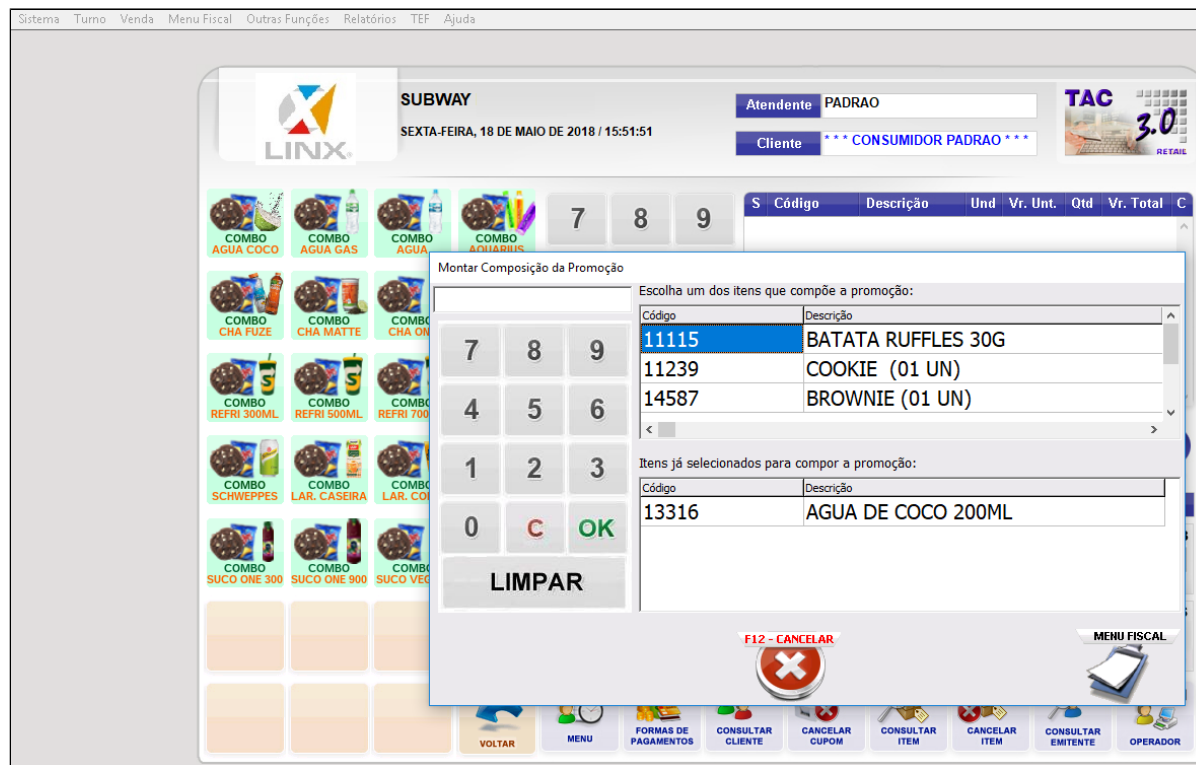


Observe os ícones que serão criados no PDV.

Para venda, basta selecionar o sanduíche, retornar a tela e clicar sobre o ícone com uma sobremesa ou duas sobremesas.



Selecione o atalho correspondente a bebida escolhida pelo cliente, selecione a sobremesa e clique em Ok.



Nota

Siga com seu processo normal de vendas, até sua finalização.



Está com alguma dúvida?

Consulte todos nossos guias na busca de nossa página principal [clcando aqui](#).