

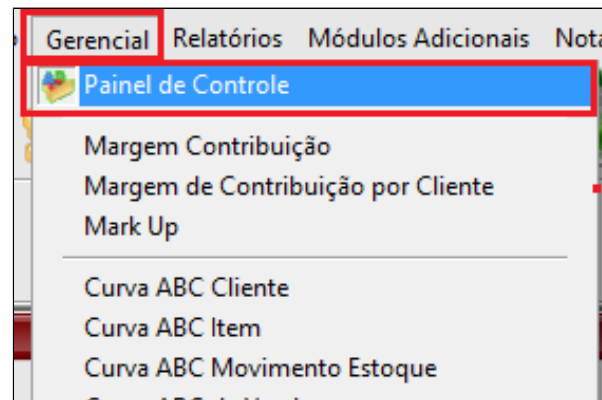
# Gerencial - Painel de Controle

- Onde posso ver o gráfico das vendas diárias?
- O que é o relatório de painel de controle?
- Como usar o painel de controle do EMSys?

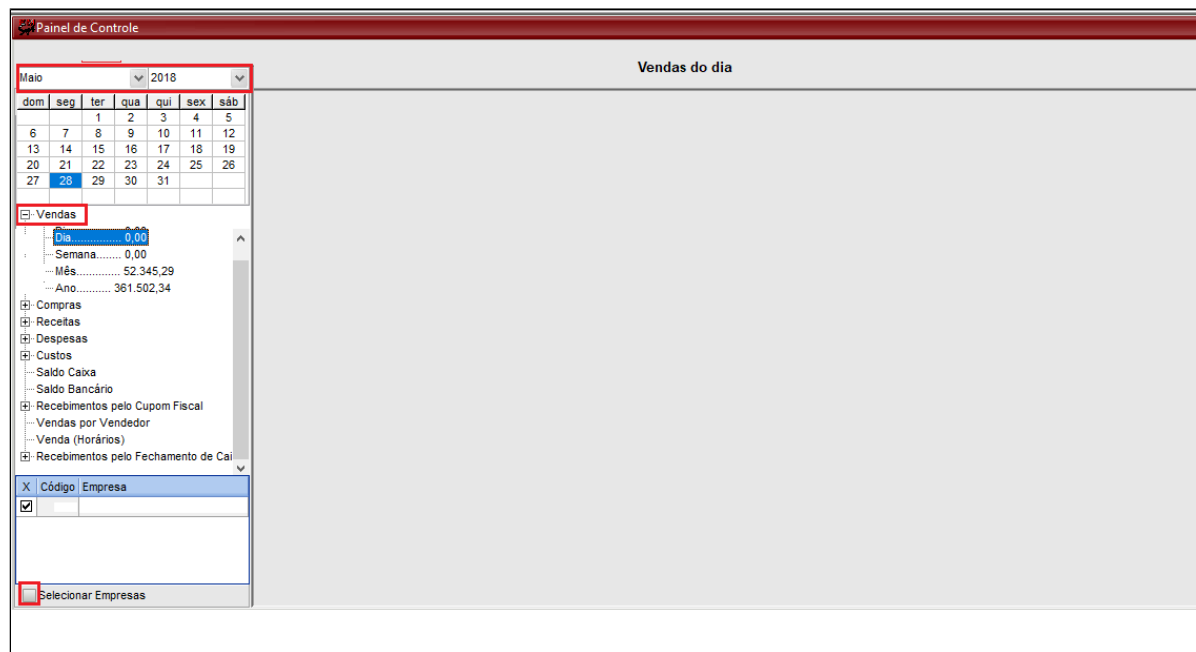
## Gerencial - Painel de Controle

Dentre várias ferramentas gerenciais que o sistema EMSys3 pode oferecer, temos o **Painel de Controle** que nada mais é, do que um guia para controle das movimentações financeiras da sua loja de uma forma mais prática. Dentre as operações contempladas neste Painel temos: **vendas, receitas, despesa, compras, custos e recebimentos**.

Para visualizar o Painel, acesse: **Gerencial>Painel de Controle**, conforme a imagem a seguir:



O sistema irá exibir a seguinte tela:



Dentre todos os menus do Painel de Controle, serão destacados os mais utilizados que são o de **Vendas** e o de **Custos**, e mais adiante, iremos navegar pelos menus do Painel para conhecer as atribuições de cada um deles.

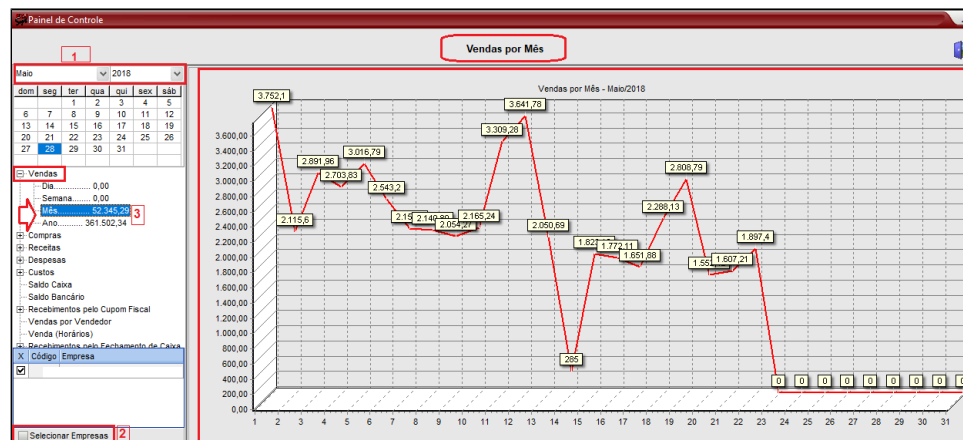
Clique em "**Vendas**" para expandir as primeiras opções: **Dia**, **Semana**, **Mês** e **Ano**.

1. Selecione o **Mês** que deseja verificar;
2. Selecione a **empresa**;
3. Clicando na opção "**Mês**" será exibido os valores diários de vendas, no gráfico:

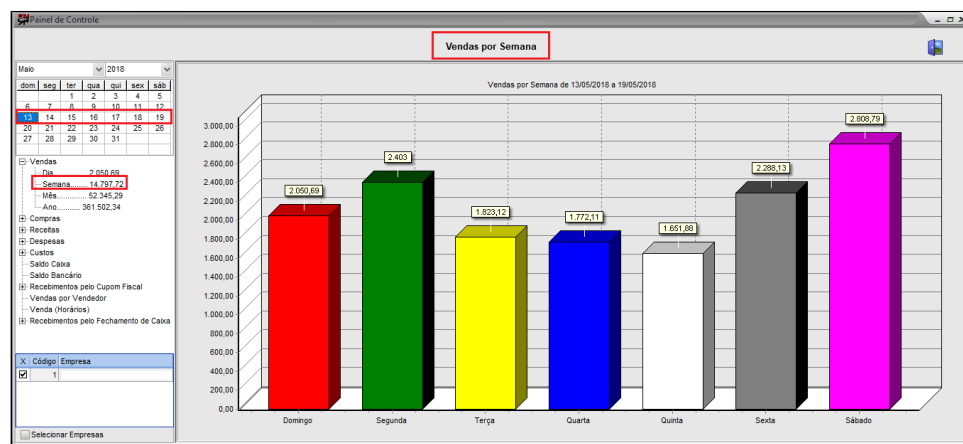


#### Nota

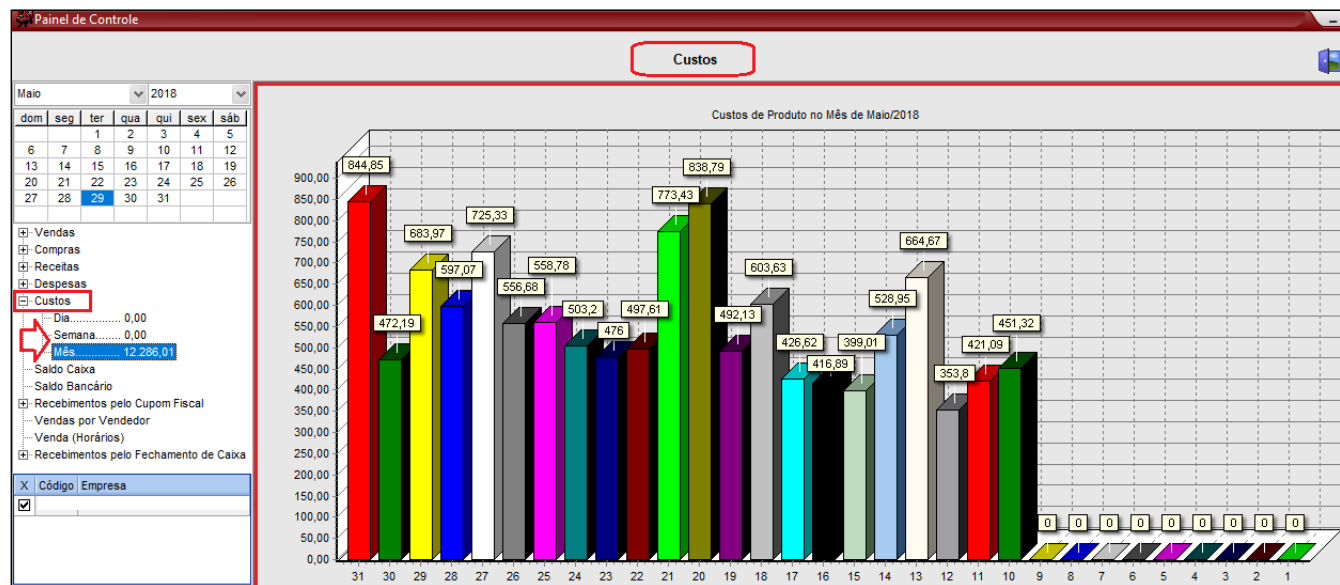
Se você clicar em qualquer campo dentro do gráfico ele mudará a opção de visualização para colunas.



Selecione a opção **semana** para visualizar as vendas por semana. (outra forma de visualizar o gráfico)



Selecione a opção **"Custos"**, você poderá verificar os custos diários, semanal e mensal. Estes custos são obtidos pela movimentação de estoque, e poderão ser conferidos com o Relatório de vendas por subcategoria e pelo Relatório Kardex.



Agora entenda como o **Painel de Controle** pode te ajudar a gerenciar o seu negócio, conhecendo as atribuições das abas: **Vendas, Receitas, Despesa, Compras, Custos e Recebimentos**

- + **Vendas** 1
- + **Compras** 2
- + **Receitas** 3
- + **Despesas** 4
- + **Custos** 5
- ..... **Saldo Caixa** 6
- ..... **Saldo Bancário** 7
- + **Recebimentos pelo Cupom Fiscal** 8
- ..... **Vendas por Vendedor** 9
- ..... **Venda (Horários)** 10

1. Em **Vendas** é possível avaliar o faturamento diário, mensal e anual de vendas, dando uma visão geral, possibilitando uma melhor gestão;
2. Em **Compras**, você poderá visualizar os valores das compras diária, semanal e mensal, separadas por **CFOP (Natureza de Operação)** das notas fiscais de entrada;

3. Nas **Receitas** será exibido os valores totais de receitas (fora vendas) lançadas no EMSys;
4. Nas **Despesas** será exibido os valores totais em despesas, não oriundas de notas fiscais;
5. Nos **Custos** o gráfico irá exibir os custos totais dos produtos no período;
6. O **Saldo Caixa** será mostrado as **entradas, saídas** em **Espécie** dos caixas;
7. Em **Saldo Bancário** será exibido as **entradas e saídas** dos bancos utilizados nas movimentações financeiras, assim como os valores conciliados;
8. No **Recebimento pelo Cupom Fiscal** é possível analisar as porcentagens das vendas que foram em **cartão e dinheiro** consolidadas;
9. Em **Vendas por Vendedor** mostra a quantidade vendida por Vendedor.
10. Em **Venda (Horários)** é possível se avaliar em quais horários a quantidade vendida é maior ou menor e com isso criar estratégias para o levantamento das vendas.



O Gráfico de Vendas por Vendedor só irá trazer os resultados quando a loja trabalhar com a seleção de vendedor a cada item.



Está com alguma dúvida?

Consulte todos nossos guias na busca de nossa página principal [clikando aqui](#).