

Manual BRAVOS Mobile Utilização

ÍNDICE

- Check-in de Oficina
 - Componentes
 - Fluxo da aplicação
 - Visualização Quadro de Agendamento:
 - Definição de dados cliente e veículo:
 - Registro da quilometragem atual
 - Definição dos itens de checklist:
 - Solicitações:
 - Acesso à dica:
 - Acesso ao vídeo:
 - Inclusão, edição e exclusão de solicitação:
 - Resumo:
- Ficha de Atendimento
 - Componentes
 - Fluxo da aplicação
- Consulta de Estoque
 - Componentes
 - Fluxo da aplicação
- Avaliação de Seminovos
 - Componentes
 - Fluxo da aplicação
 - Editar dados cadastro da avaliação:
 - Realizar processo de Avaliação:
- Aprovação de Proposta
 - Componentes
 - Fluxo da aplicação
 - Visualização de propostas:
- Relatório de Faturamento
 - Componentes
 - Fluxo da aplicação
 - Relatório de faturamento:
- Visualização de O.S
 - Componentes
 - Fluxo da aplicação
 - Filtro de O.S:
 - Visualização de detalhes da O.S:
- Encerramento de O.S
 - Componentes
 - Fluxo da aplicação
 - Filtro de O.S:
 - Encerramento de O.S:
 - Aplicação de Descontos:
 - Formas de Pagamento:
 - Detalhamento de impostos:
 - Clientes para emissão de N.F e faturamento:
 - Tipo de transação:
 - Encerramento:
- Aprovação de Descontos O.S
 - Componentes

- Fluxo da aplicação
 - Visualização de propostas:
 - Avaliação de proposta
 - Push Notification

Check-in de Oficina

Componentes

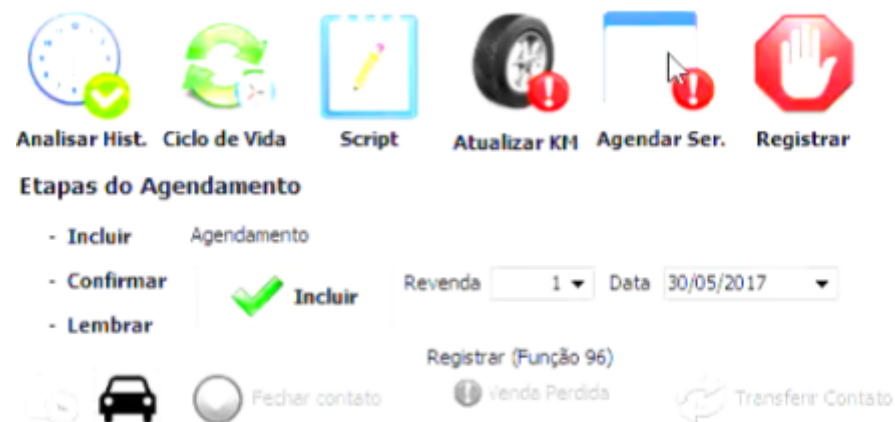
- **BRAVOSMobile.apk:** Instalado no tablet com a funcionalidade Check-In de Oficina.



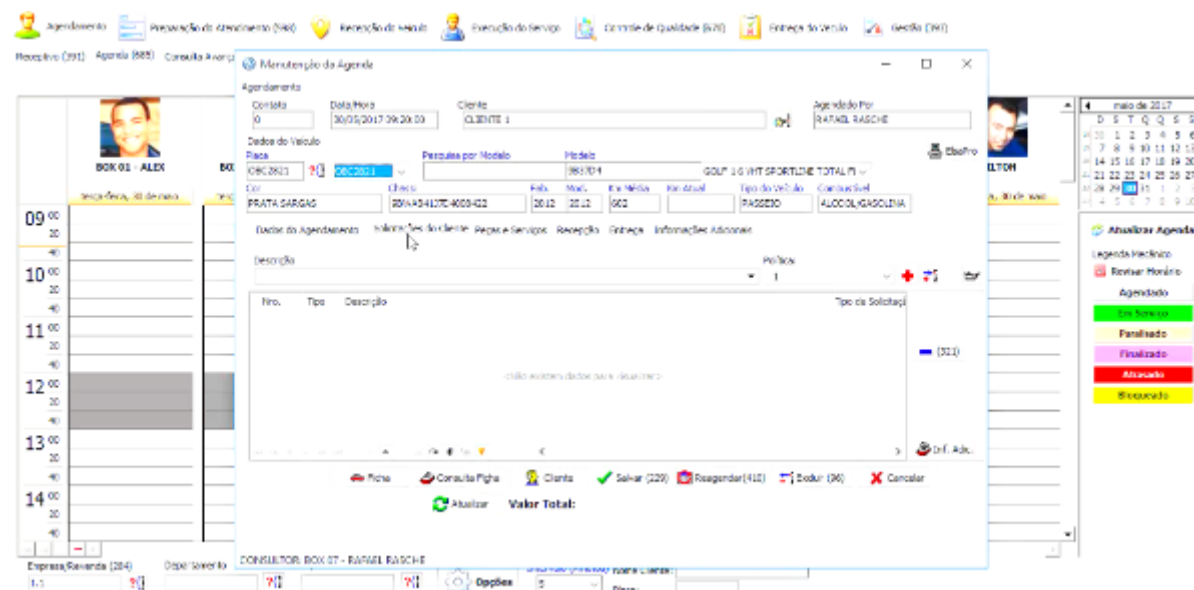
Check-In de
Oficina

Fluxo da aplicação

- **Criação de Agendas (somente no DMS):**
- O consultor efetua um agendamento de "check-in" no Linx DMS BRAVOS, no módulo Fluxo de Oficina, aba <Agendamento>, <Agendar Ser.>, <Incluir>



- Inclusão de Solicitações: No DMS é possível incluir solicitações ao agendamento, que estarão disponíveis para consulta no BRAVOS Mobile.



Observação: O agendamento de "check-in" é feito (e só pode ser editado) exclusivamente através do DMS.

- **Visualização Quadro de Agendamento:**

1. No quadro de agendamento do BRAVOS Mobile é possível visualizar os horários agendados pelo BRAVOS de cada consultor, e seus respectivos status.
2. Tocando no ícone "Lupa" do topo é possível busca um agendamento específico.
3. Tocando no ícone "Setas cíclicas" é possível atualizar a agenda com os dados mais atualizados.
4. Tocando no dia atual é possível mudar a data que deseja visualizar a agenda;
5. Para inclusão de passante, o usuário poderá selecionar um horário livre para realizar o agendamento. Para isso basta ele tocar 2x no horário desejado. **Observação:** Não é possível adicionar passante em horários e dias passados e em dias futuros.
6. Status do consultor: Vermelho = Ocupado, Verde = Disponível e Cinza = Ausente.
7. Passando o dedo horizontalmente na agenda é possível navegar nos horários durante o dia selecionado.
8. Legenda dos agendamentos.

The screenshot shows the 'Check-in de Oficina' app interface. At the top, there's a header with a Volkswagen logo, the text 'Check-in de Oficina', and a tab 'QUADRO DE AGENDAMENTOS' (1). To the right are icons for search (2), refresh (3), and a menu. Below the header, the date 'Quinta-feira, 17 de agosto de 2017' is displayed (4). The main area is a grid showing appointments for three boxes: BOX 01 - JOÃO, BOX 02, and BOX 03. The grid columns represent time slots from 09:00 to 13:30. Appointments are color-coded: green for 'RECEBIDO' (e.g., PRC-1112 SILVESTER STA at 09:00 for BOX 01), yellow for 'AGENDADO' (e.g., S/P GUILHERME LUI at 13:00 for BOX 01), and grey for 'FORA DO EXPEDIENTE'. A 'Passante' (passenger) is added at 10:30 for BOX 02 (5). A legend at the bottom (8) explains the colors: green for RECEBIDO, yellow for AGENDADO, red for BLOQUEADO, olive for CONFIRMADO, grey for FORA DO EXPEDIENTE, red for NAO COMPARECEU, white for SEM AGENDA, and blue for O.S. ABERTA. A horizontal swipe gesture (7) is shown between 12:00 and 12:30 for BOX 02.

Ao tocar em um agendamento, o usuário entra no detalhe.

• Definição de dados cliente e veículo:

1. A primeira aba é a Cliente. Nela é possível inserir e alterar os dados do cliente, incluindo os dados do veículo.
2. Demais abas do processo. É possível navegar nas abas.
3. Botão salvar: Salva todos os dados alterados do cliente.
4. Cabeçalho: no topo se encontram as principais informações do agendamento. Esta informação vai percorrer todos os passos do checkin.
5. Dados do cliente: É possível atualizar qualquer dado do cliente. Para atualizar o endereço, basta incluir o novo CEP e tocar no ícone "Lupa" (5.1). Em caso de Passante, é possível buscar o cliente pelo CPF (5.2)

6. Veículo: É possível atualizar algumas informações do veículo. Algumas informações não podem ser editadas (em cinza claro).
7. Através do botão "Adicionar" é trocar o veículo do cliente. Neste caso, após tocar no botão "Adicionar", basta digitar a nova placa e tocar no ícone "Lupa" (7.1).
8. É possível selecionar a maneira de contato preferida do cliente.

The screenshot shows a web application interface for managing client and vehicle data. The interface is divided into several sections, with numbered callouts (1-8) highlighting specific UI elements:

- 1:** Tab "CLIENTE" (highlighted in blue).
- 2:** Tab "RESUMO".
- 3:** "SALVAR" button.
- 4:** Header area showing "Check-in de 1194" and "Consultor: BOX 01 - JOÃO".
- 5:** "Dados do cliente" section.
 - 5.1:** Search icon for address.
 - 5.2:** Search icon for name.
- 6:** "Veículo" section.
- 7:** "Adicionar" button.
- 8:** Contact method selection (Telephone, Email, SMS, WhatsApp).

The form contains the following fields and values:

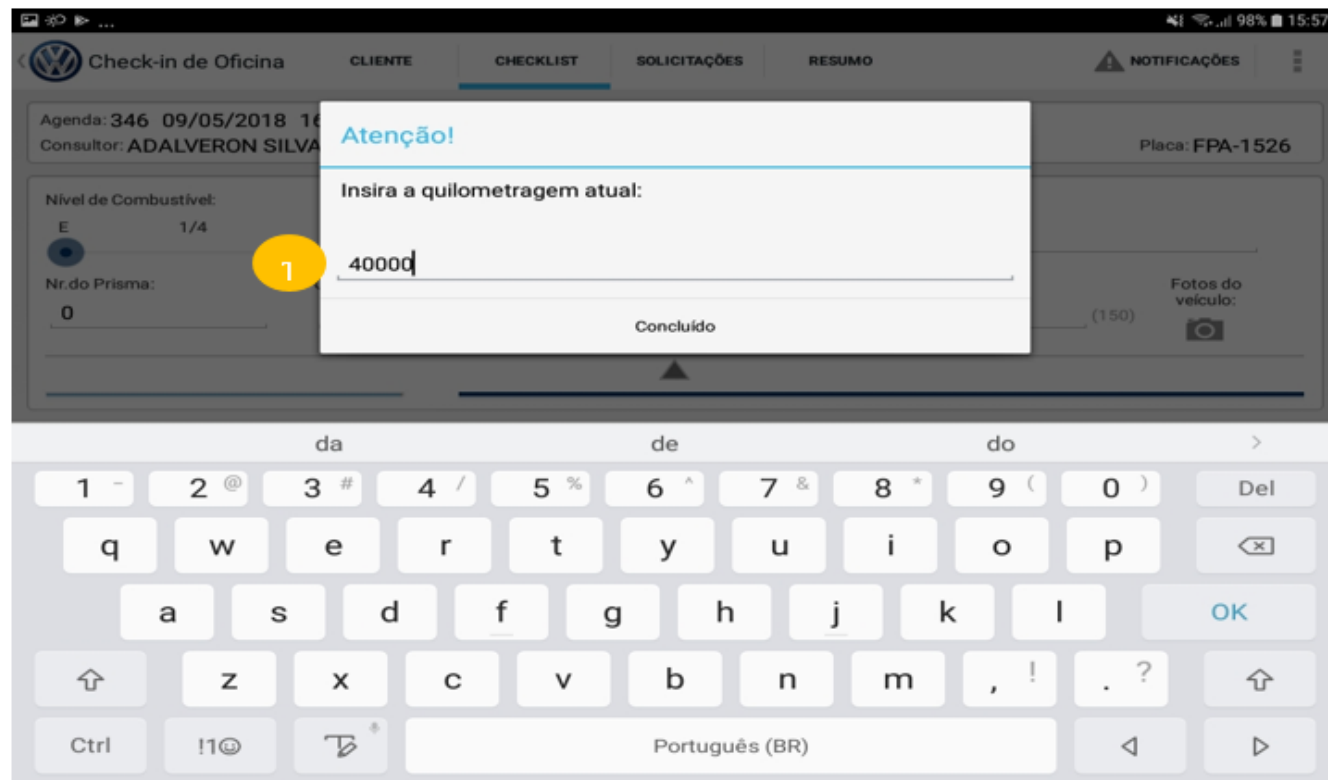
- Check-in:** 1194
- Consultor:** BOX 01 - JOÃO
- Cliente:** EDNALDO
- Veículo:** FUSCA Placa: GEG-1587
- CNPJ/CPF:** [Redacted]
- Data de Nasc.:** 17/01/2017
- CEP:** [Redacted]
- Endereço:** ALAMEDA
- Endereço:** DOS COQUEIROS
- Bairro:** CACHOEIRA DOS GUEDES
- Cidade:** SÃO CARLOS
- UF:** SP
- Telefone:** [Redacted]
- Celular:** [Redacted]
- Email:** [Redacted]
- Placa:** GEG-1587
- Chassi:** [Redacted]
- KM:** 0
- Modelo:** FUSCA
- Model Code:** 5C14U2
- Cor:** AZUL
- Tp. Combustível:** GASOLINA
- Ano Fabric./Modelo:** 1973 / 1973

Como o cliente deseja ser contatado?

☐ Telefone ☒ Email ☐ SMS ☐ WhatsApp

Para finalizar a alteração e/ou inclusão de informações, é necessário gravar os dados, clicando no botão Salvar.

- **Registro da quilometragem atual**
 - Tela para cadastro da quilometragem atual do veículo



Após concluído, será apresentado o checklist.

- **Definição dos itens de checklist:**

Ao tocar na aba Checklist é apresentada a tela para o usuário incluir os dados do veículo. Antes de executar o checklist, o usuário deverá informar dados gerais do veículo.



6

Nível de Combustível: 1/4 1/2 3/4 F

Quilometragem Atual: 102845

7

Nº do Prisma: 78

Cor do Prisma: VERDE

Observação: TOCA FITAS ORIGINAL

Fotos do veículo: 

8

- Obrigatoriamente, deverá ser informada a Quilometragem Atual do veículo para prosseguir com o checklist.



- No ícone , o usuário poderá armazenar uma ou mais fotos do veículo e documentação

Após a inclusão da Quilometragem o sistema irá buscar os pacotes do servidor.

1. Na parte inferior o usuário tem acesso as categorias e seus respectivos itens de checklist para conferência. É possível navegar pelas categorias e pelos itens através de rolagem vertical.
2. Conforme data da venda e km atual do veículo, são destacados em laranja itens para maior atenção (Itens de Desgaste).
3. Cada item de checklist possui uma lista de observações relacionadas, previamente definidas pela montadora, caso ele seja selecionado como NOK.
4. Cada item de checklist pode ter uma ou mais fotos associadas, registrando assim, evidências do estado de conservação do veículo.
5. Através ícone "Checkbox" do cabeçalho da tabela de checklist é possível selecionar todos os itens da categoria como "OK". **Observação:** Itens destacados em laranja necessitam serem preenchidos individualmente.

Check-in de Oficina

CLIENTE

CHECKLIST

SOLICITAÇÕES

RESUMO

NOTIFICAÇÕES

Check-in: 1194
Consultor: BOX 01 - JOÃO

Cliente: EDNALDO
Veículo: FUSCA Placa: GEG-1587

Nível de Combustível:

E
1/4
1/2
3/4
F

Quilometragem Atual: 102845

Nr do Prisma: 78

Cor do Prisma: VERDE

Observação: TOCA FITAS ORIGINAL

Fotos do veículo:

1

2

COMPARTIMENTO DO MOTOR

SEMI-ELEVADO

5

Compartimento do motor	<input checked="" type="checkbox"/>	OK	NOK/Reparar	Observação
Bateria	<input type="checkbox"/>	<input checked="" type="checkbox"/>	<input type="checkbox"/>	Danificada <div>3</div> <div>4</div>
Carbonização	<input checked="" type="checkbox"/>	<input type="checkbox"/>	<input type="checkbox"/>	
Correia Dentada	<input checked="" type="checkbox"/>	<input type="checkbox"/>	<input type="checkbox"/>	
Correia Poli v	<input checked="" type="checkbox"/>	<input type="checkbox"/>	<input type="checkbox"/>	

O usuário pode definir evidências com fotos tiradas pelo aparelho ao tocar no ícone à direita de cada item.

Tocando no botão Adicionar Item é possível criar um novo item para registro de foto:

Check-in de Oficina

CLIENTE
CHECKLIST
SOLICITAÇÕES
RESUMO

NOTIFICAÇÕES

Check-In: 1194
Consultor: BOX 01 - JOÃO

Cliente: EDNALDO
Veículo: FUSCA Placa: GEG-1587

Nível de Combustível:

E
1/4
1/2
3/4
F

Quilometragem Atual:
102845

Nr do Prisma:
78

Car do Prisma:
VERDE

Observação:
TOCA FITAS ORIGINAL

Fotos do veículo:

COMPARTIMENTO DO MOTOR

Evidência

+

Adicionar item

Compartmento do motor
☒ OK
☐ NOK/Reparar
Observação

Bateria
☐ ☒ Danificada

SEMI-ELEVADO

Correia Poli v
☒ ☐

Tocando no ícone "+" Adicionar é ativada a câmera do tablet:

Ar condicionado



Não resfria

Em seguida basta fotografar o item desejado e tocar em Salvar.

Para mais fotos, basta tocar novamente no botão Adicionar item

Observação: Este funcionamento vale também para o item Fotos do veículo. O funcionamento é o mesmo.

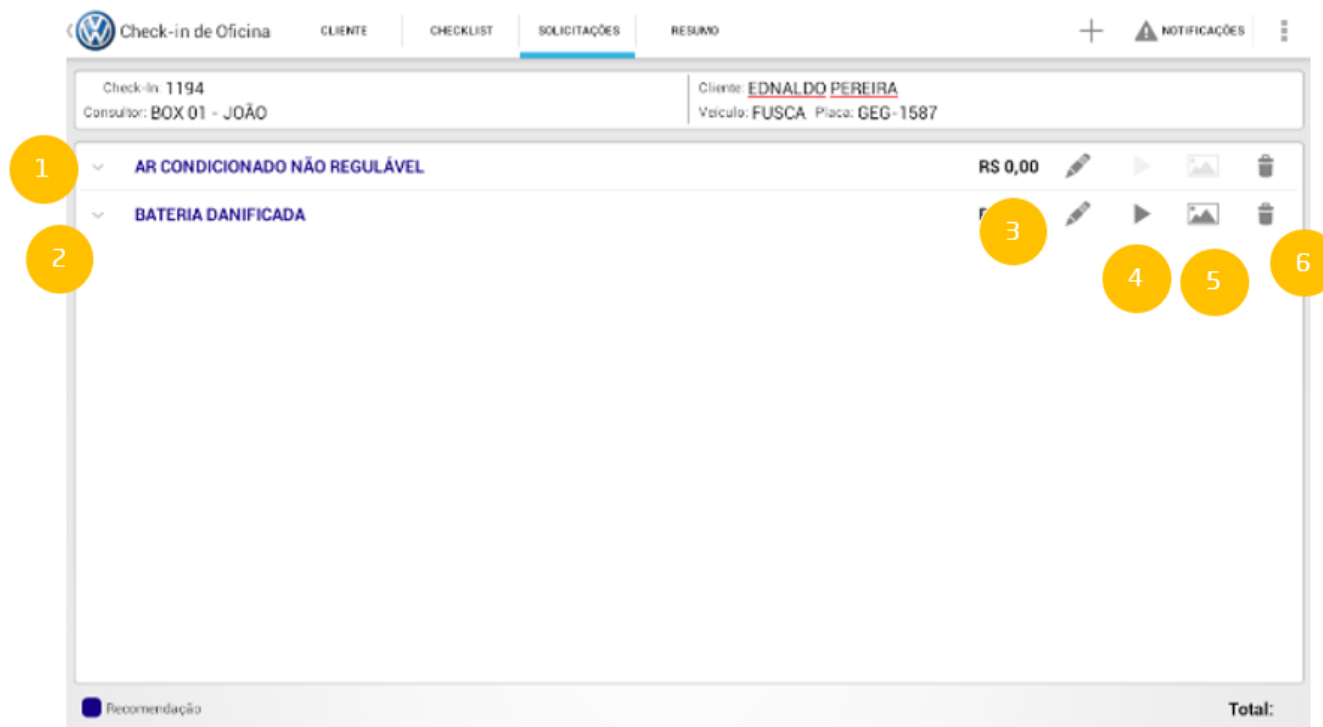
• Solicitações:

Ao tocar na aba Solicitações é apresentada a tela para o usuário incluir os dados do veículo.

1. Na aba Solicitações, o usuário poderá visualizar a lista de solicitações já incluídas no agendamento e criar novas solicitações. Há solicitações recomendadas pela montadora, que são criadas automaticamente, conforme item de checklist marcado e observação associada (destacados em azul).
2. Tocando na seta para baixo localizada ao lado esquerdo de cada solicitação é possível visualizar os serviços e peças contidos.
3. Utilizando o ícone "Lápis" é possível alterar a solicitação.
4. O ícone "Play" traz vídeos referentes à solicitação.
5. O ícone "Imagem" traz fotos referentes à solicitação.

6. O ícone "Lixeira" exclui a solicitação.

Observação: A cada exclusão é preciso selecionar o motivo da exclusão/Não aprovação do cliente.



Solicitações automáticas podem conter uma vídeos e dicas.



Para visualizar o vídeo ou a dica, toque o ícone referente.

Acesso à dica:

1. Tanto a caixa de texto superior quanto a inferior (azul) possuem rolagem vertical.
2. Tocando nas setas à direita e esquerda da janela é possível navegar nas dicas, se existir mais de uma.
3. Passando o dedo sobre as fotos abaixo do texto é possível navegar nas fotos da dica, se existir mais de uma. Ao tocar na foto é possível visualiza-la em tamanho ampliado.
4. Para fechar a janela basta tocar fora dela ou toque no botão voltar do tablet.

Check-In: 892
Consultor: BOX 03 - BRUNO

Cliente: PAULA
Veículo: JETTA COMFORTLINE 2.0 120CV Placa: HIC6447


Substituir filtro pólen 1

Ar condicionado não regulado

Palhetas sem eficiência

Correia dentada e Tensor

Oxisanitização: Procedimento realizado por profissionais treinados, equipamento homologado Volkswagen que realiza a higienização do sistema de ar condicionado por um processo chamado oxi-sanitização, em que o equipamento utiliza o ar ambiente para produzir ozônio. - Este procedimento elimina odores indesejados no interior do veículo como mau cheiro do ar condicionado, mofo, odores de cigarro, comida, perfumes, animais entre outros. - Elimina 99% dos fungos, bactérias, vírus e ácaros sem uso de nenhum produto químico. - Elimina odores no interior do

dica certa 

A necessidade de realizar a Oxisanitização é variável conforme a utilização do sistema de ar condicionado, terrenos em que o veículo é utilizado, exposição a ambientes como debaixo de árvores. A vantagem da oxisanitização em relação às higienizações com outros produtos é sua eficiência sem deixar resíduos que podem causar irritações ou alergias aos

3

4

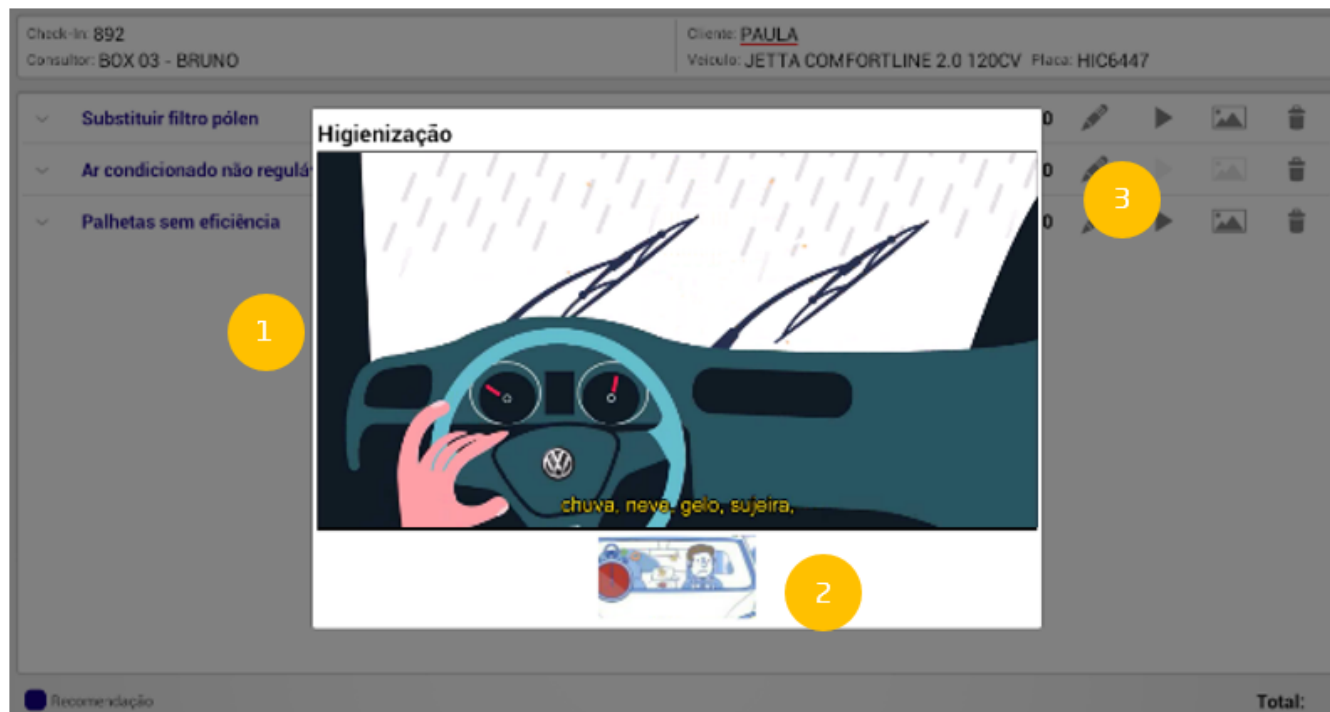
2

Recomendação




Total:

Acesso ao vídeo:

1. Basta tocar no "Play" para tocar o vídeo.
2. Passando o dedo sobre as miniaturas dos vídeos abaixo do vídeo principal é possível navegar nos demais vídeos, se existir mais de um. Ao tocar no vídeo ele é tocado.
3. Para fechar a janela basta tocar fora dela ou toque no botão voltar do tablet.





Inclusão, edição e exclusão de solicitação:

1. Para incluir novas solicitações, basta acessar o ícone  no topo da tela.
2. Para editar uma solicitação existente, basta acessar o ícone , correspondente a cada linha.
3. Para excluir uma solicitação existente, basta acessar o ícone , correspondente a cada linha.

Observação: A cada exclusão é preciso selecionar o motivo da exclusão/Não aprovação do cliente.



Ao acessar o ícone  ou o ícone , a tela abaixo será apresentada com os seguintes elementos:

1. Botão salvar: Grava todos os dados da solicitação.
2. Descrição da solicitação: Texto livre para descrever a solicitação.
3. Tipo de serviço: caixa de seleção das opções disponíveis no DMS.
4. Tipo de classificação: caixa de seleção das opções disponíveis no DMS.
5. Campo PPSO: Quando este campo estiver selecionado, qualquer busca de kit será feita na base PPSO.
6. Campo Preço Site: Este campo permite definir se serão utilizados ou não os preços do site para os itens do PPSO.

Observação: O processo de busca de kits PPSO pode levar alguns segundos.

- Busca de Kit: Local em que você digita o nome do kit e busca na base DMS através do botão "Lupa". O resultado aparece na janela abaixo da busca.

Observação: Caso o campo PPSO esteja ticado, a busca acontecerá na base PPSO. Neste caso haverá uma caixa de seleção adicional para filtrar os kits por categoria.

1. Busca de Serviço: Local em que você digita o nome ou código do Serviço e busca na base DMS através do botão "Lupa". O resultado aparece na janela abaixo da busca.
2. Busca de Peça: Local em que você digita o nome ou código do Serviço e busca na base DMS através do botão "Lupa". O resultado aparece na janela abaixo da busca.
3. Itens escolhidos: Local em que ficam listados os itens selecionados para entrar na solicitação, sejam eles, Kits (PPSO ou DMS), Serviços e/ou Peças.
4. Legenda de itens escolhidos.

The screenshot shows a web form titled "Checkin de Oficina - Solicitação". It includes a header bar with a Volkswagen logo and a "SALVAR" button. The form is divided into several sections: a top section for "Descrição:", "Kit:", "Serviço:", and "Peça:"; a middle section for "Categoria:" and "Tipo Classif.:"; and a bottom section for "Itens escolhidos".

Numbered callouts (1-10) point to the following elements:

- 1: "SALVAR" button
- 2: "Descrição:" label
- 3: "CA - CLIENTE ACESSORIO" dropdown
- 4: "Tipo Classif.:" label
- 5: "PPSo" checkbox
- 6: "Kit:" label
- 7: "Serviço:" label
- 8: "Peça:" label
- 9: "Itens escolhidos" section header
- 10: Legend at the bottom showing "Item não cadastrado", "Item substituído", and "PPSo"

The "Itens escolhidos" section contains a table with the following columns: Descrição, Tipo, Pacote, Vir Unitario, Vir Alternativa, Qtde, Peça Alternativa, and Total item.

Também é possível consultar os pacotes do PPSO com o preço do site.

Caso o parâmetro seguindo a parametrização do Fabrica VW "Usar Preço Site Volkswagen" esteja marcado, será apresentado somente os preços do site. Caso este parâmetro esteja desmarcado, será possível optar por utilizar o preço site ou não.

Quando vier solicitações pré-determinadas, o mobile só irá apresentar o preço site para os itens do pacote PPSO.

Checkin de Oficina - Solicitação

SALVAR

Solicitação: OUTROS

Descrição:

CR - CLIENTE REV.
Tipo Classif.: ALINHAMENTO E..
☒ PPS
☒ Preço Site

Pacote:

Categoria:

1938 D4FEC Reabastecer líquido de arrefecimento
R\$ 370,00
+

Descrição
Vlr unitário

Descrição

Itens escolhidos

Descrição	Tipo	Pacote	Vlr Unitário	Vlr Alternativa	Qtde	Peça Alternativa	Total item
-----------	------	--------	--------------	-----------------	------	------------------	------------

Item não cadastrado

Item substituído

PPS

Abaixo segue uma tela com os dados preenchidos. Neste caso existem mais alguns elementos:

- Ícone +: Ao tocar neste ícone, o Kit, Serviço ou Peça referente é adicionado à solicitação.
- Quantidade: Neste local é possível mudar a quantidade referente ao Serviço ou Peça em que será incluído na solicitação.

Observação: Ao incluir um Kit, Serviço ou Peça, esta quantidade já vem pré-determinada, podendo ser mudada pelo usuário.

- Ícone X dentro do círculo: Este elemento define se a peça considerada é a principal ou alternativa. Se o ícone estiver "desabilitado" (em cinza), significa que está sendo usada a peça principal. Se o ícone estiver "aceso", significa que a peça principal está em falta, porém o sistema já disponibilizou uma peça alternativa.

Observação: A função de substituição automática de peça alternativa só ocorrerá se a peça principal não tiver estoque e se estiver cadastrado sua peça alternativa.

- Ícone X: Ao tocar neste ícone o Serviço ou Peça será retirado da solicitação.

Checkin de Oficina - Solicitação

Descrição: SERVIÇOS CA - CLIENTE ACESSORIO Tipo Classif.: ACESSÓRIOS PPSO

Pacote: Serviço: TROCA Peça: RODA

Descrição	Vlr unitário	Qte	Vlr unitário
01040002 SERVICO DE TROCA DE OLEO	R\$ 230.00	2.0	R\$ 270.80
01040000 SERVICO DE TROCA DE OLEO	R\$ 230.00	4.0	R\$ 117.82
01040014 SERVICO DE TROCA DE OLEO	R\$ 230.00	3.0	R\$ 0.00
02T311261A RODA	R\$ 551.36	1.0	R\$ 551.36

Items escolhidos

Descrição	Tipo	Pacote	Vlr Unitário	Vlr Alternativa	Qtd	Peça Alternativa	Total item
01040002 SERVICO DE TROCA DE OLEO	SERVICO		R\$ 230.00		0.5	X	R\$ 115.00 X
150407615A CUBO RODA	PECA		R\$ 117.82	-	1	X	R\$ 117.82 X

Item não cadastrado Item substituido PPSO

Ao fim da inclusão ou edição, basta tocar no botão Salvar e as informações serão gravadas.

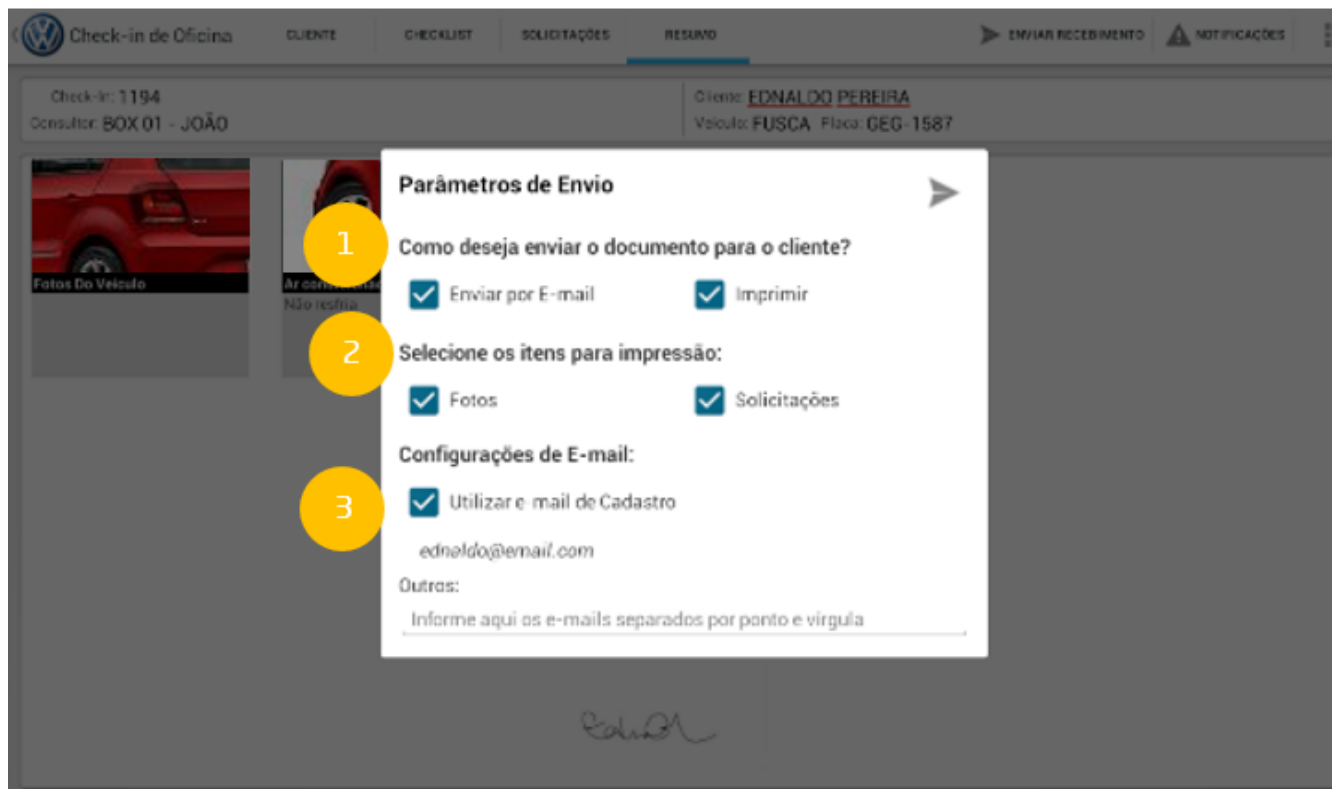
Resumo:

Ao tocar na aba Resumo são mostradas todas as evidências registradas durante o processo de check-in.

- Botão Enviar Recebimento, utilizado ao fim do processo, após assinatura.
- Fotos registradas durante o checkin.
- Local reservado para a assinatura do cliente.

Após assinar, o check-in estará pronto para ser enviado. Assim clicando no botão em "Enviar recebimento", será aberto um pop-up com os parâmetros para o envio do check-in.

1. Local em que o usuário faz as definições das maneiras de envio ao cliente
2. Caso ele selecione "Imprimir", o usuário deve selecionar se quer incluir os itens Fotos e Solicitações
3. Caso ele selecione "Enviar por E-mail", o usuário deve decidir se o envio será feito para o e-mail de cadastro e/ou para outro(s) endereço(s) de e-mail. Neste último caso, o usuário deve preencher o campo "Outros" com o(s) e-mail(s) adicionais, sempre separando os e-mails por ";" caso seja inserido mais de um.



Para finalizar o envio basta tocar no ícone ➡. Neste momento o sistema fará a gravação final de todos os dados no DMS. Durante este processo, caso o usuário tenha selecionado a opção "Imprimir", abrirá uma tela com as opções de impressão. Após este processo o checkin é finalizado.

Observação: Este processo pode levar alguns segundos.

Ficha de Atendimento

Componentes

- **BRAVOSMobile.apk:** Instalado no tablet com a funcionalidade Ficha de Atendimento.



Fluxo da aplicação

- **Busca de clientes:**
- Para efetuar a busca de clientes cadastrados, o usuário deve preencher pelo menos um dos campos do filtro (nome, CPF/CNPJ e telefone). Ao clicar em buscar é disposta a lista resultante da pesquisa.

Busca de clientes DEMO

NOVO ATENDIMENTO NOTIFICAÇÕES

Nome: CARLOS CPF/CNPJ: 142.698.884-54 Telefone: (11) 33965-8544

Nome	CPF/CNPJ	Telefone	Celular	Consultor
RICARDO				Consultor 1
THALES				Consultor 2
JOSE				Consultor 2
JOÃO				Consultor 2
FERNANDO				Consultor 2
LEANDRO				Consultor 2
ANA				Consultor 2

- Caso seja um novo cliente, o usuário pode iniciar um novo atendimento através do botão Novo Atendimento.

Busca de clientes
DEMO

NOVO ATENDIMENTO NOTIFICAÇÕES

Nome: CARLOS CPF/CNPJ: Telefone: Buscar

- Ao clicar em algum registro é mostrado o endereço do cliente

JOÃO

Endereço: R - SAO CARLOS - SP

- Caso o usuário deseje alterar um registro ou adicionar um novo atendimento ele será levado a uma tela com os dados do cliente e os consultores

Ficha de Atendimento
DEMO

LIMPAR ENVIAR NOTIFICAÇÕES

Comprador

Nome: CARLOS

Telefone: Celular:

E-mail: carlos@email.com

Interesse

Novo Usado

Contato

Origem do tráfego: PANFLETAGEM

Tipo do Tráfego: TELEFONEMA RECEBIDO

Sub-Tipo de Contato: ATENDIMENTO VEÍCULOS

Observação:

Consultores

Consultor 1	7
Consultor 2	3
Consultor 3	2
Consultor 4	1
Consultor 5	1
Consultor 6	8
Consultor 7	6
Consultor 8	2
Consultor 9	6
Consultor 10	2
Consultor 11	1

☐ Cliente indicou este vendedor como preferência de atendimento

- No menu superior, o botão limpar limpa os dados cadastrados na ficha. Já o botão de enviar encerra o processo, enviando a ficha e retornando à tela anterior

Consulta de Estoque

Componentes

- **BRAVOSMobile.apk:** Instalado no tablet com a funcionalidade Consulta de Estoque.



Fluxo da aplicação

- **Consulta de estoque:**
- Para a consulta de estoque, o usuário define o filtro para realizar a consulta, podendo definir vários critérios (família, modelo, preço, combustível, ano modelo, empresa/filial, disponibilidade e a situação).

Bandeira

Familia

GOL

Modelo

GOL 1000

Preço

25 a 30

Quilometragem

Combustível

Ano Modelo

2003Até: 2018

Empresa / Filial

☐ TODAS

Filtrar

- Ao clicar em Filtrar é exibido o resultado da consulta, que podem ser ordenados ou filtrados por Novo/Usado.

Filtro

Familia

GOL

Modelo

GOL 1000

Preço

25 a 30

Combustível

ALCOOL/GASOLINA

Ano Modelo

2003 Até: 2018













Empresa / Filial

☐ TODAS
 ☒ Filial 1
 ☐ Filial 2
 ☐ Filial 3

Filtrar

Veículo: Novo

Ordenar por: Dias em Estoque

 <div>2013 - NOVO GOL 1.0 TOTAL FLEX</div> <div>R\$ 27.800,00 DP146990</div> <div>0 km PRATA</div> <div>689 dias LINX SISTEMAS E</div>	 <div>2013 - AMAROK</div> <div>R\$ 49.738,00 DP020080</div> <div>0 km PRATA</div> <div>604 dias LINX SISTEMAS E</div>	 <div>2014 - CC</div> <div>R\$ 41.643,00 ET021083</div> <div>0 km MARROM</div> <div>482 dias LINX SISTEMAS E</div>	 <div>2013 - CROSS FOX</div> <div>R\$ 69.010,00 DM068986</div> <div>0 km VERMELHO</div> <div>469 dias LINX SISTEMAS E</div>
 <div>2014 - FOX</div> <div>R\$ 47.988,00 EP002606</div> <div>1 km PRATA</div> <div>464 dias LINX SISTEMAS E</div>	 <div>2013 - FUSCA</div> <div>R\$ 75.481,00 DM081051</div> <div>10 km PRETO</div> <div>462 dias LINX SISTEMAS E</div>	 <div>2014 - GOLF</div> <div>R\$ 35.240,00 ET060473</div> <div>10 km AZUL</div> <div>461 dias LINX SISTEMAS E</div>	 <div>2014 - GOLF VARIANT</div> <div>R\$ 60.522,00 E4002215</div> <div>1 km PRATA</div> <div>450 dias LINX SISTEMAS E</div>
 <div>2014 - JETTA</div>	 <div>2014 - PASSAT</div>	 <div>2014 - SAVEIRO</div>	 <div>2014 - SPACE CROSS</div>

- Ao selecionar um veículo é possível ver o detalhamento das informações do automóvel.

VOLKSWAGEN | VW | FUSCA

Ano Fabr/Mod:
2013 / 2013

Combustível:
ALCOOL/GASOLINA

Preço:
R\$ 75.481,00

Dias em Estoque:
462 dias

Quilometragem:
10 km

Cor:
PRETO

Chassi:
3VWDJ2166DM081051

Filial:
LINX SISTEMAS E
CONSULTORIA LTDA

Situação:
ESTOQUE

Disponibilidade:
DISPONÍVEL



- Nessa tela é possível fazer reserva do veículo, cadastrar mais fotos, tanto do modelo quanto do chassi. Além disso, há a opção de tornar essa a foto de capa e também excluir essa imagem.
 - Reservar e enviar fotos

RESERVAR



NOTIFICAÇÕES

Modelo

Chassi

- Tornar foto de capa ou excluir imagem



Avaliação de Seminovos

Componentes

- **BRAVOSMobile.apk:** Instalado no tablet com a funcionalidade Avaliação de Seminovos.



Avaliação de
Seminovos

Fluxo da aplicação

- **Listagem de Seminovos:**
- Ao entrar nessa funcionalidade é carregado a lista de avaliações seminovos, criadas no DMS.





















Avaliação de Seminovo

DEMO

+ INCLUIR PEDIDO


!


NOTIFICAÇÕES



Código	Solicitante	Placa	Modelo	Cor	Status		
10	Consultor 1	ABC1111	GOL 1.6	AZUL	INICIADO		
11	Consultor 2	ABC2222	AMAROK	PRETO	INICIADO		
12	Consultor 2	ABC2222	CROSS FOX	PRETO	INICIADO		
13	Consultor 2	ABC2222	FUSCA	PRATA	PENDENTE		
14	Consultor 2	ABC2222	SPACE FOX	PRETO	PENDENTE		
15	Consultor 2	ABC2222	SPACE FOX	AZUL	PENDENTE		
16	Consultor 2	ABC2222	SPACE FOX	PRETO	PENDENTE		
17	Consultor 2	ABC2222	CROSS FOX	PRETO	PENDENTE		
18	Consultor 2	ABC2222	NOVO GOL	PRETO	PENDENTE		
19	Consultor 2	ABC2222	NOVO GOL	CINZA	PENDENTE		

- Na tela principal também é possível incluir um novo pedido de avaliação, através do botão Incluir Pedido.

• Editar dados cadastro da avaliação:

- Para editar os dados de cadastro é necessário acessar o ícone  , correspondente a cada linha.

 Pedido de Avaliação
DEMO

LIMPAR SALVAR NOTIFICAÇÕES

Número do Pedido: 0Data do Pedido: 18/08/2017

Cliente

Nome: MARCO

Telefone: (11) 8855 6118Celular: (11) 8855 8895

Veículo

Marca: VOLKSWAGENModelo: FUSCA 1.6

Tipo: MotocicletaCombustível: GASOLINA

Placa: HAH8080Renavam: 8855550011

Ano Fab./Ano Mod.: 1973 / 1973Preço Cliente: R\$ 12.500,00

Quilometragem: 75000


- Ao salvar, os dados são mantidos/adicionados e o usuário é redirecionado à tela de listagem de seminovos.

• Realizar processo de Avaliação:

- Ao selecionar um registro em status pendente (clique sobre a linha desejada), o usuário inicia o processo de avaliação.

Observação: Caso esteja utilizando o usuário administrador, não poderá ser feita a manutenção na avaliação. Somente poderá ser feita a visualização.

- Na tela inicial é mostrado um checklist de verificação do estado de conservação do automóvel, entre outras informações adicionais.


Avaliação de Seminovos
DEMO

CHECKLIST
REPAROS
RESUMO

CANCELAR
ENVIAR
NOTIFICAÇÕES

Código: 13
FUSCA
02/04/2012
GASOLINA
ABC2222
PRATA
UALLAS OLIVEIRA
HATCH DUAS PORTAS

Itens de CheckList

<input checked="" type="checkbox"/> ABS	<input type="checkbox"/> AirBag	<input type="checkbox"/> Alarme	<input type="checkbox"/> Ar Condicionado
<input type="checkbox"/> Banco Couro	<input checked="" type="checkbox"/> Banco Tecido	<input type="checkbox"/> Capota Elétrica	<input type="checkbox"/> Capota Manual
<input checked="" type="checkbox"/> Chave de Roda	<input type="checkbox"/> Cinto de Segurança	<input type="checkbox"/> Comp. de Bordo	<input type="checkbox"/> Câmbio Automático
<input type="checkbox"/> Câmera de Ré	<input type="checkbox"/> DVD	<input type="checkbox"/> Direção Elétrica	<input type="checkbox"/> Direção Hidráulica
<input type="checkbox"/> Estepe	<input type="checkbox"/> Extintor	<input type="checkbox"/> Farol Auxiliar	<input type="checkbox"/> Limpador Traseiro
<input type="checkbox"/> Piloto Automático	<input type="checkbox"/> Rádio	<input type="checkbox"/> Teto Solar	<input type="checkbox"/> Toca CD
<input type="checkbox"/> Toca Fitas	<input type="checkbox"/> Toca MP3	<input type="checkbox"/> Trava Elétrica	<input type="checkbox"/> Trio Elétrico
<input type="checkbox"/> Triângulo	<input type="checkbox"/> Vestígio de Acidente	<input type="checkbox"/> Vidro Elétrico	<input type="checkbox"/> Vidro Verde

Estado de Conservação

Quilometragem

Nota do Veículo

Câmbio

Escapamento

Freios


Lataria

Motor

Pneus

Observação
Carro alienado

- Caso haja um algum reparo a ser reportado e evidenciado através de fotos, o usuário deve selecionar a aba reparos, do menu.

Avaliação de Seminovos
DEMO

CHECKLISTREPAROSRESUMO

CANCELAR▶ ENVIAR⚠ NOTIFICAÇÕES☰

Código: 13
FUSCA

02/04/2012
GASOLINA

ABC2222
PRATA

UALLAS OLIVEIRA
HATCH DUAS PORTAS

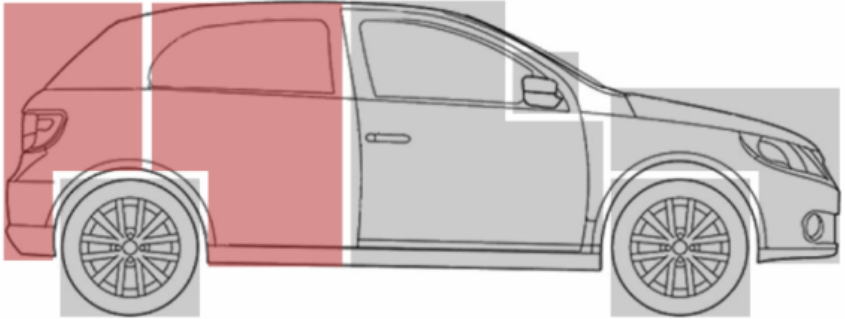
Lateral Direita

Frente


Traseira

Lateral Esquerda

Interior



- O usuário pode cadastrar uma ou mais fotos e cadastrar o preço do reparo

Avaliação de Seminovos
DEMO

CHECKLISTREPAROSRESUMO

CANCELAR▶ ENVIAR⚠ NOTIFICAÇÕES

Código: 13
FUSCA

02/04/2012
GASOLINA

ABC2222
PRATA

UALLAS OLIVEIRA
HATCH DUAS PORTAS

Lateral Direita


Frente

Traseira

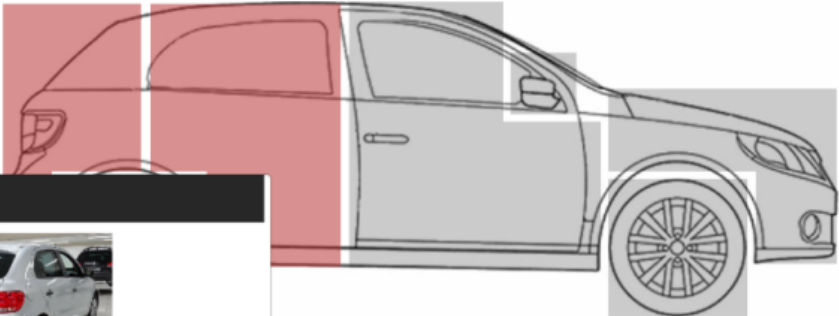
Traseira Lateral

+


Adicionar item



R\$ 0,00
Lateral Direita



- Na aba resumo, o usuário visualiza todas as evidências incluídas e precificadas, e além disso, há a totalização da avaliação, onde pode-se incluir o valor final avaliado.



Avaliação de Seminovos
DEMO


CHECKLIST
REPAROS
RESUMO


CANCELAR
ENVIAR
NOTIFICAÇÕES


Código: 13
FUSCA
02/04/2012
GASOLINA
ABC2222
PRATA
UALLAS OLIVEIRA
HATCH DUAS PORTAS


Valorização dos Reparos


Traseira
R\$ 0,00
Lateral Direita



Traseira Lateral
R\$ 0,00
Lateral Direita


Porta Frontal
R\$ 0,00
Lateral Esquerda


Vidro Frontal
R\$ 0,00
Frente


Vidro Traseiro
R\$ 0,00
Traseira

Totalização



Valor de mercado: R\$ 17.200,00

Qtde de evidências: 5

Valor das evidências: R\$ 0,00

Valor estimado de gastos com restrições: R\$ 0,00

Valor total de gastos: R\$ 0,00

Valor da avaliação: **R\$ 17.200,00**

- Para concluir o processo e enviar os dados ao DMS o usuário seleciona a opção Enviar, na barra superior.

Aprovação de Proposta

Componentes


- BRAVOSMobile.apk:** Instalado no tablet com a funcionalidade Check-In de Oficina.








Aprovação de Proposta

Fluxo da aplicação

- **Visualização de propostas:**
- Ao entrar na funcionalidade é exibida uma lista contendo todas as propostas, com detalhamento, pendentes de aprovação para o usuário.

 **Aprovação de Proposta**
DEMO

 APROVAR  REJEITAR  RENEGOCIAR  

PROPOSTAS	
Nº 3 10/02/2014 08:40 Roberto Augusto Almeida FOX 1.6 R\$ 55.437,99	Nº 3 Id. Veículo: 37262622 FOX 1.6 2012/2012 21 dias em estoque 10.000 km AMARELO Vendedor: Gisele Almeida Cliente: Roberto Augusto Almeida 3 veículos comprados Montenegro
Nº 2 10/02/2014 13:30 Jonas Mauro Souza SAVEIRO R\$ 21.325,35	Veículo na troca: Nenhum veículo de entrada
Nº 1 10/02/2014 15:00 Maria Clara Alves Pereira JETTA 4P R\$ 69.000,50	

Detalhes / Simulação				
Descrição	Presente	Histórico	Outras Receitas/Despesas	Valor
+ Reboque	R\$ 120,00	R\$ 120,00		R\$ 0,00
Valor Venda	Custo Total	Margem Lucro	Lucro Líquido	
R\$ 55.437,99	R\$ 40.545,45	15,65%	R\$ 20.655,32	

- Na barra superior, o usuário pode Aprovar, Rejeitar ou Renegociar



Relatório de Faturamento

Componentes

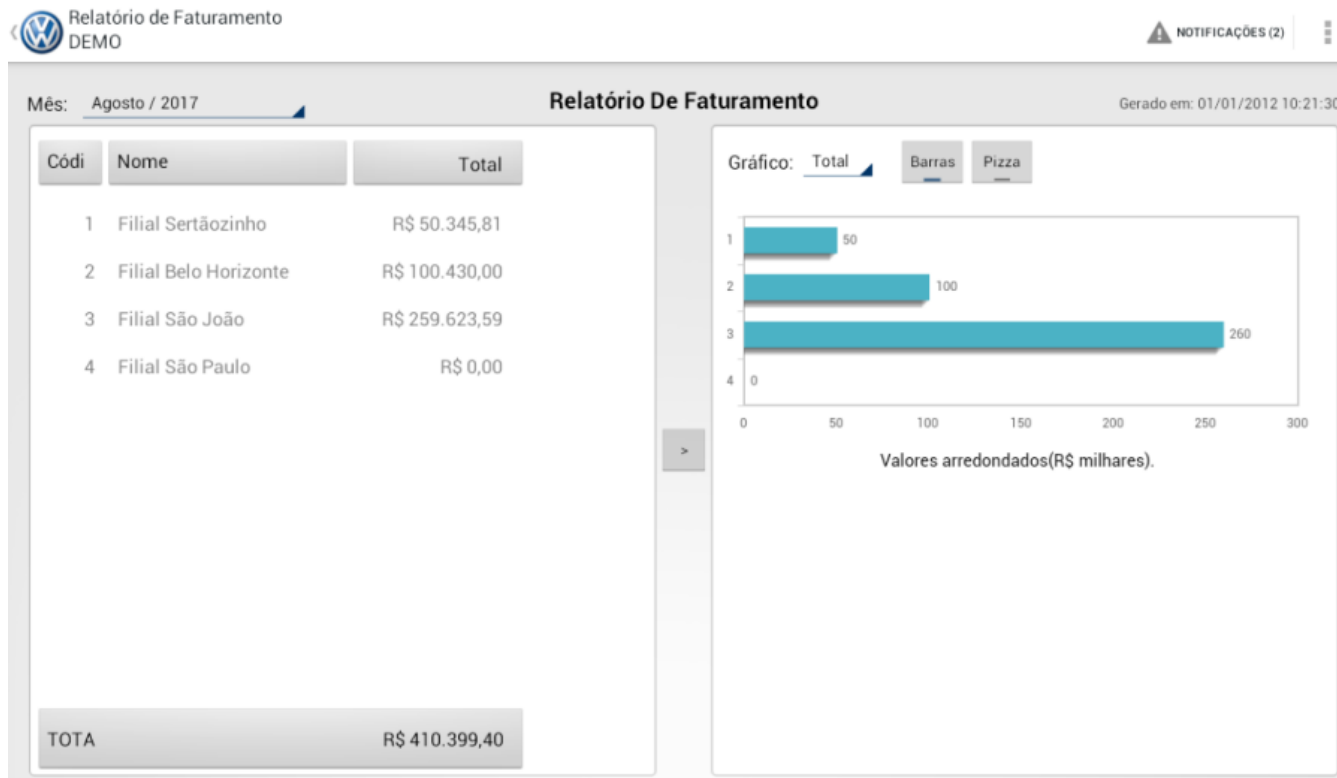
- **BRAVOSMobile.apk:** Instalado no tablet com a funcionalidade Relatório de Faturamento.



Relatório de
Faturamento

Fluxo da aplicação

- **Relatório de faturamento:**
- Ao entrar na funcionalidade é mostrada a totalização de faturamento por filiais, numericamente e graficamente
- Caso o usuário deseje visualizar o faturamento por setores e famílias, é possível visualizar a informação clicando sobre a filial de interesse.



- É possível ordenar os faturamentos pelo código, nome e total, sendo todos passíveis de ordenar crescentemente e decrescentemente, clicando item desejado.

Códi	Nome	Total
------	------	-------

Visualização de O.S

Componentes

- **BRAVOSMobile.apk:** Instalado no tablet com a funcionalidade Visualização de O.S.



Fluxo da aplicação

- **Filtro de O.S:**

- Através da primeira tela da aplicação, o usuário pode realizar o filtro de O.S que deseja visualizar. O filtro poderá ser realizado através do Nome, Número da O.S, Placa, Chassi ou Status (abertas /encerradas).

Visualização de O.S.
DEMO

NOTIFICAÇÕES

Nome:
O.S.:
Placa:


Chassi:
☒ Abertas
☐ Encerradas

Cliente	O.S.	Consultor	Chassi	Placa	Veículo	Total
CLAUDIO JOSÉ	8734	Consultor 3	XXXXXXXXXX	ABC-1234	SAVEIRO 2015/2016	R\$ 2.805,80
GUILHERME MOREIRA	8734	Consultor 3	XXXXXXXXXX	ABC-1234	NOVO GOL 2015/2016	R\$ 2.805,80
LUDMILA REIS	8734	Consultor 5	XXXXXXXXXX	ABC-1234	UP 2015/2016	R\$ 2.805,80
PABLO ESCOBAR	8734	Consultor 2	XXXXXXXXXX	ABC-1234	SPACE FOX 2015/2016	R\$ 2.805,80

☒ ABERTA
☐ ENCERRADA

- **Visualização de detalhes da O.S:**

- Após acessar uma O.S o usuário poderá visualizar os detalhes.


Visualização de O.S.
DEMO

NOTIFICAÇÕES

O.S.: 8734 07/02/2014 Status: **ABERTA**
Veículo: SAVEIRO 2015/2016

Cliente: CLAUDIO JOSÉ [REDACTED]
Endereço: Rua [REDACTED]

1
ROLAMENTO COM BARULHO EXTERNO

2
O VEÍCULO NÃO ESTAVA RESPONDENDO CORRETAM... INTERNO

3
PNEU ESTÁ DERRAPANDO COM FREQUÊNCIA. RETR... GARANTIA

4
O VEÍCUL INTERNO

Reclamação

Nº	Descrição	Tipo do Serviço	
1	Rolamento com barulho	EXTERNO	

Peças

Código	Descrição	Data	Solicitante	Qtde	Vlr Unitário	% Desc	Vlr Desconto	Vlr IPI	Total Item
0001	OLEO 1000 ML - Romaneio: 8	01/01/2014	1214	2	R\$ 10,00	0	R\$ 0,00	R\$ 0,00	R\$ 20,00
0002	OLEO 2000 ML - Romaneio: 9	01/01/2014	1214	1	R\$ 20,00	0	R\$ 0,00	R\$ 0,00	R\$ 20,00
0003	ARRUELA - Romaneio: 10	01/01/2014	1214	1	R\$ 15,35	0	R\$ 0,00	R\$ 0,00	R\$ 15,35
0004	PNEU - Romaneio: 11	01/01/2014	1214	4	R\$ 500,00	0	R\$ 0,00	R\$ 0,00	R\$ 2.000,00
0005	RETROVISOR - Romaneio: 12	01/01/2014	1214	2	R\$ 35,68	0	R\$ 0,00	R\$ 0,00	R\$ 71,36
							Total: R\$ 0,00	R\$ 0,00	R\$ 2.126,71

Serviços

Código	Descrição	Data	Qtde	Vlr Unitário	% Desc	Vlr Desconto	Vlr ISS	Total Item	
0001	REVISÃO DO MOTOR	07/02/2014	1	R\$ 40,45	0	R\$ 0,00	R\$ 0,00	R\$ 40,45	
0002	TROCA DE ÓLEO	07/02/2014	1	R\$ 30,50	0	R\$ 0,00	R\$ 0,00	R\$ 30,50	
0003	ALINHAMENTO	07/02/2014	2	R\$ 15,00	0	R\$ 0,00	R\$ 0,00	R\$ 30,00	
0004	BALANCEAMENTO	07/02/2014	1	R\$ 20,00	0	R\$ 0,00	R\$ 0,00	R\$ 20,00	
0005	RETIFICA DO MOTOR	07/02/2014	1	R\$ 3.000,00	0	R\$ 0,00	R\$ 0,00	R\$ 3.000,00	
							Total: R\$ 0,00	R\$ 0,00	R\$ 3.120,95

Responsável	Valor	Desconto	Imposto	Total
GARANTIA	R\$ 15.051,00	Franquia: R\$ 0,00	R\$ 2,35	R\$ 21,30
INTERNO	R\$ 1.605,20	ICMS Retido: R\$ 0,00	R\$ 2,50	R\$ 14,40
EXTERNO	R\$ 5.247,66	Total Geral: R\$ 10,00	R\$ 54,85	R\$ 21.939,56

Encerramento de O.S

Componentes

- **BRAVOSMobile.apk:** Instalado no tablet com a funcionalidade Encerramento de O.S.



Encerramento de O.S.

Fluxo da aplicação

- **Filtro de O.S:**

- Através da primeira tela da aplicação, o usuário pode realizar o filtro de O.S que deseja encerrar. O filtro poderá ser realizado através do Nome, Número da O.S, Placa ou Chassi.

Encerramento O.S.
DEMO

NOTIFICAÇÕES

Nome:

O.S.:

Placa:

Buscar

Chassi:

Cliente	O.S.	Consultor	Chassi	Placa	Veículo	Total
CLAUDIO JOSÉ	8734	Consultor 3	<div></div>	ABC-1234	SAVEIRO 2015/2016	R\$ 2.805,80
GUILHERME MOREIRA	8734	Consultor 3	<div></div>	ABC-1234	NOVO GOL 2015/2016	R\$ 2.805,80
LUDMILA REIS	8734	Consultor 5	<div></div>	ABC-1234	UP 2015/2016	R\$ 2.805,80
PABLO ESCOBAR	8734	Consultor 2	<div></div>	ABC-1234	SPACE FOX 2015/2016	R\$ 2.805,80
PAULA SILVA BELO	8734	Consultor 1	<div></div>	ABC-1234	JETTA 2015/2016	R\$ 2.805,80
RICARDO VIANNA	8734	Consultor 1	<div></div>	ABC-1234	NOVO VOYAGE 2015/2016	R\$ 2.805,80
RODRIGO DUARTE SOUZA	8734	Consultor 4	<div></div>	ABC-1234	GOLF 2015/2016	R\$ 2.805,80

- **Encerramento de O.S:**

- Ao acessar a O.S o usuário poderá visualizar as informações necessárias para o encerramento.

Encerramento O.S.

DEMO

TRANSAÇÕES

ENCERRAR

NOTIFICAÇÕES

O.S.: 8734 22/10/2016

Status: **ABERTA**

Veículo: SAVEIRO 2015/2016

Cliente: CLAUDIO JOSÉ 11

Endereço: R. LOPES SILVA, 123 - JARDIM SAHARA - SANTO AMAR DO SUL - SC

1

2

Itens

Tipo	Código	Descrição	Qtde	Vlr Unitário	Apl. Desc.	% Desc	Vlr Desconto	Total Item
P	16905	PARAFUSO	1.0	R\$ 14,17	\$	0.0	R\$ 0,00	R\$ 14,17
P	13895	FILTR COMB	1.0	R\$ 25,04		0.0	R\$ 0,00	R\$ 25,04
S	56060	2 SERVICO	2.0	R\$ 194,00	\$	0.0	R\$ 0,00	R\$ 97,00
P	4099	FILTRO OLE	1.0	R\$ 23,50		0.0	R\$ 0,00	R\$ 23,50
P	11305	OLEO MOTOR	4.0	R\$ 49,99	\$	0.0	R\$ 0,00	R\$ 199,96
Total Peças: R\$ 262,67			Total Serviços: R\$ 526,00		Subtotal: R\$ 788,67		Descontos: R\$ 0,00	
Total: R\$ 497,67								

Desconto de Peças

Desconto de Serviços

Base de cálculo para desconto

%

0,00

%

R\$ 0,00

0,00

%

R\$ 0,00

Calcular desconto

Remover desconto

Cliente para emissão da N.F.

CLAUDIO JOSÉ

Cliente Faturamento

CLAUDIO JOSÉ

Forma de pagamento

Descrição

Vencimento

Valor

Total tipo de serviço

Detalhamento de valores

R\$ 497,67


• Aplicação de Descontos:

- Na tela de encerramento da O.S, o consultor poderá conceder descontos individuais ou aplicado a todas as peças/serviços, conforme funcionamento do BRAVOS.
- Para o desconto individual, o desconto será aplicado na linha correspondente ao item.

1

2

Itens


Tipo	Código	Descrição	Qtde	Vlr Unitário	Appl. Desc.
P	16905	PARAFUSO	1.0	R\$ 14,17	
P	13895	FILTR COMB	1.0	R\$ 25,04	

- Para o desconto geral por peças/serviços, o consultor deverá informar o percentual ou valor correspondente.

Desconto de Peças			Desconto de Serviços				
Base de cálculo para desconto	%	0,00	%	R\$ 0,00	0,00	%	R\$ 0,00
					Calcular desconto		Remover desconto

- Caso o desconto exceda as permissões do consultor, haverá a possibilidade de ser requerida a aprovação.

Genymotion for personal use - Motorola Xoom - 4.1.1 - API16 - 1280x800 (1280x800, 160dpi) - 192.168.245.101

Encerramento O.S.
DEMO

TRANSAÇÕESENCERRARNOTIFICAÇÕES

O.S.: 8734 22/10/2016
Veículo: SAVEIRO 2015/2016

Status: **ABERTA**

Cliente: CLAUDIO JOSÉ 11 999996528
Endereço: R FLORES SILVA, 133 - JARDIM CANADA - SANTO ANDRE - SP

12

Itens

Tipo	Código	Descrição	Qtde	Vlr Unitário	Apl. Desc.	% Desc	Vlr Desconto	Total Item
P	16905	PARAFUSO	1.0	R\$ 14,17	\$	0.0	R\$ 0,00	R\$ 14,17
P	13895	FILTR COMB				0.0	R\$ 0,00	R\$ 25,04
S	56060	2 SERVICO				0.0	R\$ 0,00	R\$ 97,00
P	4099	FILTRO OLE				0.0	R\$ 0,00	R\$ 23,50
P	11305	OLEO MOTOR				0.0	R\$ 0,00	R\$ 199,96

Total Peças: R\$ 262,67

Total Serviços: R\$ 526,00

Subtotal: R\$ 788,67

Descontos: R\$ 0,00

Total: R\$ 497,67

Desconto de Peças

Desconto de Serviços

Base de cálculo para desconto

%

0,00

%

R\$ 0,00

0,00

%

R\$ 0,00

Calcular desconto

Remover desconto

Cliente para emissão da N.F.

Forma de pagamento

Descrição

Vencimento

Valor

+

Total tipo de serviço

Detalhamento de valores

CLAUDIO JOSÉ

CLAUDIO JOSÉ

R\$ 497,67

free for personal use

11:19

- Para algumas formas de pagamento, a data de vencimento poderá ser informada. Em outros casos, conforme cadastro no BRAVOS, o campo ficará inabilitado para edição.

Encerramento O.S. DEMO

TRANSAÇÕES ENCERRAR NOTIFICAÇÕES

O.S.: 8734 22/10/2016 Status: **ABERTA** Cliente: CLAUDIO JOSÉ 11 999996528
Veículo: SAVEIRO 2015/2016 Endereço: R FLORES SILVA, 133 - JARDIM CANADA - SANTO ANDRE - SP

1

Itens	Tipo	Código	Descrição	Valor	Desconto	Total Item
	P	16905	PARAFUS			
	P	13895	FILTR CO			
	S	56060	2 SERVI			
	P	4099	FILTRO O			
	P	11305	OLEO MO			
Total Peças: R\$ 262,67						

Base de cálculo para desconto: 0,00

Desconto de: 0,00

Formas de Pagamento

Selecione um forma de pagamento:

Código	Descrição	Vencimento
201	DINHEIRO / ESPECIE	0
204	CT-CARTAO DE DEBITO I	0
205	CT-CARTAO DE DEBITO II	0
206	CT-CARTAO DE CREDITO I	0
207	CT-CARTAO DE CREDITO II	0
208	CT-CARTAO CREDITO PARCELADO I	0
209	CT-CARTAO CREDITO PARCELADO II	0
213	CT - AMEX DEBITO	0

Vencimento: 497,67

Valor: 100,00

Calcular desconto Remover desconto

Forma de pagamento

Descrição	Vencimento	Valor
Adicional	R\$ 0,00	INSS Retido (-)
Franquia	R\$ 200,00	PIS/COFINS (-)
ISS Retido (-)	R\$ 0,00	IPI

Total tipo de serviço: R\$ 0,00

Detalhamento de valores

INSS Retido (-) R\$ 0,00

PIS/COFINS (-) R\$ 0,00

IPI R\$ 0,00

• Detalhamento de impostos:

- Na tela de encerramento da O.S, o consultor poderá visualizar a totalização de impostos e franquia. Se necessário, poderá aplicar o valor da franquia para abatimento na totalização da O.S.

P	4099	FILTRO OLE
P	11305	OLEO MOTOR
Total Peças: R\$ 262,67		Total Serviços: R\$ 526,00
Desconto de Peças		
Base de cálculo para desconto	%	0,00 % R\$ 0,00
Cliente para emissão da N.F. CLAUDIO JOSÉ		Forma de pagamento Descrição
Cliente Faturamento CLAUDIO JOSÉ		

• **Tipo de transação:**

- Caso seja necessário, o usuário poderá alterar o tipo de transação selecionada por padrão.

ENCERRAMENTO O.S. DEMO

TRANSAÇÕES

ENCERRAR

NOTIFICAÇÕES

O.S.: 8734 22/10/2016

Status: **ABERTA**

Cliente: CLAUDIO JOSÉ 11 999996528

Endereço: R FLORES SILVA, 133 - JARDIM CANADA - SANTO ANDRE - SP

1

2

Itens

Tipo	Código	Descrição	Qtde	Vlr Unitário	Apl. Desc.	% Desc	Vlr Desconto	Total Item
P	16905	PARAFUSO	1.0	R\$ 14,17	\$	0.0	R\$ 0,00	R\$ 14,17
P	13895	FILTR COMB				0.0	R\$ 0,00	R\$ 25,04
S	56060	2 SERVICO			\$	0.0	R\$ 0,00	R\$ 97,00
P	4099	FILTRO OLE				0.0	R\$ 0,00	R\$ 23,50
P	11305	OLEO MOTOR	4.0	R\$ 49,99	\$	0.0	R\$ 0,00	R\$ 199,96
Total Peças: R\$ 262,67		Total Serviços: R\$ 526,00		Subtotal: R\$ 788,67		Descontos: R\$ 0,00		Total: R\$ 497,67

Desconto de Peças

Desconto de Serviços

Base de calculo para desconto

0,00 % R\$ 0,00

0,00 % R\$ 0,00

Calcular desconto

Remover desconto

Cliente para emissão da N.F.

CLAUDIO JOSÉ

Cliente Faturamento

CLAUDIO JOSÉ

Forma de pagamento

Descrição

Vencimento

Valor

Total tipo de serviço

Detalhamento de valores

Adicional

R\$ 0,00

INSS Retido (-)

R\$ 0,00

Franquia

R\$ 200,00

PIS/COFINS (-)

R\$ 0,00

ISS Retido (-)

R\$ 0,00

IPI

R\$ 0,00

• **Encerramento:**

- Para enviar a O.S para frente de caixa, é necessário encerrar a O.S. Ao encerrar será solicitado a fonte pagadora.

Encerramento O.S.
DEMO

TRANSAÇÕES ENCERRAR NOTIFICAÇÕES

O.S.: 8734 22/10/2016 Status: **ABERTA** Cliente: CLAUDIO JOSÉ 11 999996528
Veículo: SAVEIRO 2015/2016 Endereço: R FLORES SILVA, 133 - JARDIM CANADA - SANTO ANDRE - SP

1 2

Itens	Tipo	Código	Descrição	Qtde	Vlr Unitário	Apl. Desc.	% Desc	Vlr Desconto	Total Item
	P	16905	PARAFUSO	1.0	R\$ 14,17	\$	0.0	R\$ 0.00	R\$ 14,17
	P	13895	FILTR COMB				0.0	R\$ 0.00	R\$ 25,04
	S	56060	2 SERVICO			\$	0.0	R\$ 0.00	R\$ 97,00
	P	4099	FILTRO OLE				0.0	R\$ 0.00	R\$ 23,50
	P	11305	OLEO MOTOR	4.0	R\$ 49,99	\$	0.0	R\$ 0.00	R\$ 199,96
Total Peças:		R\$ 262,67		Total Serviços:		R\$ 526,00		Subtotal: R\$ 788,67	
				Descontos:		R\$ 0,00		Total: R\$ 497,67	
Base de cálculo		0.00 % R\$ 0.00		Desconto de Peças		0.00 % R\$ 0.00		Desconto de Serviços	
								Calcular Remover	

Selecione o tipo de cliente (Fonte pagadora):

0 Selecione

Aprovação de Descontos O.S

Componentes

- **BRAVOSMobile.apk:** Instalado no tablet com a funcionalidade Check-In de Oficina.



Fluxo da aplicação

- **Visualização de propostas:**

- Ao entrar na funcionalidade é exibida uma lista contendo todas as propostas, com detalhamento, pendentes de aprovação para o usuário.

BRAVOS Mobile

O.S.: 4545 06/10/2017 06:36
 CLIENTE: RAONI CARDOSO
 NOVO VOYAGE 4545
 SOLICITANTE: RICARDO SILVA

O.S.: 45485 06/10/2017 06:36
 CLIENTE: JOÃO DURAN
 NOVO VOYAGE 4545
 SOLICITANTE: RICARDO SILVA

CÓDIGO DA APROVAÇÃO: 2253

VISUALIZAR O.S. **APROVAR** **REPROVAR**

Solicitação do CT **Retorno do Gerente**

PEÇAS - R\$ 1.000,00

Solicitado			Aprovado		
R\$ 100,00	10	%	R\$ 100,00	10	%

MÃO DE OBRA - R\$ 1.200,00

Solicitado			Aprovado		
R\$ 60,00	5	%	R\$ 60,00	5	%

OBSERVAÇÕES DE IDA

Cliente tem crédito.

OBSERVAÇÕES DE VOLTA

- **Avaliação de proposta**

- Na proposta selecionada é possível ver os descontos solicitados tanto para peças quanto para a mão de obra, na parte esquerda da Aprovação. Em porcentagem e em valor. Além disso, é apresentado uma observação sobre a solicitação.

Solicitação do CT		
PEÇAS - R\$ 1.000,00		
Solicitado		
R\$ 100,00	10	%
MÃO DE OBRA - R\$ 1.200,00		
Solicitado		
R\$ 60,00	5	%
OBSERVAÇÕES DE IDA		
<u>Cliente tem crédito.</u>		

- Ao lado direito está posicionado os valores aprovados/rejeitados pelo gerente. Além disso, há um espaço dedicado a observações de volta, caso seja pertinente.

Retorno do Gerente

Aprovado

R\$ 100,00

10 %

Aprovado

R\$ 60,00

5 %

OBSERVAÇÕES DE VOLTA

- No cabeçalho de cada aprovação existem três opções. Sendo visualizar O.S leva o usuário ao módulo de visualização de O.S. As outras opções aprovam ou rejeitam os descontos solicitados

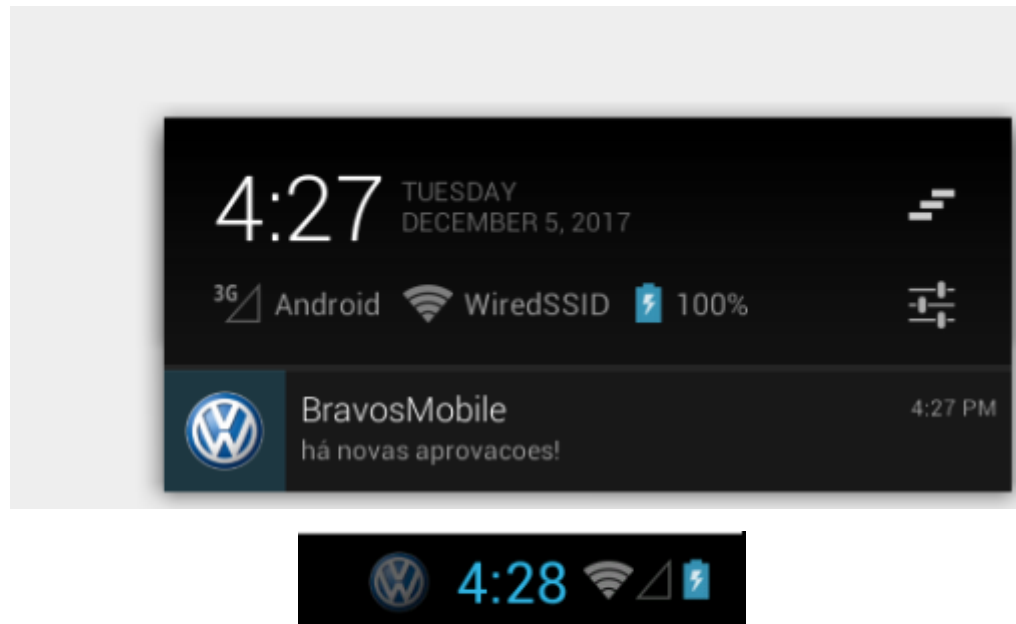
 VISUALIZAR O.S.

 APROVAR

 REPROVAR

- **Push Notification**

- Caso o usuário logado receba uma nova aprovação, ele será notificado com uma notificação do Bravos Mobile, mesmo se o Bravos Mobile estiver fechado.



- Ao clicar na notificação, o usuário será direcionado ao módulo de Aprovação de Descontos O.S, e a notificação desaparecerá.

O.S.: 4545 06/10/2017 06:36
 CLIENTE: RAONI CARDOSO
 NOVO VOYAGE 4545
 SOLICITANTE: RICARDO SILVA

CÓDIGO DA APROVAÇÃO: 2253

VISUALIZAR O.S.

APROVAR

REPROVAR

Solicitação do CT

Retorno do Gerente

PEÇAS - R\$ 1.000,00

Solicitado

R\$ 100,00

10 %

Aprovado

R\$ 100,00

10 %

MÃO DE OBRA - R\$ 1.200,00

Solicitado

R\$ 60,00

5 %

Aprovado

R\$ 60,00

5 %

OBSERVAÇÕES DE IDA

Cliente tem crédito.

OBSERVAÇÕES DE VOLTA