


# Cupons Digitais - Nacional - Ago 18

- Como ativar uma promoção?
- O que é painel de promoções?
- Onde consigo ativar a promoção cupons digitais?

## Ativando a promoção.

⚠ A promoção seguirá os preços de venda ativos para cada produto. Por isso é importante que você confirme os valores antes de ativar a promoção.

A promoção "Cupons Digitais - Nacional - Ago 18", deve ser ativada pelo módulo inteligencia subway.



EMSYS  
INTELIGÊNCIA SUBWAY


Linx


Banco de Dados  
subway

Usuário:

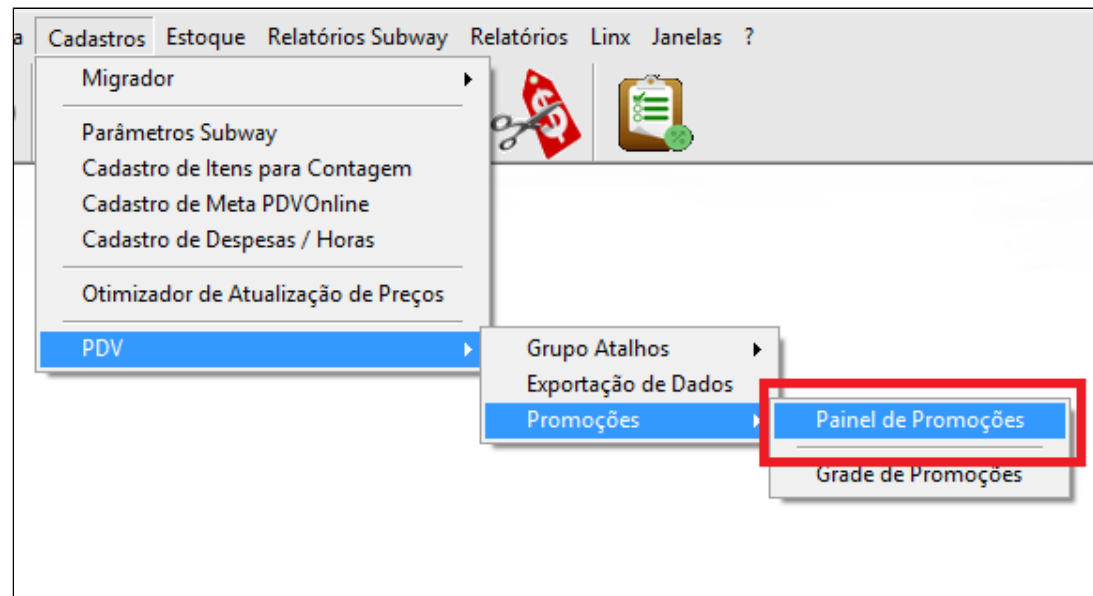
Senha:

☒ Entrar

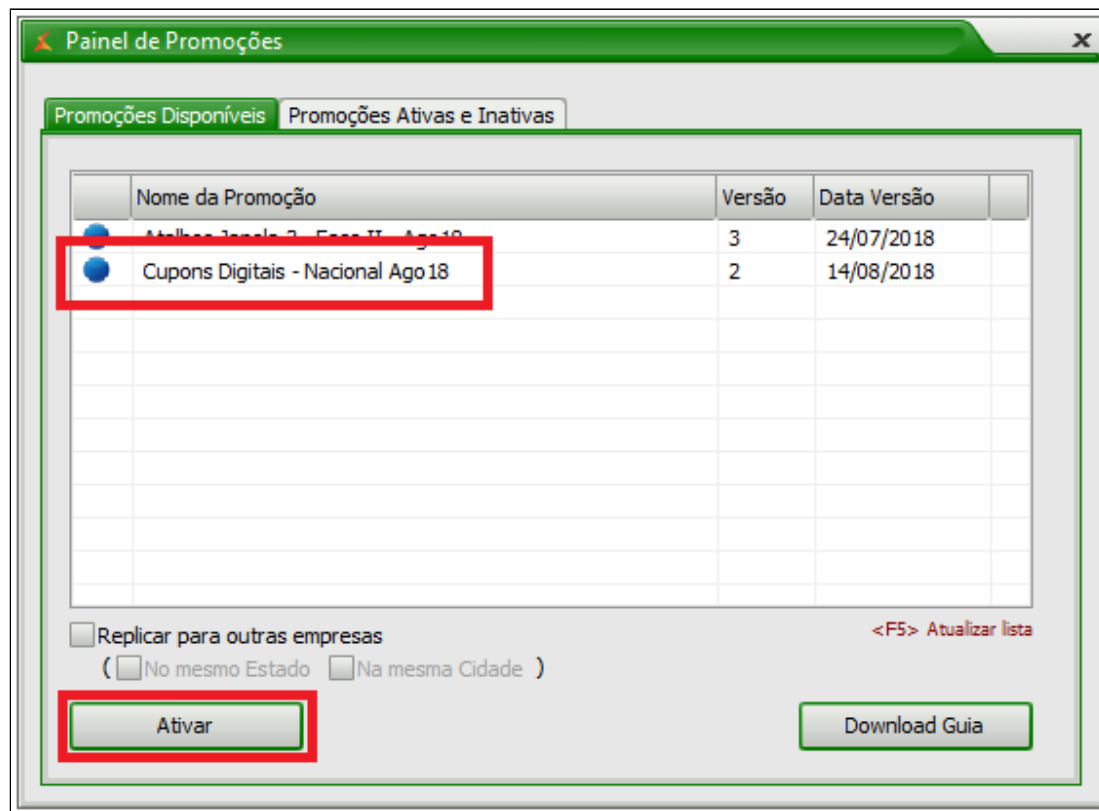
 Alterar Senha



Inteligência subway aberto, acesse no menu superior, "**Cadastros > PDV > Promoções > Painel de Promoções**" ou pelo atalho

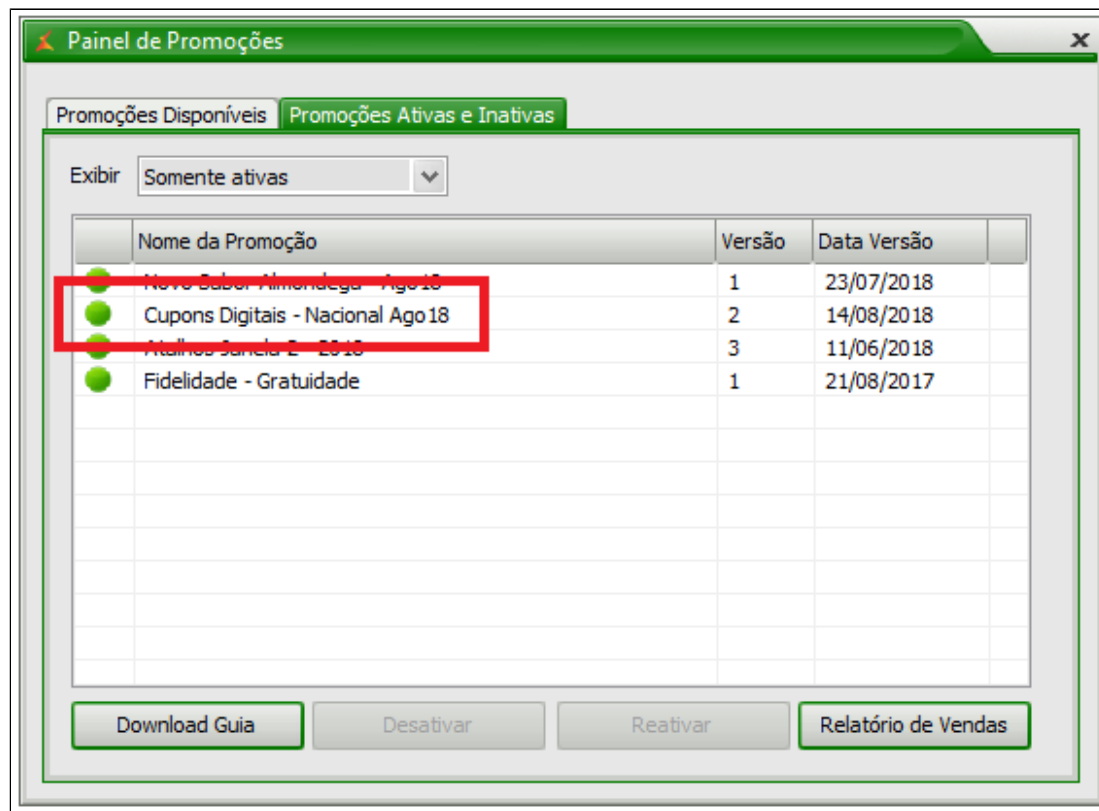


Painel de promoções aberto, na aba "**Promoções disponíveis**" localize "Cupons Digitais - Nacional Ago 18" e clique em ativar.



Após ativação, você poderá validar a informação.

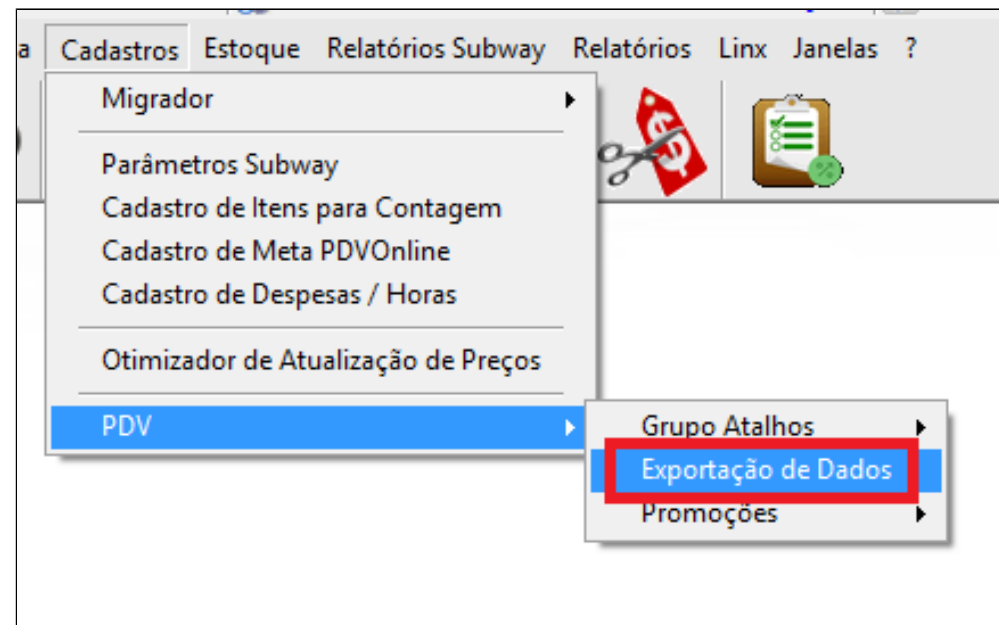
Acesse a aba "**Promoções Ativas e Inativas**". Observe que a promoção está ativada.



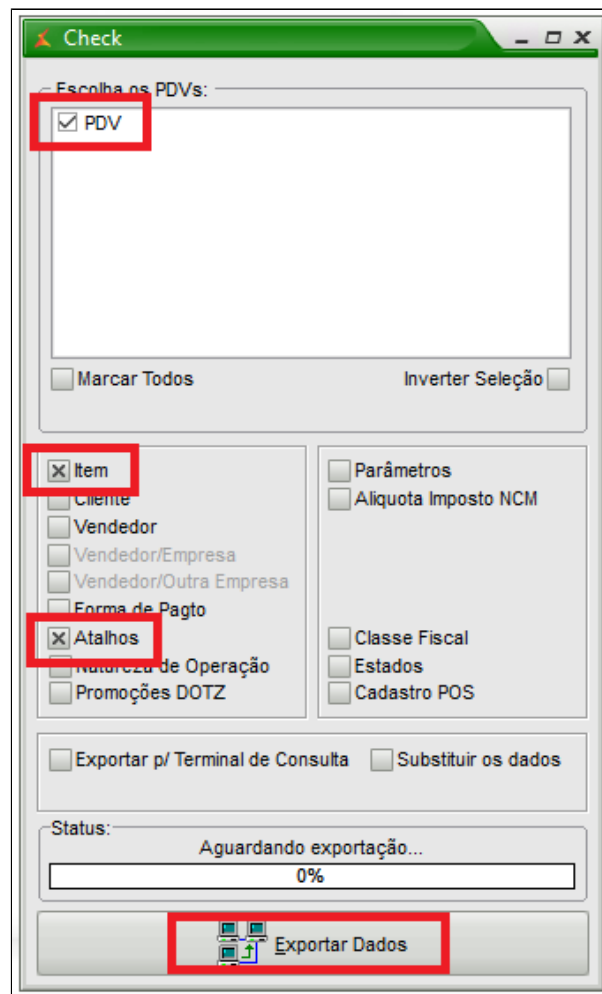
Agora para finalizar, exporte "Item" e "Atalho" para o TACRetail3. Selecione no menu superior "Cadastros > PDV > Exportação de Dados" ou pelo atalho

**Importante**


Faça a exportação de dados, diretamente do Inteligência Subway.



Marque o PDV, Item, atalho e por fim clique em exportar dados.



Será criado os seguintes atalhos no Tactetail.



**Está com alguma dúvida?**

Consulte todos nossos guias na busca de nossa página principal [clikando aqui](#).