


# Promoção Holiday Subway - Cookies

- Como ativar a promoção cookie holiday?
- Como acessar o painel de promoções?
- Precisa precificar antes a promoção holiday?

## Promoção Holiday trata-se de uma campanha para alavancar as vendas de cookies.

Para ativar a promoção Holiday, acesse o **Inteligência Subway**.



EMSYS  
INTELIGÊNCIA SUBWAY


Linx

Banco de Dados  
subway

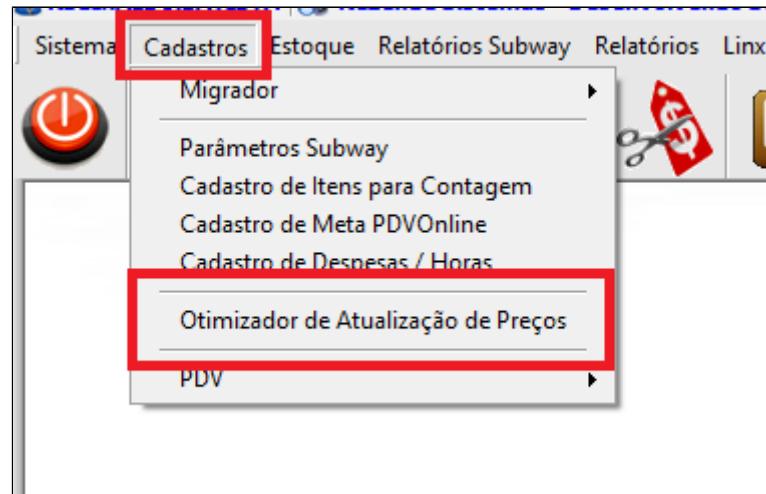
Usuário:

Senha:

☒ Entrar

 Alterar Senha

Com Inteligência Subway aberto, acesse o cardápio diretamente pelo "**Cadastros < Otimizador de Atualização de Preços**".



Para ajustar o preço dos itens **cookies 6** unidades e **cookies 9** unidades acesse a aba **Chips e Cookies**, preencha os valores, informe a data inicial e clique em **atualizar**.

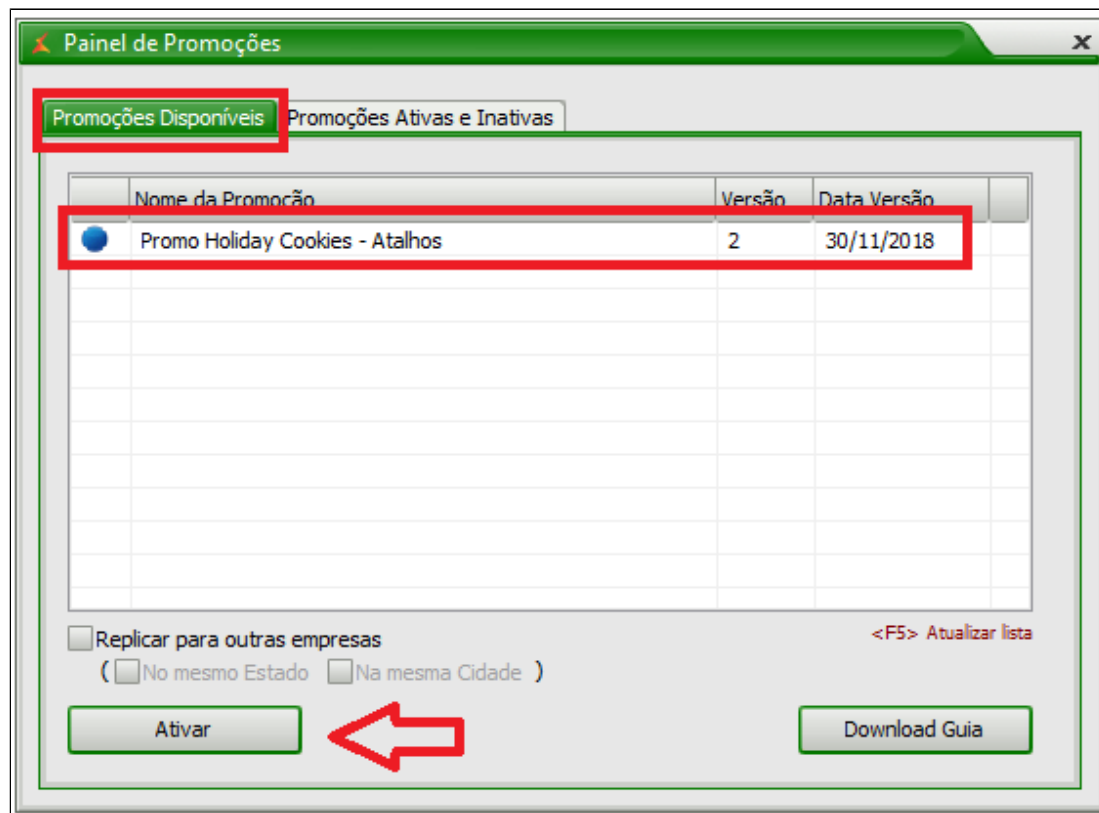
Otimizador de Atualização de Preços Subway

Sanduíches | Bebidas | **Chips e Cookies** | Combos | Extras | Prato de Festa | Sub Gigantes | Barato do Dia | Tributação

Código	Descrição	Preço Atual A	Preço Novo A
35817	MOLHO EXTRA BATATA - MOSTARDA E MEL 30ML	1,50	0,00
35818	MOLHO EXTRA BATATA - PARMESAO 30ML	1,50	0,00
SubCategoria : BROWNIES			
14587	BROWNIE (01 UN)	4,00	0,00
18852	BROWNIE (02 UN) - MIX	6,00	0,00
18853	BROWNIE (03 UNID) - MIX	8,00	0,00
18854	BROWNIE (06 UNID) - MIX	18,00	0,00
18855	BROWNIE (12 UNID) - MIX	30,00	0,00
18883	BROWNIE (36 UNID) - MIX	85,00	0,00
SubCategoria : COOKIES			
18848	BANDEJA COOKIE 20UN - MIX	0,00	0,00
18849	BANDEJA COOKIE 24UN - MIX	0,00	0,00
18850	BANDEJA COOKIE 36UN - MIX	85,00	0,00
35915	CHEESE COOKIE GOIABA	5,90	0,00
35916	CHEESE COOKIE MORANGO	5,90	0,00
11239	COOKIE (01 UN)	4,00	0,00
18851	COOKIE (02 UNID) - MIX	6,00	0,00
18846	COOKIE (03 UNID) - MIX	8,00	0,00
36031	COOKIE (06 UNID) - MIX	18,00	0,00
36032	COOKIE (09 UNID) - MIX	31,00	0,00
18847	COOKIE (12 UNID) - MIX	30,00	0,00
20832	COOKIE GRATIS - MIX	0,00	0,00
SubCategoria : MACA			
16610	MACA UN	4,00	0,00

☐ Replicar para outras empresas ( ☐ No mesmo Estado ☐ Na mesma Cidade )
 Data de Início 08/12/2018

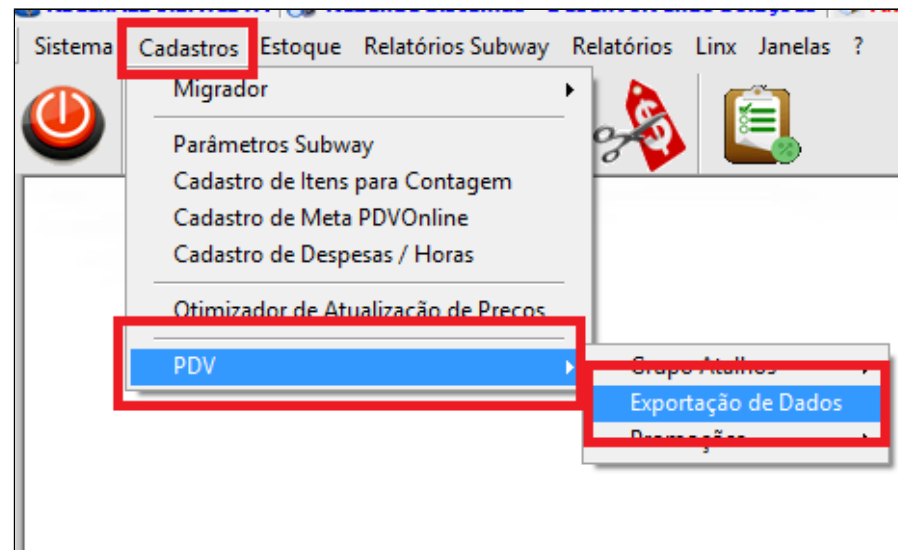
Precificação finalizada, acesse o Painel de Promoções e ative a promoção "**Promo Holiday Cookies - Atalhos**".



Promoção ativada, agora será necessário exportar as novas informações para o TacRetail3.



Para isso, acesse no menu superior o atalho ou pelo menus superior, "**Cadastros > PDV > Exportação de Dados**".



Selecione o PDV, e marque as opções "Item", "Atalhos" e "Alíquota Imposto NCM", Para finalizar clique em "Exportar Dados".

Check

Seleção de PDVs:

☒ PDV

☐ Marcar Todos ☐ Inverter Seleção

☒ Item

☐ Cliente

☐ Vendedor

☐ Vendedor/Empresa

☐ Vendedor/Outra Empresa

☐ Forma de Pagto

☒ Atalhos

☐ Natureza de Operação

☐ Promoções DOTZ

☐ Parâmetros

☒ Aliquota Imposto NCM

☐ Classe Fiscal

☐ Estados


☐ Cadastro POS

☐ Exportar p/ Terminal de Consulta ☐ Substituir os dados

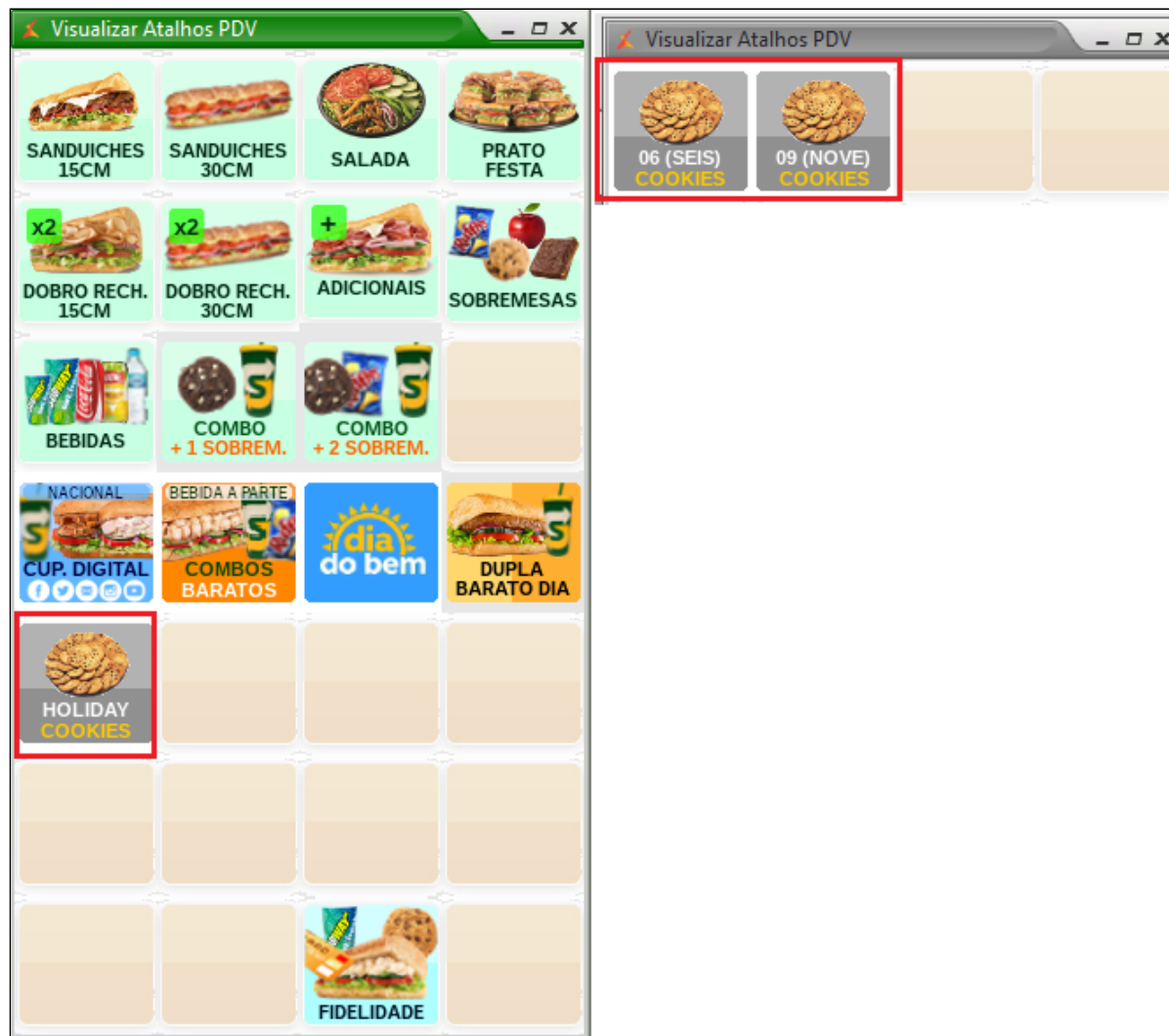
Status:

Aguardando exportação...

0%

 Exportar Dados

Atalhos que serão criados no PDV.



Está com alguma dúvida?

Consulte todos nossos guias na busca de nossa página principal [clcando aqui.](#)