

# Fechamento por Empresa



Assista o vídeo DicaLinx para saber mais sobre Fechamento por Empresa

Fechamento por empresa

Para efetuar o fechamento de uma empresa, acesse a tela de **Fechamento de Empresa** disponível no menu **Operacional > Fechamentos > Fechamento por Empresa**.

Será apresentada a tela, conforme a imagem a seguir:

**Fechamento de Empresa**

Filtro de conferência: ☒ Somente conferidas ☐ Todas

Outros filtros: ☐ Mostrar todos fechamentos anteriores em aberto ☐ Exibir fechamentos já efetuados no período

Empresas com fechamento entre:  
Data inicial: 12/12/2018 Data final: 12/12/2018

Abrir

Empres ID	Nome/Razão	Fechamento	Vencimento	Valor da Fatura	Faturada	Fatura ID	Cidade	Observação
-----------	------------	------------	------------	-----------------	----------	-----------	--------	------------

0%


Executar fechamentos e faturar empresas Imprimir Previsão

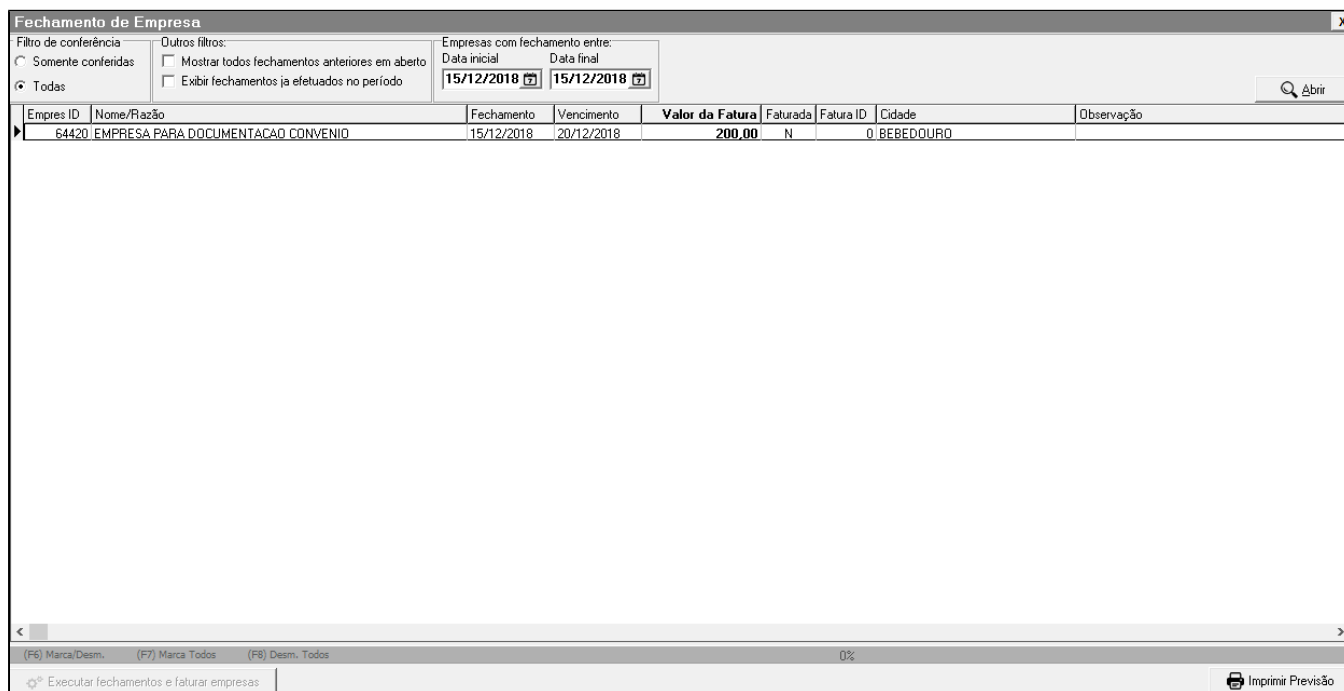
Figura 01 - Fechamento por Empresa

## Filtros

- **Filtro de conferência** - Poderá visualizar todas as autorizações do fechamento ou somente as que foram conferidas.
- **Mostrar todos os fechamentos anteriores em aberto** - Apresentará todas as empresas que possuem fechamento em aberto.
- **Exibir fechamentos já efetuados no período** - Apresentará os fechamentos que já foram efetuados no período selecionado.
- **Período** - Selecione o período desejado.

## Executar fechamento

Após selecionar os filtros desejados,  clique em  para apresentar as empresas, conforme imagem abaixo:





The screenshot shows a software window titled "Fechamento de Empresa". It contains a filter section at the top with radio buttons for "Somente conferidas" and "Todas", and checkboxes for "Mostrar todos fechamentos anteriores em aberto" and "Exibir fechamentos já efetuados no período". There are also date pickers for "Data inicial" (15/12/2018) and "Data final" (15/12/2018), and an "Abrir" button. Below the filters is a table with the following data:

Empres ID	Nome/Razão	Fechamento	Vencimento	Valor da Fatura	Faturada	Fatura ID	Cidade	Observação
64420	EMPRESA PARA DOCUMENTAÇÃO CONVENIO	15/12/2018	20/12/2018	200,00	N	0	BEBEDOURO	

At the bottom of the window, there is a status bar with keyboard shortcuts: (F6) Marca/Desm., (F7) Marca Todos, (F8) Desm. Todos, and a progress indicator showing 0%. There are also buttons for "Executar fechamentos e faturar empresas" and "Imprimir Previsão".

Figura 02 - Selecionar Empresa

Para selecionar a empresa, utilize os atalhos **F6 - Marca um**, **F7 - Marca todos** e **F8 - Desmarcar todos** conforme a necessidade ou apenas dê dois  cliques sobre a empresa desejada.

Após marcar a empresa desejada  clique em  Executar fechamentos e faturar empresas, onde será apresentada a mensagem de confirmação a seguir:

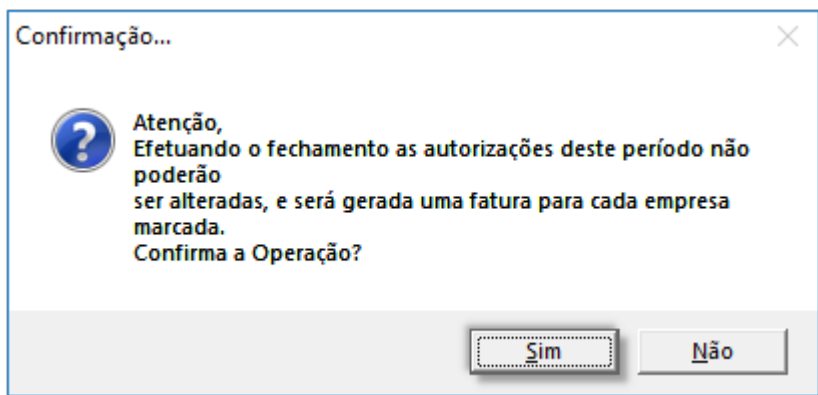
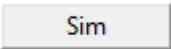
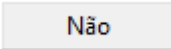




Figura 03 - Mensagem de Confirmação

Ao escolher a opção:


-  - o fechamento será efetivado e será apresentada mensagem de sucesso.
-  - o fechamento será abortado.

Após confirmar o fechamento, será gerada a fatura para a empresa.

 Saiba mais

Dúvidas sobre a manutenção de faturas?  [Clique aqui](#)

## IMPRIMIR PREVISÃO

Caso queira visualizar as autorizações que estão contidas neste fechamento é possível emitir um relatório, por meio da opção  Imprimir Previsão.

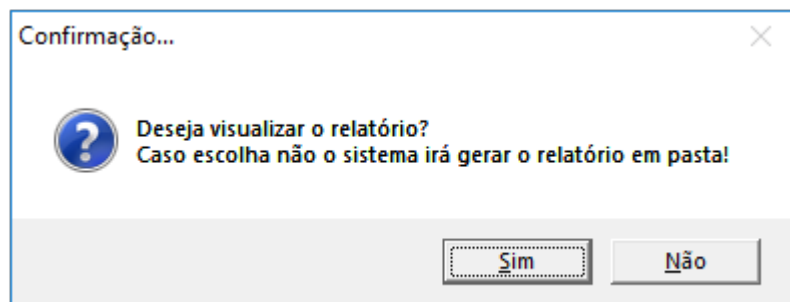

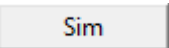

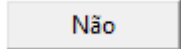


Figura 04 - Imprimir Previsão

Conforme na figura acima, ao  clicar em , a previsão será apresentada na tela para visualização.

Ao  clicar em , a previsão será salva em uma pasta, que será aberta automaticamente logo após.

Na figura abaixo é possível visualizar um exemplo de previsão impressa.

**ADMINISTRADORA BIG**  
**Previsão de Fechamento**

Pág.:1

**Relatório de Fechamento de Empresas**

**Fechamento:** 15/12/2018

**Empresa Conveniada:** 64420 - EMPRESA PARA DOCUMENTACAO CONVENIO

**Filtro por:** Todas as vendas

**Cnpj:** 64978254000161

**Relação de Vendas por Estabelecimentos**

Estabelecimento	Nome Fantasia	Cupons	Valor
ESTABELECIMENTO PARA DOCUMENTACAO	ESTABELECIMENTO PARA DOCUMENTACAO	2	200,00
Quantidade de Registros: 1			200,00

**Relação Sintética de Vendas por Conveniados**

Chapa	Titular	Cupons	Limite	Com Rec.	Sem Rec.	Valor
1212	CONVENIADO PARA DOCUMENTACAO CONVENIO	2	1.500,00	0,00	200,00	200,00
Quantidade de Registros: 1				0,00	200,00	200,00

**Relação Analítica de Vendas por Conveniados**

<b>Funcionário:</b> CONVENIADO PARA DOCUMENTACAO CONVENIO		<b>Chapa:</b> 1212		<b>Limite:</b> 1.500,00		
<b>Data</b>	<b>Estabelecimento</b>	<b>Autor. Nº</b>	<b>Parcela</b>	<b>Valor</b>	<b>Receita</b>	<b>Nota</b>
12/12/2018	ESTABELECIMENTO PARA DOCUMENTACAO	22325820	01/01	50,00	NAO	
12/12/2018	ESTABELECIMENTO PARA DOCUMENTACAO	22325992	01/01	150,00	NAO	
Quantidade de registros:2			Total R\$	200,00		

Figura 05 - Previsão