

Fechamento por Conveniado / Autorização

Para efetuar o fechamento de um conveniado ou autorização, acesse a tela de **Fechamento por Conveniado / Autorização** disponível no menu **Operacional > Fechamentos > Fechamento por Conveniado / Autorização**.

Será apresentada a tela, conforme a imagem a seguir:

Fechamento por Conveniados / Autorizações

Filtro de conferência
☐ Somente conferidas
☒ Todas
☐ Mostrar Todos Fechamentos Anteriores em Aberto

Data do Fechamento
Conveniados com fechamento
De 12/12/2018 A 12/12/2018

Selecionar a empresa
Empres ID Nome
Todas Empresas
Abrir

Conveniados com fechamento na data selecionada | Seleção de Autorizações

Empres ID	Conv ID	Conveniado	Data Fechamento	Data Vencimento	Valor da Fatura	Faturada	Observação
-----------	---------	------------	-----------------	-----------------	-----------------	----------	------------

Faturadas Listar Autorizações >>

Figura 01 - Fechamento por Conveniado

FILTROS

- **Filtro de conferência** - Poderá visualizar todas as autorizações do fechamento ou somente as que foram conferidas.
- **Período** - Selecione o período desejado.
- **Mostrar todos os fechamentos anteriores em aberto** - Apresentará todas os conveniados que possuem fechamento em aberto.
- **Empresa** - É necessário selecionar uma empresa, para que apresente somente os conveniados da empresa selecionada.

EXECUTAR FECHAMENTO

Após selecionar os filtros desejados,  clique em  para apresentar os conveniados, conforme imagem abaixo:

Fechamento por Conveniados / Autorizações

Filtro de conferência
☐ Somente conferidas
☒ Todas

Data do Fechamento
Conveniados com fechamento
De À
☐ Mostrar Todos Fechamentos Anteriores em Aberto

Selecionar a empresa
Empres ID Nome


Conveniados com fechamento na data selecionada | Seleção de Autorizações

Empres ID	Conv ID	Conveniado	Data Fechamento	Data Vencimento	Valor da Fatura	Faturada	Observação
64420	410109	CONVENIADO PARA DOCUMENTAÇÃO CONVENIO	15/12/2018	20/12/2018	200,00	N	

☒ Faturadas

Figura 02 - Selecionar Conveniado

Após pesquisar o conveniado, basta  clicar em  para visualizar as autorizações pendentes no período.

Na imagem abaixo, é possível visualizar que todas as autorizações já estarão marcadas automaticamente, mas caso seja necessário, é possível fazer uso dos botões ou atalhos **F11 - Marca/Desmarca um**, **F8 - Marca todos** e **F9 - Desmarcar todos** ou apenas dê dois  cliques sobre a autorização que deseja desmarcar.

Fechamento por Conveniados / Autorizações

Filtro de conferência

☐ Somente conferidas
☒ Todas

Data do Fechamento

Conveniados com fechamento
De 01/12/2018 A 15/12/2018

☐ Mostrar Todos Fechamentos Anteriores em Aberto

Selecionar a empresa

Empres ID Nome
64420 EMPRESA PARA DOCUMENTAÇÃO

Abriu

Conveniados com fechamento na data selecionada

Seleção de Autorizações

Data	Autorização	Valor	Estabelecimento	Marcado
12/12/2018	223259	50,00	ESTABELECIMENTO PARA DOCUMENTAÇÃO	S
12/12/2018	223259	150,00	ESTABELECIMENTO PARA DOCUMENTAÇÃO	S

Marca/Desm. (F11)

Marca Todos (F8)

Desm. Todos (F9)


Imp. Previsão

Total

200,00

Executar o Fechamento e Faturar o Conveniado

Figura 03 - Autorizações Selecionadas

Após marcar as autorizações desejadas  clique em **Executar o Fechamento e Faturar o Conveniado**, onde será apresentada a mensagem de confirmação a seguir:

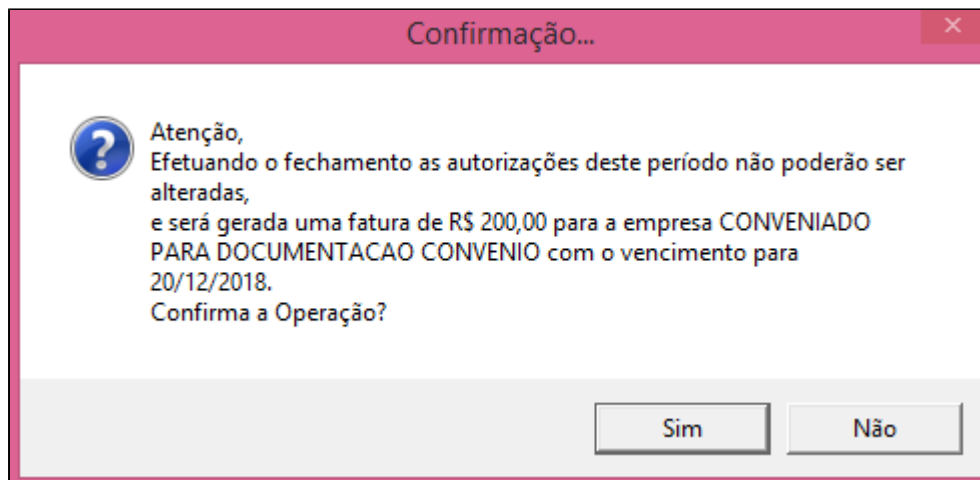
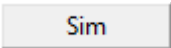
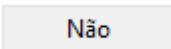


Figura 04 - Mensagem de Confirmação

Ao escolher as opções:

-  - O fechamento será efetivado e será apresentada mensagem de sucesso.
-  - O fechamento será abortado.

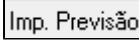
Após confirmar o fechamento, será gerada a fatura para o conveniado.



Saiba mais

Dúvidas sobre a manutenção de faturas? [Clique aqui](#)

IMPRIMIR PREVISÃO

Caso queira visualizar mais detalhes sobre as autorizações que estão contidas neste fechamento é possível emitir um relatório, por meio da opção .

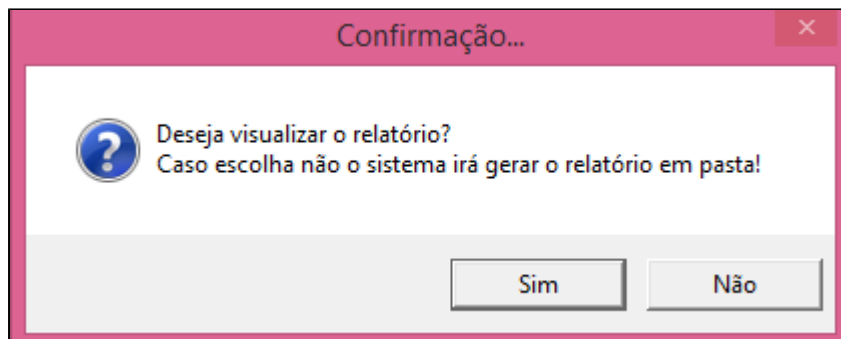

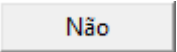


Figura 05 - Imprimir Previsão

Conforme figura acima, ao  clicar em , a previsão será apresentada na tela para visualização.

Ao  clicar em , a previsão será salva em uma pasta, que será aberta automaticamente logo após.

Na figura abaixo é possível visualizar um exemplo de previsão impressa.

ADMINISTRADORA BIG
Previsão de Fechamento

Pág.:1

Relatório de Fechamento de Empresas

Fechamento: 15/12/2018

Razão Social: CONVENIADO PARA DOCUMENTACAO CONVENIO

Filtro por: Todas as Vendas

Cpf: 264.985.710-20

Relação de Vendas por Estabelecimentos

Estabelecimento	Nome Fantasia	Cupons	Valor
ESTABELECIMENTO PARA DOCUMENTACAO	ESTABELECIMENTO PARA DOCUMENTACAO	2	200,00
Quantidade de Registros: 1			200,00

Relação Sintética de Vendas por Conveniados

Chapa	Titular	Cupons	Limite	Com Rec.	Sem Rec.	Valor
1212	CONVENIADO PARA DOCUMENTACAO CONVENIO	2	1.500,00	0,00	200,00	200,00
Quantidade de Registros: 1				0,00	200,00	200,00

Relação Analítica de Vendas por Conveniados

Funcionário: CONVENIADO PARA DOCUMENTACAO CONVENIO		Chapa: 1212		Limite: 1.500,00		
Data	Estabelecimento	Autor. Nº	Parcela	Valor	Receita	Nota
12/12/2018	ESTABELECIMENTO PARA DOCUMENTACAO	22325820	01/01	50,00	NAO	
12/12/2018	ESTABELECIMENTO PARA DOCUMENTACAO	22325992	01/01	150,00	NAO	
Quantidade de registros:2			Total R\$	200,00		

Figura 06 - Previsão